

Índice

Dados da Empresa

Composição do Capital	1
-----------------------	---

DFs Individuais

Balanço Patrimonial Ativo	2
---------------------------	---

Balanço Patrimonial Passivo	3
-----------------------------	---

Demonstração do Resultado	4
---------------------------	---

Demonstração do Resultado Abrangente	5
--------------------------------------	---

Demonstração do Fluxo de Caixa (Método Indireto)	6
--------------------------------------------------	---

Demonstração das Mutações do Patrimônio Líquido

DMPL - 01/04/2021 à 31/12/2021	8
--------------------------------	---

DMPL - 01/04/2020 à 31/12/2020	9
--------------------------------	---

Demonstração de Valor Adicionado	10
----------------------------------	----

DFs Consolidadas

Balanço Patrimonial Ativo	11
---------------------------	----

Balanço Patrimonial Passivo	12
-----------------------------	----

Demonstração do Resultado	13
---------------------------	----

Demonstração do Resultado Abrangente	15
--------------------------------------	----

Demonstração do Fluxo de Caixa (Método Indireto)	16
--------------------------------------------------	----

Demonstração das Mutações do Patrimônio Líquido

DMPL - 01/04/2021 à 31/12/2021	18
--------------------------------	----

DMPL - 01/04/2020 à 31/12/2020	19
--------------------------------	----

Demonstração de Valor Adicionado	20
----------------------------------	----

Comentário do Desempenho	21
--------------------------	----

Notas Explicativas	51
--------------------	----

Pareceres e Declarações

Relatório da Revisão Especial - Sem Ressalva	120
----------------------------------------------	-----

Relatório Resumido do Comitê de Auditoria (estatutário, previsto em regulamentação específica da CVM)	121
-------------------------------------------------------------------------------------------------------	-----

Declaração dos Diretores sobre as Demonstrações Financeiras	122
-------------------------------------------------------------	-----

Declaração dos Diretores sobre o Relatório do Auditor Independente	123
--------------------------------------------------------------------	-----

Dados da Empresa / Composição do Capital

Número de Ações (Unidades)	Trimestre Atual 31/12/2021
Do Capital Integralizado	
Ordinárias	294.697.091
Preferenciais	0
Total	294.697.091
Em Tesouraria	
Ordinárias	0
Preferenciais	0
Total	0

DFs Individuais / Balanço Patrimonial Ativo**(Reais Mil)**

Código da Conta	Descrição da Conta	Trimestre Atual 31/12/2021	Exercício Anterior 31/03/2021
1	Ativo Total	3.852.541	3.541.978
1.01	Ativo Circulante	1.776.624	1.764.821
1.01.01	Caixa e Equivalentes de Caixa	842.123	1.178.300
1.01.02	Aplicações Financeiras	76	22.969
1.01.02.01	Aplicações Financeiras Avaliadas a Valor Justo através do Resultado	76	22.969
1.01.02.01.03	Caixa restrito	76	22.969
1.01.03	Contas a Receber	43.689	36.523
1.01.03.01	Clientes	43.689	36.523
1.01.03.01.01	Contas a receber e outros recebíveis	43.689	36.523
1.01.04	Estoques	318.365	76.621
1.01.05	Ativos Biológicos	517.370	369.899
1.01.06	Tributos a Recuperar	43.225	42.756
1.01.06.01	Tributos Correntes a Recuperar	43.225	42.756
1.01.06.01.01	Impostos e contribuições a recuperar	35.794	36.494
1.01.06.01.02	Imposto de renda e contribuição social a recuperar	7.431	6.262
1.01.08	Outros Ativos Circulantes	11.776	37.753
1.01.08.03	Outros	11.776	37.753
1.01.08.03.01	Adiantamentos a fornecedores	2.676	14.133
1.01.08.03.02	Instrumentos financeiros derivativos	4.807	6.991
1.01.08.03.03	Dividendos a receber	0	14.066
1.01.08.03.04	Outros	4.293	2.563
1.02	Ativo Não Circulante	2.075.917	1.777.157
1.02.01	Ativo Realizável a Longo Prazo	155.993	120.076
1.02.01.03	Aplicações Financeiras Avaliadas ao Custo Amortizado	319	1.685
1.02.01.03.01	Caixa restrito	319	1.685
1.02.01.04	Contas a Receber	667	0
1.02.01.04.02	Contas a Receber e outros recebíveis	667	0
1.02.01.10	Outros Ativos Não Circulantes	155.007	118.391
1.02.01.10.03	Impostos e contribuições a recuperar	8.650	6.512
1.02.01.10.05	Depósitos judiciais	99.057	87.166
1.02.01.10.06	Instrumentos financeiros derivativos	47.300	24.713
1.02.02	Investimentos	192.326	175.538
1.02.02.01	Participações Societárias	192.326	175.538
1.02.02.01.01	Participações em Coligadas	110.668	101.554
1.02.02.01.02	Participações em Controladas	80.920	73.980
1.02.02.01.04	Outros Investimentos	738	4
1.02.03	Imobilizado	1.719.862	1.472.422
1.02.03.01	Imobilizado em Operação	958.289	883.077
1.02.03.02	Direito de Uso em Arrendamento	761.573	589.345
1.02.04	Intangível	7.736	9.121
1.02.04.01	Intangíveis	7.736	9.121
1.02.04.01.02	Intangível	7.736	9.121

DFs Individuais / Balanço Patrimonial Passivo**(Reais Mil)**

Código da Conta	Descrição da Conta	Trimestre Atual 31/12/2021	Exercício Anterior 31/03/2021
2	Passivo Total	3.852.541	3.541.978
2.01	Passivo Circulante	727.332	708.346
2.01.01	Obrigações Sociais e Trabalhistas	20.875	20.858
2.01.01.02	Obrigações Trabalhistas	20.875	20.858
2.01.02	Fornecedores	123.803	42.992
2.01.02.01	Fornecedores Nacionais	123.803	42.992
2.01.03	Obrigações Fiscais	17.958	12.430
2.01.03.01	Obrigações Fiscais Federais	17.958	12.430
2.01.03.01.02	Obrigações fiscais	17.958	12.430
2.01.04	Empréstimos e Financiamentos	370.029	504.970
2.01.04.01	Empréstimos e Financiamentos	283.178	425.125
2.01.04.01.01	Em Moeda Nacional	206.519	395.815
2.01.04.01.02	Em Moeda Estrangeira	76.659	29.310
2.01.04.03	Financiamento por Arrendamento	86.851	79.845
2.01.05	Outras Obrigações	194.667	127.096
2.01.05.02	Outros	194.667	127.096
2.01.05.02.02	Dividendo Mínimo Obrigatório a Pagar	0	10.800
2.01.05.02.04	Instrumentos financeiros derivativos	175.170	105.094
2.01.05.02.05	Adiantamentos de clientes	19.497	11.202
2.02	Passivo Não Circulante	1.797.035	1.697.649
2.02.01	Empréstimos e Financiamentos	1.460.739	1.504.831
2.02.01.01	Empréstimos e Financiamentos	800.528	993.045
2.02.01.01.01	Em Moeda Nacional	639.914	755.976
2.02.01.01.02	Em Moeda Estrangeira	160.614	237.069
2.02.01.03	Financiamento por Arrendamento	660.211	511.786
2.02.02	Outras Obrigações	187.790	73.450
2.02.02.02	Outros	187.790	73.450
2.02.02.02.03	Fornecedores e outras contas a pagar	415	427
2.02.02.02.04	Obrigações fiscais	4.415	10.523
2.02.02.02.05	Instrumentos financeiros derivativos	182.960	62.500
2.02.03	Tributos Diferidos	126.947	95.749
2.02.03.01	Imposto de Renda e Contribuição Social Diferidos	126.947	95.749
2.02.04	Provisões	21.559	23.619
2.02.04.01	Provisões Fiscais Previdenciárias Trabalhistas e Cíveis	21.559	23.619
2.02.04.01.05	Provisões para contingências	21.559	23.619
2.03	Patrimônio Líquido	1.328.174	1.135.983
2.03.01	Capital Social Realizado	982.096	989.045
2.03.04	Reservas de Lucros	214.463	131.237
2.03.04.01	Reserva Legal	8.618	8.618
2.03.04.05	Reserva de Retenção de Lucros	35.399	35.399
2.03.04.07	Reserva de Incentivos Fiscais	170.446	57.147
2.03.04.08	Dividendo Adicional Proposto	0	30.073
2.03.05	Lucros/Prejuízos Acumulados	117.028	0
2.03.06	Ajustes de Avaliação Patrimonial	14.587	15.701

DFs Individuais / Demonstração do Resultado**(Reais Mil)**

Código da Conta	Descrição da Conta	Trimestre Atual 01/10/2021 à 31/12/2021	Acumulado do Atual Exercício 01/04/2021 à 31/12/2021	Igual Trimestre do Exercício Anterior 01/10/2020 à 31/12/2020	Acumulado do Exercício Anterior 01/04/2020 à 31/12/2020
3.01	Receita de Venda de Bens e/ou Serviços	360.814	1.073.964	267.647	768.065
3.01.01	Receita operacional líquida	360.814	1.073.964	267.647	768.065
3.02	Custo dos Bens e/ou Serviços Vendidos	-135.733	-411.708	-124.579	-385.305
3.02.01	Custos das vendas e serviços	-176.169	-552.472	-159.259	-484.942
3.02.02	Variação do valor justo de ativos biológicos	40.436	140.764	34.680	99.637
3.03	Resultado Bruto	225.081	662.256	143.068	382.760
3.04	Despesas/Receitas Operacionais	19.824	26.675	-33.749	-62.785
3.04.01	Despesas com Vendas	-23.923	-69.710	-27.538	-81.948
3.04.02	Despesas Gerais e Administrativas	-24.831	-71.107	-18.799	-51.146
3.04.03	Perdas pela Não Recuperabilidade de Ativos	916	7.391	-4.864	-4.991
3.04.04	Outras Receitas Operacionais	59.473	130.761	13.534	58.035
3.04.05	Outras Despesas Operacionais	-6.040	-8.392	-4.121	-7.654
3.04.06	Resultado de Equivalência Patrimonial	14.229	37.732	8.039	24.919
3.05	Resultado Antes do Resultado Financeiro e dos Tributos	244.905	688.931	109.319	319.975
3.06	Resultado Financeiro	-47.748	-382.809	-26.998	-182.716
3.06.01	Receitas Financeiras	133.135	344.911	111.284	258.651
3.06.02	Despesas Financeiras	-180.883	-727.720	-138.282	-441.367
3.07	Resultado Antes dos Tributos sobre o Lucro	197.157	306.122	82.321	137.259
3.08	Imposto de Renda e Contribuição Social sobre o Lucro	-27.682	-31.198	-31.735	-37.988
3.08.02	Diferido	-27.682	-31.198	-31.735	-37.988
3.09	Resultado Líquido das Operações Continuadas	169.475	274.924	50.586	99.271
3.11	Lucro/Prejuízo do Período	169.475	274.924	50.586	99.271

DFs Individuais / Demonstração do Resultado Abrangente**(Reais Mil)**

Código da Conta	Descrição da Conta	Trimestre Atual 01/10/2021 à 31/12/2021	Acumulado do Atual Exercício 01/04/2021 à 31/12/2021	Igual Trimestre do Exercício Anterior 01/10/2020 à 31/12/2020	Acumulado do Exercício Anterior 01/04/2020 à 31/12/2020
4.01	Lucro Líquido do Período	169.475	274.924	50.586	99.271
4.03	Resultado Abrangente do Período	169.475	274.924	50.586	99.271

DFs Individuais / Demonstração do Fluxo de Caixa (Método Indireto)**(Reais Mil)**

Código da Conta	Descrição da Conta	Acumulado do Atual Exercício 01/04/2021 à 31/12/2021	Acumulado do Exercício Anterior 01/04/2020 à 31/12/2020
6.01	Caixa Líquido Atividades Operacionais	407.164	258.642
6.01.01	Caixa Gerado nas Operações	835.093	482.901
6.01.01.01	Resultado do período	274.924	99.271
6.01.01.02	Depreciação e amortização	194.696	179.895
6.01.01.03	Amortização de tratos culturais	114.554	107.484
6.01.01.04	Resulado de alienação de ativo imobilizado	968	2.427
6.01.01.05	Resultado de equivalência patrimonial	-37.732	-24.919
6.01.01.06	Provisão para contingências	-2.060	-201
6.01.01.07	Amortização de custos de transação de empréstimos	4.098	6.905
6.01.01.08	Provisão para perdas de créditos esperada	-7.391	4.991
6.01.01.09	Provisão com instrumentos financeiros derivativos	322.654	105.444
6.01.01.10	Variação do valor justo de ativo biológico	-140.764	-99.637
6.01.01.11	Avaliação de outros ativos a valor justo	-301	0
6.01.01.12	Remensuração de contratos de arrendamento e direito de uso	-14.982	-7.511
6.01.01.13	Provisão para estoque de lenta movimentação	-212	449
6.01.01.14	Variação cambial de empréstimos	-5.377	-2.843
6.01.01.15	Ajuste a valor presente	8.553	-2.213
6.01.01.17	Impostos e contribuições diferidos	31.198	37.988
6.01.01.18	Atualização financeira de depósitos judiciais	-2.609	0
6.01.01.19	Juros provisionados sobre contratos de arrendamentos	20.448	16.229
6.01.01.20	Juros provisionados de empréstimos e financiamentos	74.428	59.142
6.01.02	Variações nos Ativos e Passivos	-230.029	-155.057
6.01.02.01	Contas a receber e outros recebíveis	-443	-4.438
6.01.02.02	Estoques	-76.839	-44.860
6.01.02.03	Ativos biológicos	-167.971	-140.375
6.01.02.04	Adiantamento a fornecedores	11.457	10.202
6.01.02.05	Impostos e contrinbuições a recuperar	-1.438	11.622
6.01.02.06	Imposto de renda e contribuição social a recuperar	-1.169	-1.746
6.01.02.07	Outros ativos	-1.729	1.481
6.01.02.08	Depósitos judiciais	-9.282	-5.256
6.01.02.09	Fornecedores e outras contas a pagar	18.206	22.228
6.01.02.10	Provisões e encargos trabalhistas	17	-599
6.01.02.11	Obrigações fiscais	-9.133	9.153
6.01.02.12	Adiantamentos de clientes	8.295	16.413
6.01.02.14	Parcerias agrícolas a pagar	0	-28.882
6.01.03	Outros	-197.900	-69.202
6.01.03.01	Aplicações em caixa restrito	-186.552	-56.486
6.01.03.02	Resgate de caixa restrito	210.810	85.264
6.01.03.03	Liquidação de instrumentos financeiros derivativos	-152.522	-38.527
6.01.03.04	Juros pagos de empréstimos e financiamentos	-49.188	-43.224
6.01.03.05	Juros pagos de arrendamentos	-20.448	-16.229
6.02	Caixa Líquido Atividades de Investimento	-204.202	-115.703
6.02.01	Aquisição de outros investimentos	-715	-1.234
6.02.02	Aquisição de ativo imobilizado	-162.874	-62.367
6.02.03	Aquisição de ativo intangível	-750	-1.561

DFs Individuais / Demonstração do Fluxo de Caixa (Método Indireto)**(Reais Mil)**

Código da Conta	Descrição da Conta	Acumulado do Atual Exercício 01/04/2021 à 31/12/2021	Acumulado do Exercício Anterior 01/04/2020 à 31/12/2020
6.02.04	Dividendos recebidos	32.771	15.559
6.02.05	Valor recebido em caixa por venda de imobilizado	7.256	3.512
6.02.06	Plantações e aquisições de lavouras de cana-de-açúcar	-79.890	-71.257
6.02.07	Valor recebido por redução de capital em investida	0	1.645
6.03	Caixa Líquido Atividades de Financiamento	-539.139	112.262
6.03.01	Empréstimos e financiamentos tomados	0	409.455
6.03.02	Amortização de empréstimos e financiamentos	-358.425	-203.454
6.03.04	Custo de emissão de ações	-6.949	0
6.03.05	Amortização de parcerias agrícolas	-62.003	-29.209
6.03.06	Amortização de arrendamentos	-25.178	-15.965
6.03.07	Pagamento de dividendos	-40.873	-48.565
6.03.08	Pagamento de juros sobre o capital próprio	-45.711	0
6.05	Aumento (Redução) de Caixa e Equivalentes	-336.177	255.201
6.05.01	Saldo Inicial de Caixa e Equivalentes	1.178.300	382.843
6.05.02	Saldo Final de Caixa e Equivalentes	842.123	638.044

DFs Individuais / Demonstração das Mutações do Patrimônio Líquido / DMPL - 01/04/2021 à 31/12/2021**(Reais Mil)**

Código da Conta	Descrição da Conta	Capital Social Integralizado	Reservas de Capital, Opções Outorgadas e Ações em Tesouraria	Reservas de Lucro	Lucros ou Prejuízos Acumulados	Outros Resultados Abrangentes	Patrimônio Líquido
5.01	Saldos Iniciais	989.045	0	131.237	0	15.701	1.135.983
5.03	Saldos Iniciais Ajustados	989.045	0	131.237	0	15.701	1.135.983
5.04	Transações de Capital com os Sócios	-6.949	0	-30.073	-45.711	0	-82.733
5.04.02	Gastos com Emissão de Ações	-6.949	0	0	0	0	-6.949
5.04.06	Dividendos	0	0	-30.073	0	0	-30.073
5.04.07	Juros sobre Capital Próprio	0	0	0	-45.711	0	-45.711
5.05	Resultado Abrangente Total	0	0	0	274.924	0	274.924
5.05.01	Lucro Líquido do Período	0	0	0	274.924	0	274.924
5.06	Mutações Internas do Patrimônio Líquido	0	0	113.299	-112.185	-1.114	0
5.06.01	Constituição de Reservas	0	0	113.299	-113.299	0	0
5.06.02	Realização da Reserva Reavaliação	0	0	0	1.114	-1.114	0
5.07	Saldos Finais	982.096	0	214.463	117.028	14.587	1.328.174

DFs Individuais / Demonstração das Mutações do Patrimônio Líquido / DMPL - 01/04/2020 à 31/12/2020**(Reais Mil)**

Código da Conta	Descrição da Conta	Capital Social Integralizado	Reservas de Capital, Opções Outorgadas e Ações em Tesouraria	Reservas de Lucro	Lucros ou Prejuízos Acumulados	Outros Resultados Abrangentes	Patrimônio Líquido
5.01	Saldos Iniciais	456.200	0	77.908	0	67.054	601.162
5.03	Saldos Iniciais Ajustados	456.200	0	77.908	0	67.054	601.162
5.04	Transações de Capital com os Sócios	13.006	0	-77.895	-30.070	-49.705	-144.664
5.04.01	Aumentos de Capital	59.400	0	-59.400	0	0	0
5.04.06	Dividendos	0	0	-18.495	-30.070	0	-48.565
5.04.08	Baixa por cisão	-46.394	0	0	0	-49.705	-96.099
5.05	Resultado Abrangente Total	0	0	0	99.271	0	99.271
5.05.01	Lucro Líquido do Período	0	0	0	99.271	0	99.271
5.06	Mutações Internas do Patrimônio Líquido	0	0	0	1.609	-1.609	0
5.06.02	Realização da Reserva Reavaliação	0	0	0	1.609	-1.609	0
5.07	Saldos Finais	469.206	0	13	70.810	15.740	555.769

DFs Individuais / Demonstração de Valor Adicionado**(Reais Mil)**

Código da Conta	Descrição da Conta	Acumulado do Atual Exercício 01/04/2021 à 31/12/2021	Acumulado do Exercício Anterior 01/04/2020 à 31/12/2020
7.01	Receitas	1.402.704	926.482
7.01.01	Vendas de Mercadorias, Produtos e Serviços	1.284.365	889.942
7.01.02	Outras Receitas	110.948	41.531
7.01.02.01	Outras receitas	116.071	50.381
7.01.02.02	Devolução de vendas	-5.123	-8.850
7.01.04	Provisão/Reversão de Créds. Liquidação Duvidosa	7.391	-4.991
7.02	Insumos Adquiridos de Terceiros	-171.099	-168.976
7.02.01	Custos Prods., Merchs. e Servs. Vendidos	-218.951	-177.516
7.02.02	Materiais, Energia, Servs. de Terceiros e Outros	-92.243	-87.870
7.02.03	Perda/Recuperação de Valores Ativos	-950	-3.227
7.02.04	Outros	141.045	99.637
7.02.04.01	Ganho (perda) líquido decorrente mudança de valor justo dos ativos biológicos	140.764	99.637
7.02.04.02	Reconhecimento (baixa) de valor justo de CBIOS	281	0
7.03	Valor Adicionado Bruto	1.231.605	757.506
7.04	Retenções	-309.250	-287.379
7.04.01	Depreciação, Amortização e Exaustão	-309.250	-287.379
7.05	Valor Adicionado Líquido Produzido	922.355	470.127
7.06	Vlr Adicionado Recebido em Transferência	365.554	281.357
7.06.01	Resultado de Equivalência Patrimonial	37.732	24.919
7.06.02	Receitas Financeiras	42.865	12.157
7.06.03	Outros	284.957	244.281
7.06.03.01	Ganho com variações cambiais	43.648	106.549
7.06.03.02	Ganho em operações com derivativos	241.309	137.732
7.07	Valor Adicionado Total a Distribuir	1.287.909	751.484
7.08	Distribuição do Valor Adicionado	1.287.909	751.484
7.08.01	Pessoal	69.273	62.638
7.08.01.01	Remuneração Direta	50.892	48.722
7.08.01.02	Benefícios	14.442	10.028
7.08.01.03	F.G.T.S.	3.939	3.888
7.08.02	Impostos, Taxas e Contribuições	241.634	148.208
7.08.02.01	Federais	70.342	61.382
7.08.02.02	Estaduais	171.288	86.774
7.08.02.03	Municipais	4	52
7.08.03	Remuneração de Capitais de Terceiros	656.367	441.367
7.08.03.03	Outras	656.367	441.367
7.08.03.03.01	Despesas financeiras	43.279	76.216
7.08.03.03.02	Perdas com variações cambiais	43.659	113.257
7.08.03.03.03	Perda em operações com derivativos	563.963	243.176
7.08.03.03.04	Despesas financeiras IFRS 16	5.466	8.718
7.08.04	Remuneração de Capitais Próprios	320.635	99.271
7.08.04.01	Juros sobre o Capital Próprio	45.711	0
7.08.04.02	Dividendos	0	30.070
7.08.04.03	Lucros Retidos / Prejuízo do Período	274.924	69.201

DFs Consolidadas / Balanço Patrimonial Ativo**(Reais Mil)**

Código da Conta	Descrição da Conta	Trimestre Atual 31/12/2021	Exercício Anterior 31/03/2021
1	Ativo Total	3.768.740	3.461.102
1.01	Ativo Circulante	1.790.350	1.770.221
1.01.01	Caixa e Equivalentes de Caixa	855.864	1.194.100
1.01.02	Aplicações Financeiras	76	26.635
1.01.02.01	Aplicações Financeiras Avaliadas a Valor Justo através do Resultado	76	26.635
1.01.02.01.03	Caixa restrito	76	26.635
1.01.03	Contas a Receber	43.674	36.523
1.01.03.01	Clientes	43.674	36.523
1.01.03.01.01	Contas a receber e outros recebíveis	43.674	36.523
1.01.04	Estoques	318.365	76.621
1.01.05	Ativos Biológicos	517.370	369.899
1.01.06	Tributos a Recuperar	43.225	42.756
1.01.06.01	Tributos Correntes a Recuperar	43.225	42.756
1.01.06.01.01	Impostos e contribuições a recuperar	35.794	36.494
1.01.06.01.02	Imposto de renda e contribuição social a recuperar	7.431	6.262
1.01.08	Outros Ativos Circulantes	11.776	23.687
1.01.08.03	Outros	11.776	23.687
1.01.08.03.01	Adiantamento a fornecedores	2.676	14.133
1.01.08.03.02	Instrumentos financeiros derivativos	4.807	6.991
1.01.08.03.04	Outros ativos	4.293	2.563
1.02	Ativo Não Circulante	1.978.390	1.690.881
1.02.01	Ativo Realizável a Longo Prazo	155.993	120.076
1.02.01.03	Aplicações Financeiras Avaliadas ao Custo Amortizado	319	1.685
1.02.01.03.01	Caixa restrito	319	1.685
1.02.01.04	Contas a Receber	667	0
1.02.01.04.02	Contas a Receber e outros recebíveis	667	0
1.02.01.10	Outros Ativos Não Circulantes	155.007	118.391
1.02.01.10.03	Impostos e contribuições a recuperar	8.650	6.512
1.02.01.10.05	Depósitos judiciais	99.057	87.166
1.02.01.10.06	Instrumentos financeiros derivativos	47.300	24.713
1.02.02	Investimentos	111.882	101.928
1.02.02.01	Participações Societárias	111.882	101.928
1.02.02.01.01	Participações em Coligadas	110.668	101.554
1.02.02.01.05	Outros Investimentos	1.214	374
1.02.03	Imobilizado	1.702.779	1.459.756
1.02.03.01	Imobilizado em Operação	1.023.266	952.519
1.02.03.02	Direito de Uso em Arrendamento	679.513	507.237
1.02.04	Intangível	7.736	9.121
1.02.04.01	Intangíveis	7.736	9.121
1.02.04.01.02	Intangível	7.736	9.121

DFs Consolidadas / Balanço Patrimonial Passivo**(Reais Mil)**

Código da Conta	Descrição da Conta	Trimestre Atual 31/12/2021	Exercício Anterior 31/03/2021
2	Passivo Total	3.768.740	3.461.102
2.01	Passivo Circulante	692.633	685.599
2.01.01	Obrigações Sociais e Trabalhistas	20.875	20.858
2.01.01.02	Obrigações Trabalhistas	20.875	20.858
2.01.02	Fornecedores	120.765	42.992
2.01.02.01	Fornecedores Nacionais	120.765	42.992
2.01.03	Obrigações Fiscais	19.121	13.279
2.01.03.01	Obrigações Fiscais Federais	19.121	13.279
2.01.03.01.01	Imposto de Renda e Contribuição Social a Pagar	1.051	765
2.01.03.01.02	Obrigações fiscais	18.070	12.514
2.01.04	Empréstimos e Financiamentos	337.205	481.374
2.01.04.01	Empréstimos e Financiamentos	283.178	427.668
2.01.04.01.01	Em Moeda Nacional	206.519	398.358
2.01.04.01.02	Em Moeda Estrangeira	76.659	29.310
2.01.04.03	Financiamento por Arrendamento	54.027	53.706
2.01.05	Outras Obrigações	194.667	127.096
2.01.05.02	Outros	194.667	127.096
2.01.05.02.02	Dividendo Mínimo Obrigatório a Pagar	0	10.800
2.01.05.02.04	Instrumentos financeiros derivativos	175.170	105.094
2.01.05.02.05	Adiantamento de clientes	19.497	11.202
2.02	Passivo Não Circulante	1.747.933	1.639.520
2.02.01	Empréstimos e Financiamentos	1.411.503	1.446.576
2.02.01.01	Empréstimos e Financiamentos	800.528	993.045
2.02.01.01.01	Em Moeda Nacional	639.914	755.976
2.02.01.01.02	Em Moeda Estrangeira	160.614	237.069
2.02.01.03	Financiamento por Arrendamento	610.975	453.531
2.02.02	Outras Obrigações	187.924	73.576
2.02.02.02	Outros	187.924	73.576
2.02.02.02.03	Fornecedores e outras contas a pagar	549	553
2.02.02.02.04	Obrigações fiscais	4.415	10.523
2.02.02.02.05	Instrumentos financeiros derivativos	182.960	62.500
2.02.03	Tributos Diferidos	126.947	95.749
2.02.03.01	Imposto de Renda e Contribuição Social Diferidos	126.947	95.749
2.02.04	Provisões	21.559	23.619
2.02.04.01	Provisões Fiscais Previdenciárias Trabalhistas e Cíveis	21.559	23.619
2.02.04.01.05	Provisão para contingências	21.559	23.619
2.03	Patrimônio Líquido Consolidado	1.328.174	1.135.983
2.03.01	Capital Social Realizado	982.096	989.045
2.03.04	Reservas de Lucros	214.463	131.237
2.03.04.01	Reserva Legal	8.618	8.618
2.03.04.05	Reserva de Retenção de Lucros	35.399	35.399
2.03.04.07	Reserva de Incentivos Fiscais	170.446	57.147
2.03.04.08	Dividendo Adicional Proposto	0	30.073
2.03.05	Lucros/Prejuízos Acumulados	117.028	0
2.03.06	Ajustes de Avaliação Patrimonial	14.587	15.701

DFs Consolidadas / Demonstração do Resultado**(Reais Mil)**

Código da Conta	Descrição da Conta	Trimestre Atual 01/10/2021 à 31/12/2021	Acumulado do Atual Exercício 01/04/2021 à 31/12/2021	Igual Trimestre do Exercício Anterior 01/10/2020 à 31/12/2020	Acumulado do Exercício Anterior 01/04/2020 à 31/12/2020
3.01	Receita de Venda de Bens e/ou Serviços	360.353	1.072.861	267.341	766.900
3.02	Custo dos Bens e/ou Serviços Vendidos	-128.588	-390.478	-119.264	-370.101
3.02.01	Custo das vendas e serviços	-169.024	-531.242	-153.944	-469.738
3.02.02	Variação do valor justo de ativos biológicos	40.436	140.764	34.680	99.637
3.03	Resultado Bruto	231.765	682.383	148.077	396.799
3.04	Despesas/Receitas Operacionais	13.096	8.742	-38.003	-74.873
3.04.01	Despesas com Vendas	-23.923	-69.710	-27.538	-81.948
3.04.02	Despesas Gerais e Administrativas	-24.848	-71.184	-18.844	-51.247
3.04.03	Perdas pela Não Recuperabilidade de Ativos	916	7.391	-4.864	-4.991
3.04.04	Outras Receitas Operacionais	59.473	130.845	13.529	58.035
3.04.05	Outras Despesas Operacionais	-6.040	-8.391	-4.121	-7.654
3.04.06	Resultado de Equivalência Patrimonial	7.518	19.791	3.835	12.932
3.05	Resultado Antes do Resultado Financeiro e dos Tributos	244.861	691.125	110.074	321.926
3.06	Resultado Financeiro	-46.652	-382.032	-27.279	-182.905
3.06.01	Receitas Financeiras	133.329	345.434	111.349	258.943
3.06.02	Despesas Financeiras	-179.981	-727.466	-138.628	-441.848
3.07	Resultado Antes dos Tributos sobre o Lucro	198.209	309.093	82.795	139.021
3.08	Imposto de Renda e Contribuição Social sobre o Lucro	-28.734	-34.169	-32.499	-40.284
3.08.01	Corrente	-1.052	-2.971	-764	-2.296
3.08.02	Diferido	-27.682	-31.198	-31.735	-37.988
3.09	Resultado Líquido das Operações Continuadas	169.475	274.924	50.296	98.737
3.10	Resultado Líquido de Operações Descontinuadas	0	0	290	534
3.10.01	Lucro/Prejuízo Líquido das Operações Descontinuadas	0	0	290	534
3.11	Lucro/Prejuízo Consolidado do Período	169.475	274.924	50.586	99.271
3.11.01	Atribuído a Sócios da Empresa Controladora	169.475	274.924	50.586	99.271
3.99	Lucro por Ação - (Reais / Ação)				
3.99.01	Lucro Básico por Ação				
3.99.01.01	ON	0,5751	0,9329	0,2218	0,4329

DFs Consolidadas / Demonstração do Resultado**(Reais Mil)**

Código da Conta	Descrição da Conta	Trimestre Atual 01/10/2021 à 31/12/2021	Acumulado do Atual Exercício 01/04/2021 à 31/12/2021	Igual Trimestre do Exercício Anterior 01/10/2020 à 31/12/2020	Acumulado do Exercício Anterior 01/04/2020 à 31/12/2020
3.99.02	Lucro Diluído por Ação				
3.99.02.01	ON	0,5751	0,9329	0,2218	0,4329

DFs Consolidadas / Demonstração do Resultado Abrangente**(Reais Mil)**

Código da Conta	Descrição da Conta	Trimestre Atual 01/10/2021 à 31/12/2021	Acumulado do Atual Exercício 01/04/2021 à 31/12/2021	Igual Trimestre do Exercício Anterior 01/10/2020 à 31/12/2020	Acumulado do Exercício Anterior 01/04/2020 à 31/12/2020
4.01	Lucro Líquido Consolidado do Período	169.475	274.924	50.296	98.737
4.02	Outros Resultados Abrangentes	0	0	290	534
4.03	Resultado Abrangente Consolidado do Período	169.475	274.924	50.586	99.271
4.03.01	Atribuído a Sócios da Empresa Controladora	169.475	274.924	50.586	99.271

DFs Consolidadas / Demonstração do Fluxo de Caixa (Método Indireto)**(Reais Mil)**

Código da Conta	Descrição da Conta	Acumulado do Atual Exercício 01/04/2021 à 31/12/2021	Acumulado do Exercício Anterior 01/04/2020 à 31/12/2020
6.01	Caixa Líquido Atividades Operacionais	407.644	266.916
6.01.01	Caixa Gerado nas Operações	841.665	485.709
6.01.01.01	Resultado do período	274.924	99.271
6.01.01.02	Depreciação e amortização	180.633	164.691
6.01.01.03	Amortização de tratos culturais	114.554	107.484
6.01.01.04	Resulado de alienação de ativo imobilizado	968	2.425
6.01.01.05	Resultado de equivalência patrimonial	-19.791	-12.932
6.01.01.06	Provisão para contingências	-2.060	-201
6.01.01.07	Amortização de custos de transação de empréstimos	4.101	6.958
6.01.01.08	Provisão para perdas de créditos esperada	-7.391	4.991
6.01.01.09	Provisão com instrumentos financeiros derivativos	322.654	105.444
6.01.01.10	Variação do valor justo de ativo biológico	-140.764	-99.637
6.01.01.11	Avaliação de outros ativos a valor justo	-301	0
6.01.01.12	Remensuração de contratos de arrendamento e direito de uso	-12.339	0
6.01.01.13	Provisão para estoque de lenta movimentação	-212	449
6.01.01.14	Variação cambial de empréstimos	-5.377	-2.843
6.01.01.15	Ajuste a valor presente	8.553	-2.213
6.01.01.16	Impostos e contribuições correntes	2.971	2.361
6.01.01.17	Impostos e contribuições diferidos	31.198	37.988
6.01.01.18	Atualização financeira de depósitos judiciais	-2.609	0
6.01.01.19	Juros provisionados sobre contratos de arrendamentos	17.505	11.979
6.01.01.20	Juros provisionados de empréstimos e financiamentos	74.448	59.494
6.01.02	Variações nos Ativos e Passivos	-240.020	-159.029
6.01.02.01	Contas a receber e outros recebíveis	-424	-4.940
6.01.02.02	Estoques	-83.847	-47.208
6.01.02.03	Ativos biológicos	-167.971	-141.121
6.01.02.04	Adiantamento a fornecedores	11.457	10.202
6.01.02.05	Impostos e contribuições a recuperar	-1.438	11.624
6.01.02.06	Imposto de renda e contribuição social a recuperar	-1.169	-1.746
6.01.02.07	Outros ativos	-1.729	1.481
6.01.02.08	Depósitos judiciais	-9.282	-5.256
6.01.02.09	Fornecedores e outras contas a pagar	15.176	22.201
6.01.02.10	Provisões e encargos trabalhistas	17	-823
6.01.02.11	Obrigações fiscais	-9.105	9.025
6.01.02.12	Adiantamentos de clientes	8.295	16.414
6.01.02.14	Parcerias agrícolas a pagar	0	-28.882
6.01.03	Outros	-194.001	-59.764
6.01.03.01	Aplicações em caixa restrito	-190.272	-67.617
6.01.03.02	Resgate de caixa restrito	218.196	104.178
6.01.03.03	Liquidação de instrumentos financeiros derivativos	-152.522	-38.527
6.01.03.04	Juros pagos de empréstimos e financiamentos	-49.213	-43.594
6.01.03.05	Juros pagos de arrendamentos	-17.505	-11.979
6.01.03.06	Imposto de renda e contribuição social pagos	-2.685	-2.225
6.02	Caixa Líquido Atividades de Investimento	-229.378	-129.719
6.02.01	Aquisição de outros investimentos	-821	-1.250

DFs Consolidadas / Demonstração do Fluxo de Caixa (Método Indireto)**(Reais Mil)**

Código da Conta	Descrição da Conta	Acumulado do Atual Exercício 01/04/2021 à 31/12/2021	Acumulado do Exercício Anterior 01/04/2020 à 31/12/2020
6.02.02	Aquisição de ativo imobilizado	-162.874	-62.367
6.02.03	Aquisição de ativo intangível	-750	-1.561
6.02.04	Dividendos recebidos	7.701	1.559
6.02.05	Valor recebido em caixa por venda de imobilizado	7.256	3.512
6.02.06	Plantações e aquisições de lavouras de cana-de-açúcar	-79.890	-71.257
6.02.07	Valor recebido por redução de capital em investida	0	1.645
6.03	Caixa Líquido Atividades de Financiamento	-516.502	121.471
6.03.01	Empréstimos e financiamentos tomados	0	409.755
6.03.02	Amortização de empréstimos e financiamentos	-360.966	-210.510
6.03.04	Custo de emissão de ações	-6.949	0
6.03.05	Amortização de parcerias agrícolas	-62.003	-29.209
6.03.07	Pagamento de dividendos	-40.873	-48.565
6.03.08	Pagamento de juros sobre o capital próprio	-45.711	0
6.05	Aumento (Redução) de Caixa e Equivalentes	-338.236	258.668
6.05.01	Saldo Inicial de Caixa e Equivalentes	1.194.100	389.082
6.05.02	Saldo Final de Caixa e Equivalentes	855.864	647.750

DFs Consolidadas / Demonstração das Mutações do Patrimônio Líquido / DMPL - 01/04/2021 à 31/12/2021**(Reais Mil)**

Código da Conta	Descrição da Conta	Capital Social Integralizado	Reservas de Capital, Opções Outorgadas e Ações em Tesouraria	Reservas de Lucro	Lucros ou Prejuízos Acumulados	Outros Resultados Abrangentes	Patrimônio Líquido	Participação dos Não Controladores	Patrimônio Líquido Consolidado
5.01	Saldos Iniciais	989.045	0	131.237	0	15.701	1.135.983	0	1.135.983
5.03	Saldos Iniciais Ajustados	989.045	0	131.237	0	15.701	1.135.983	0	1.135.983
5.04	Transações de Capital com os Sócios	-6.949	0	-30.073	-45.711	0	-82.733	0	-82.733
5.04.02	Gastos com Emissão de Ações	-6.949	0	0	0	0	-6.949	0	-6.949
5.04.06	Dividendos	0	0	-30.073	0	0	-30.073	0	-30.073
5.04.07	Juros sobre Capital Próprio	0	0	0	-45.711	0	-45.711	0	-45.711
5.05	Resultado Abrangente Total	0	0	0	274.924	0	274.924	0	274.924
5.05.01	Lucro Líquido do Período	0	0	0	274.924	0	274.924	0	274.924
5.06	Mutações Internas do Patrimônio Líquido	0	0	113.299	-112.185	-1.114	0	0	0
5.06.01	Constituição de Reservas	0	0	113.299	-113.299	0	0	0	0
5.06.02	Realização da Reserva Reavaliação	0	0	0	1.114	-1.114	0	0	0
5.07	Saldos Finais	982.096	0	214.463	117.028	14.587	1.328.174	0	1.328.174

DFs Consolidadas / Demonstração das Mutações do Patrimônio Líquido / DMPL - 01/04/2020 à 31/12/2020**(Reais Mil)**

Código da Conta	Descrição da Conta	Capital Social Integralizado	Reservas de Capital, Opções Outorgadas e Ações em Tesouraria	Reservas de Lucro	Lucros ou Prejuízos Acumulados	Outros Resultados Abrangentes	Patrimônio Líquido	Participação dos Não Controladores	Patrimônio Líquido Consolidado
5.01	Saldos Iniciais	456.200	0	77.908	0	67.054	601.162	0	601.162
5.03	Saldos Iniciais Ajustados	456.200	0	77.908	0	67.054	601.162	0	601.162
5.04	Transações de Capital com os Sócios	13.006	0	-77.895	-30.070	-49.705	-144.664	0	-144.664
5.04.01	Aumentos de Capital	59.400	0	-59.400	0	0	0	0	0
5.04.06	Dividendos	0	0	-18.495	-30.070	0	-48.565	0	-48.565
5.04.08	Baixa por cisão	-46.394	0	0	0	-49.705	-96.099	0	-96.099
5.05	Resultado Abrangente Total	0	0	0	99.271	0	99.271	0	99.271
5.05.01	Lucro Líquido do Período	0	0	0	99.271	0	99.271	0	99.271
5.06	Mutações Internas do Patrimônio Líquido	0	0	0	1.609	-1.609	0	0	0
5.06.02	Realização da Reserva Reavaliação	0	0	0	1.609	-1.609	0	0	0
5.07	Saldos Finais	469.206	0	13	70.810	15.740	555.769	0	555.769

DFs Consolidadas / Demonstração de Valor Adicionado**(Reais Mil)**

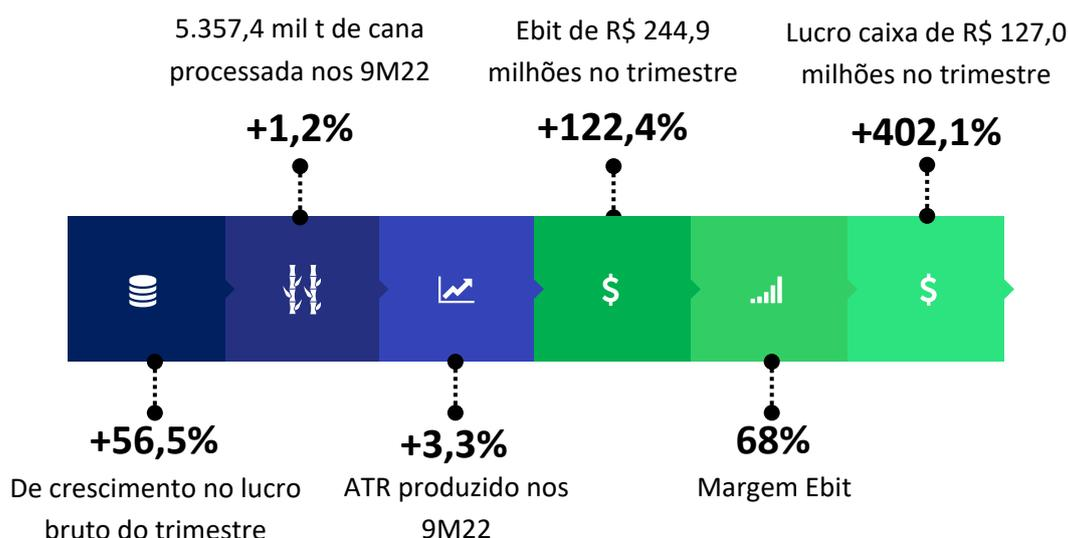
Código da Conta	Descrição da Conta	Acumulado do Atual Exercício 01/04/2021 à 31/12/2021	Acumulado do Exercício Anterior 01/04/2020 à 31/12/2020
7.01	Receitas	1.402.630	926.060
7.01.01	Vendas de Mercadorias, Produtos e Serviços	1.284.206	889.520
7.01.02	Outras Receitas	111.033	41.531
7.01.02.01	Outras receitas	116.156	50.381
7.01.02.02	Devolução de vendas	-5.123	-8.850
7.01.04	Provisão/Reversão de Créds. Liquidação Duvidosa	7.391	-4.991
7.02	Insumos Adquiridos de Terceiros	-163.582	-168.153
7.02.01	Custos Prods., Merchs. e Servs. Vendidos	-211.356	-176.282
7.02.02	Materiais, Energia, Servs. de Terceiros e Outros	-92.321	-88.281
7.02.03	Perda/Recuperação de Valores Ativos	-950	-3.227
7.02.04	Outros	141.045	99.637
7.02.04.01	Ganho (perda) líquido decorrente mudança de valor justo dos ativos biológicos	140.764	99.637
7.02.04.02	Reconhecimento (baixa) de valor justo de CBIOS	281	0
7.03	Valor Adicionado Bruto	1.239.048	757.907
7.04	Retenções	-295.187	-272.175
7.04.01	Depreciação, Amortização e Exaustão	-295.187	-272.175
7.05	Valor Adicionado Líquido Produzido	943.861	485.732
7.06	Vlr Adicionado Recebido em Transferência	348.136	269.662
7.06.01	Resultado de Equivalência Patrimonial	19.791	12.932
7.06.02	Receitas Financeiras	43.388	12.449
7.06.03	Outros	284.957	244.281
7.06.03.01	Ganho com variações cambiais	43.648	106.549
7.06.03.02	Ganho em operações com derivativos	241.309	137.732
7.07	Valor Adicionado Total a Distribuir	1.291.997	755.394
7.08	Distribuição do Valor Adicionado	1.291.997	755.394
7.08.01	Pessoal	69.273	62.638
7.08.01.01	Remuneração Direta	50.892	48.720
7.08.01.02	Benefícios	14.442	10.030
7.08.01.03	F.G.T.S.	3.939	3.888
7.08.02	Impostos, Taxas e Contribuições	245.976	151.637
7.08.02.01	Federais	74.589	64.599
7.08.02.02	Estaduais	171.383	86.984
7.08.02.03	Municipais	4	54
7.08.03	Remuneração de Capitais de Terceiros	656.113	441.848
7.08.03.03	Outras	656.113	441.848
7.08.03.03.01	Despesas financeiras	43.025	76.697
7.08.03.03.02	Perdas com variações cambiais	43.659	113.257
7.08.03.03.03	Perda em operações com derivativos	563.963	243.176
7.08.03.03.04	Despesas financeiras IFRS 16	5.466	8.718
7.08.04	Remuneração de Capitais Próprios	320.635	99.271
7.08.04.01	Juros sobre o Capital Próprio	45.711	0
7.08.04.02	Dividendos	0	30.070
7.08.04.03	Lucros Retidos / Prejuízo do Período	274.924	69.201



Jalles Machado registra lucro líquido de R\$ 169,5 milhões no 3T22, 235% maior que o 3T21

Goianésia, 10 de fevereiro de 2022 – A JALLES MACHADO S.A. (B3: JALL3), maior exportadora mundial de açúcar orgânico e uma das maiores produtoras de açúcar e etanol da região Centro-Oeste, anuncia hoje **seus resultados referentes ao terceiro trimestre da safra 2021/2022 (3T22) e acumulado no ano (9M22)**. As informações contábeis intermediárias individuais e consolidadas, foram elaboradas de acordo com o pronunciamento técnico CPC 21 (R1) - Demonstração Intermediária, e a norma internacional de relatório financeiro IAS 34 – Interim Financial Report emitida pelo International Accounting Standards Board – IASB, assim como pela apresentação dessas informações de forma consistente com as normas expedidas pela Comissão de Valores Mobiliários (CVM), aplicáveis à preparação das Informações Trimestrais - ITR.

Destaques do período



Contato

Rodrigo Penna de Siqueira
CFO e DRI

Frederiko Mamede
Gerente financeiro e de RI

62 3389-9000

ri@jallesmachado.com

Teleconferência

14 de fevereiro de 2022
14h00 (horário de Brasília)
12h00 pm (US EST)

Conexão:

HD Web phone

Webcast

+ 55 11 4090-1621

+55 11 3181-8565

JALL3

Última cotação: R\$ 10,18

Núm. de ações: 2.697.091

Market capital: R\$ 3.000,0 M

Free-float: 32,73%

52w high: R\$ 10,77

52w low: R\$ 7,25

Comentário do Desempenho**Resultados
3T22**

Jalles Machado S.A.
Relatório da Administração
Período findo em 31 de dezembro de 2021 (3T22)

Conselho de Administração:

Oscar Bernardes
Presidente e Conselheiro Independente

Alexandre Mendonça de Barros
Vice-Presidente e Conselheiro Independente

Plínio Nastari
Conselheiro Executivo

Otávio Lage de Siqueira Filho
Membro

Silvia Regina de Siqueira
Membro

Clóvis Ferreira de Moraes
Membro

Gibrail Kanjo Esber Brahin
Membro

Diretoria Executiva:

Otávio Lage de Siqueira Filho
Diretor-Presidente

Rodrigo Penna de Siqueira
Diretor Financeiro

Henrique Penna de Siqueira
Diretor Comercial

Joel Soares Alves da Silva
Diretor de Operações

Auditoria:

KPMG Auditores Independentes

Legenda:

UJM – Unidade Jalles Machado

UOL – Unidade Otávio Lage

1T22 – Trimestre findo em 30 de junho de 2021 (Safrá 2021/22)

2T22 – Trimestre findo em 30 de setembro de 2021 (Safrá 2021/22)

3T22 – Trimestre findo em 31 de dezembro de 2021 (Safrá 2021/22)

4T22 – Trimestre findo em 31 de março de 2022 (Safrá 2021/22)

LTM – Last Twelve Months. Últimos 12 meses

9M22 – Acumulado nos primeiros nove meses de 2022 (Safrá 2021/22)

Relações com Investidores:

Frederiko Mamede
+55 62 3389-9000
ri@jallesmachado.com

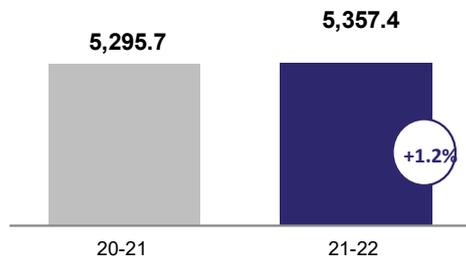
Comentário do Desempenho

Resultados
3T22

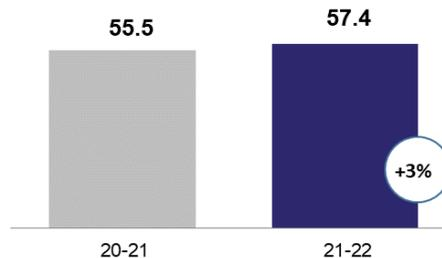


Principais Indicadores Operacionais – 9M 21-22 vs. 9M 20-21

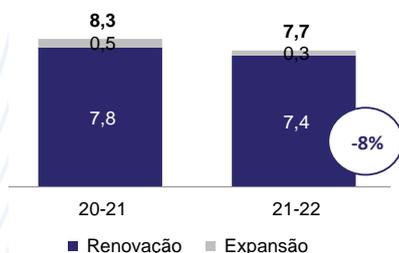
Moagem (mil t)



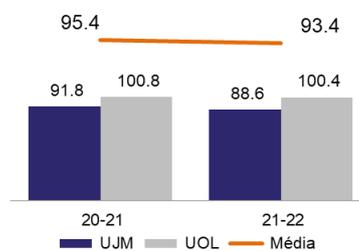
Área colhida (mil ha)



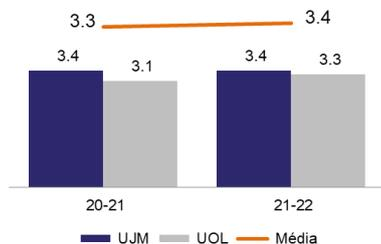
Plantio (mil ha)



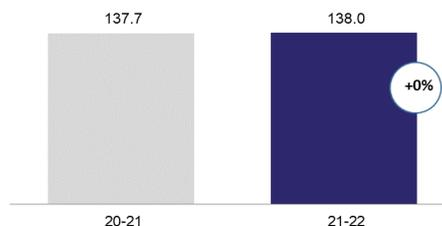
Produtividade (t/ha)



Idade média do canavial (anos)

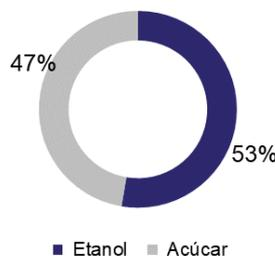


ATR (Kg/t)



Mix de produção (%)

Açúcar: 316 mil t
Etanol: 241 mil m³



Comentário do Desempenho

Resultados
3T22

Principais Indicadores Econômico-Financeiros 3T22

R\$ milhões	RESULTADO CONTÁBIL			RESULTADO CAIXA (GERENCIAL)		
	3T22	3T21	Var. (%)	3T22	3T21	Var. (%)
Receita Bruta	423,3	309,7	36,7%	423,3	309,7	36,7%
Receita Líquida	360,4	267,3	34,8%	360,4	267,3	34,8%
Mercado Interno	300,4	186,6	61,0%	300,4	186,6	61,0%
Mercado Externo	59,9	80,7	-25,8%	59,9	80,7	-25,8%
Varição do Ativo Biológico	40,4	34,7	16,6%	-	-	n/a
CPV	169,0	153,9	9,8%	179,6	162,9	10,3%
Lucro Bruto	231,8	148,1	56,5%	180,7	104,4	73,0%
Margem Bruta	64,3%	55,4%	8,9 p.p.	50,1%	39,1%	11,1 p.p.
SG&A	48,8	46,4	5,2%	48,8	46,4	5,2%
Despesas com Vendas	23,9	27,5	-13,1%	23,9	27,5	-13,1%
Despesas Gerais e Adm.	24,8	18,8	31,9%	24,8	18,8	31,9%
Outras Rec. (Desp.) Oper.	53,4	9,4	467,9%	53,4	9,4	467,9%
Prov. Perda Créditos	0,9	(4,9)	n/a	-	-	n/a
Equivalência Patrimonial	7,5	3,8	96,0%	7,5	3,8	96,0%
Ebit	244,9	110,1	122,5%	192,9	71,3	170,6%
Margem Ebit	68,0%	41,2%	26,8 p.p.	53,5%	26,7%	26,9 p.p.
Resultado Financeiro	(46,7)	(27,3)	71,0%	(63,2)	(44,9)	40,8%
Receitas (Desp.) Financeiras	(20,3)	(23,9)	-15,1%	(26,8)	(22,6)	18,2%
Variação Cambial/Op. de Hedge	(26,4)	(3,4)	675,9%	(36,5)	(22,3)	63,8%
IRPJ e CSLL Correntes	(1,1)	(0,8)	37,7%	-	-	n/a
IRPJ e CSLL Diferidos	(27,7)	(31,7)	-12,8%	-	-	n/a
Oper. Descontinuadas	-	0,3	n/a	-	-	n/a
Resultado Líquido	169,5	50,6	235,0%	129,7	26,4	391,5%
Ebitda Trimestre Ajustado	291,5	164,4	77,3%			
Margem Ebitda LTM Ajustada	80,9%	61,5%	19,4 p.p.			
Capex	184,6	53,4	245,6%			

Comentário do Desempenho

Resultados
3T22

Principais Indicadores Econômico-Financeiros 9M22

R\$ milhões	RESULTADO CONTÁBIL			RESULTADO CAIXA (GERENCIAL)		
	9M22	9M21	Var. (%)	9M22	9M21	Var. (%)
Receita Bruta	1.284,2	889,5	44,4%	1.284,2	889,5	44,4%
Receita Líquida	1.072,9	766,9	39,9%	1.072,9	766,9	39,9%
Mercado Interno	926,8	483,2	91,8%	926,8	483,2	91,8%
Mercado Externo	146,1	283,7	-48,5%	146,1	283,7	-48,5%
Varição do Ativo Biológico	140,8	99,6	41,3%	-	-	n/a
CPV	531,2	469,7	13,1%	561,8	485,2	15,8%
Lucro Bruto	682,4	396,8	72,0%	511,1	281,7	81,5%
Margem Bruta	63,6%	51,7%	11,9 p.p.	47,6%	36,7%	10,9 p.p.
SG&A	140,9	133,2	5,8%	140,9	133,2	5,8%
Despesas com Vendas	69,7	81,9	-14,9%	69,7	81,9	-14,9%
Despesas Gerais e Adm.	71,2	51,2	38,9%	71,2	51,2	38,9%
Outras Rec. (Desp.) Oper.	122,5	50,4	143,1%	122,5	50,4	143,1%
Prov. Perda Créditos	7,4	(5,0)	n/a	-	-	n/a
Equivalência Patrimonial	19,8	12,9	53,0%	19,8	12,9	53,0%
Ebit	691,1	321,9	114,7%	512,5	211,8	142,0%
Margem Ebit	64,4%	42,0%	22,4 p.p.	47,8%	27,6%	20,1 p.p.
Resultado Financeiro	(382,0)	(182,9)	108,9%	(207,2)	(96,5)	114,7%
Receitas (Desp.) Financeiras	(59,4)	(70,7)	-16,0%	(54,2)	(61,9)	-12,5%
Variação Cambial/Op. de Hedge	(322,7)	(112,3)	187,4%	(153,0)	(34,6)	342,5%
IRPJ e CSLL Correntes	(3,0)	(2,3)	29,4%	-	-	n/a
IRPJ e CSLL Diferidos	(31,2)	(38,0)	-17,9%	-	-	n/a
Oper. Descontinuadas	-	0,5	n/a	-	-	n/a
Resultado Líquido	274,9	99,3	176,9%	305,3	115,3	164,8%
Ebit LTM Ajustado*	870,9	380,4	129,0%			
Margem Ebit LTM Ajustada	62,6%	39,4%	23,2 p.p.			
Ebitda LTM Ajustado	1.115,6	689,7	61,7%			
Margem Ebitda LTM Ajustada	80,2%	71,5%	8,7 p.p.			
Capex	310,0	140,9	119,9%			
Caixa e Equivalentes	856,3	657,4	30,3%			
Dívida Líquida	227,4	847,0	-73,1%			

Comentário do Desempenho

Resultados
3T22

Mensagem da Administração

Encerramos no terceiro trimestre de 2021-22 (dezembro/21) mais uma safra (Safrá 2021-22). Os nossos números evidenciam mais um forte ciclo, com a Jalles Machado atingindo recorde histórico de moagem e produção, mesmo em um período no qual boa parte das demais usinas do setor vivenciaram momento adverso em relação à produtividade agrícola, com quebra de safra em função de condições climáticas.

Comemoramos, de forma muito abreviada o nosso desempenho operacional e já passamos a focar na safra seguinte, 2022-23, com a missão de sermos ainda mais eficientes e sustentáveis, ao mesmo tempo que adicionamos valor aos nossos acionistas e à sociedade como um todo.

Dados de produção	Guidance safra 21/22	Realizado 9M 21/22
Processamento de cana (mil t)	Entre 5.260 e 5.400	5.357,4
Produtividade – TCH (t/ha)	Entre 93 e 96	93,4
ATR médio (Kg/t)	Entre 134 e 136	137,8
Mix de produção (%)	Guidance safra 21/22	Realizado 9M 21/22
Açúcar	Entre 48% e 51%	47%
Etanol	Entre 52% e 49%	53%

O resultado do período vem de uma estratégia assertiva, combinada com a solidez financeira e o comprometimento dos nossos colaboradores. Desenhamos uma estratégia dinâmica para cada produto, flexível de acordo com a nossa leitura do mercado. O nosso açúcar orgânico, um produto *premium* e que responde por 100% da nossa receita no mercado externo, segue muito demandado. No entanto, assim como empresas de diferentes setores, temos enfrentado dificuldades logísticas para entregar o produto ao cliente final por falta de navios e containers disponíveis. Por meio de uma mudança pontual na política comercial, no 3T22, conseguimos aumentar os embarques e atender os nossos clientes, importante evolução frente aos trimestres anteriores desta safra, mas ainda abaixo do praticado no período pré-pandemia.

No mercado interno, fomos beneficiados pelos preços praticados para o açúcar cristal e o etanol anidro, que continuaram aquecidos no 3T22, o que nos levou a focar na comercialização, principalmente em outubro e novembro. Já os preços de etanol hidratado se estabilizaram e, nessa linha, em uma estratégia de captar os melhores preços da entressafra, passamos em dezembro a carregar mais o estoque de etanol anidro e hidratado.

Com essa estratégia comercial, alcançamos crescimento de 36,7% na receita bruta no trimestre e de 44,4% no acumulado nos nove primeiros meses da safra 2021-

Comentário do Desempenho**Resultados
3T22**

22. O lucro bruto foi de R\$ 231,8 milhões no 3T22 e de R\$ 682,4 milhões no acumulado de abril a dezembro, com evolução de 56,5% e 72,0%, respectivamente. Ao mesmo tempo, tivemos ganho de rentabilidade, com incremento de 8,9 p.p. e 11,9 p.p. na margem bruta, no 3T22 e 9M22, quando comparado com os mesmos períodos da safra 2020-21. O Ebit, importante indicador para o nosso setor, foi maior em 122,4% no trimestre e 114,7% nos 9M22 (R\$ 244,9 milhões e R\$ R\$ 691,1 milhões).

O crescimento da receita no mercado interno acaba por gerar mais benefício fiscal (que não existe nas exportações), o que eleva a linha de outras receitas operacionais, contribuindo para o resultado líquido. Assim como explicamos no trimestre passado, é importante reforçar que, para entender o nosso resultado líquido, é preciso considerar o efeito do *hedge* de açúcar no resultado financeiro. Esse efeito representa um lançamento puramente contábil, não caixa e que, em sua maior parte, está relacionado a exercícios futuros, conforme comentado na sessão Resultado Financeiro.

No 3T22, o lucro líquido caixa somou R\$ 127,0 milhões (R\$ 169,5 milhões no contábil), multiplicando em aproximadamente de 5 vezes o resultado de R\$ 26,4 milhões do 3T21 (R\$ 50,6 milhões no contábil). Já considerando os 9M22, o lucro caixa foi 164,8% maior, totalizando R\$ 305,3 milhões nos 9M22 (R\$ 274,9 milhões no contábil) ante R\$ 115,3 milhões nos 9M21 (R\$ 99,3 milhões no contábil).

Em fevereiro, como evento subsequente e já no 4T22, a Fitch Ratings elevou o *rating* de longo prazo da Companhia de A+(bra) para AA-(bra), com perspectiva estável. Além da liquidez alcançada com o IPO, em fevereiro de 2021, a agência destacou em seu relatório que a elevação do *rating* incorpora a expectativa de fortalecimento da geração de caixa da Jalles Machado por meio de investimentos em eficiência operacional e aumento da capacidade de moagem.

Nesse sentido, no 3T22, investimos R\$ 184,6 milhões, totalizando R\$ 310 milhões acumulado na safra 2021-22, em linha com o anúncio realizado em 21 de julho de 2021, da aprovação de investimentos para expansão do volume de moagem em 1,0 milhão de toneladas, esperado em sua totalidade na safra 2024-25.

Em dezembro de 2021, a Jalles Machado distribuiu a seus sócios o montante de R\$ 45,7 milhões sob a forma de juros sobre o capital próprio e, visando fomentar a liquidez das ações de emissão da Companhia contratou o BTG Pactual como formador de mercado. No mesmo mês, as ações JALL3 passaram a integrar as carteiras teóricas dos índices IBRA (índice Brasil Amplo), ICON (índice de Consumo), IGCT (índice de Governança Corporativa Trade), SMLL (índice Small Caps) e IGPTW (Índice Great Place to Work); da B3 S.A. – Brasil, Bolsa, Balcão ("B3") os índices

Avançamos em nosso planejamento e na execução da nossa estratégia, certos de que o futuro do País passa pelo futuro do agronegócio e orgulhosos de colaborar para tal desenvolvimento, de forma sustentável e perene.

Comentário do Desempenho

Resultados
3T22

Desempenho Operacional

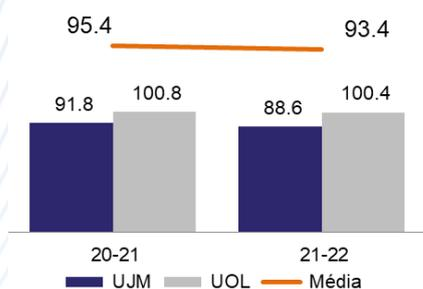
Moagem de cana

Encerramos a safra com moagem total totalizou 5.357,4 mil toneladas de cana nos 9M22, 1,2% a mais quando comparada com as 5.295,7 mil toneladas da safra 2020-21, **novo recorde operacional para a Companhia.**

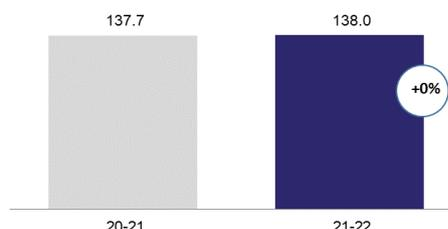
Com área colhida total de 57,4 mil hectares nos 9M22, a produtividade média foi ligeiramente inferior em relação à safra anterior, com o TCH (tonelada de cana por hectare) atingindo 93,4 t/ha nos 9M22 ante 95,4t/ha nos 9M21, porém em linha com o estimado para o período e com o *guidance* para a safra.

O ATR (Açúcar Total Recuperável) nos 9M22 foi de 138,0 kg/t nos 9M22, em linha em relação ao registrado no mesmo período da safra anterior, de 137,7 kg/t.

Cana Processada (mil t) e TCH (t/ha)



ATR (kg/t)



Produção

No 3T22, a Jalles Machado alcançou produção total de 132,1 mil toneladas de ATR (açúcar e etanol), volume 22,5% menor do que o produzido no 3T21, de 170,3 mil toneladas. Na safra, a Companhia atingiu 739,5 mil toneladas de ATR ante 729,0 mil toneladas na safra anterior, incremento de 1,4%.

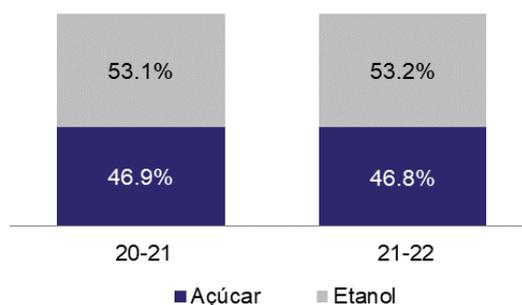
	3T22	3T21	Var. (%)	Var. #	21-22	20-21	Var. (%)	Var. #
Cana Processada (mil t)	943,0	1.208,6	-22,0%	(265,6)	5.357,4	5.295,7	1,2%	61,7
ATR Produzido* (mil t)	132,1	170,3	-22,5%	(38,3)	739,5	729,0	1,4%	10,4
Etanol Produzido (mil m³)	44,2	56,8	-22,2%	(12,6)	240,7	236,6	1,7%	4,1
Hidratado / Orgânico	20,0	43,8	-54,4%	(23,8)	185,0	182,3	1,5%	2,7
Anidro	24,3	13,1	85,8%	11,2	55,7	54,4	2,5%	1,3
Açúcar Produzido (mil t)	53,5	70,6	-24,2%	(17,1)	316,3	313,0	1,1%	3,3
Branco	50,7	69,1	-26,6%	(18,4)	222,6	218,5	1,8%	4,0
Orgânico	-	-	0,0%	-	88,8	85,8	3,4%	2,9
VHP	2,8	1,5	88,3%	1,3	5,0	8,6	-42,3%	(3,6)
Saneantes (mil cx)	699,4	824,3	-15,2%	(124,9)	2.422,7	2.520,7	-3,9%	(98,0)
Levedura Produzida (mil t)	0,9	0,5	94,5%	0,4	2,7	3,0	-7,6%	(0,2)
Energia Exportada - Albioma (GWh)	65,4	62,3	5,1%	3,2	256,4	228,7	12,1%	27,7

*Açúcar e Etanol

Comentário do Desempenho

Resultados
3T22

Mix de Produção



Ao longo da safra anterior, a Companhia havia ajustado o *mix* de produção às condições de preço de mercado, ampliando a produção de açúcar em detrimento do etanol. Na comparação do 9M22 com o mesmo período da safra 2021, não houve alteração significativa no *mix*. No total do 9M22, a Jalles Machado produziu 316,3 mil toneladas de açúcar, volume 1,1% superior ao registrado na safra anterior.

No 3T22, a produção de açúcar foi de 53,5 mil toneladas, 24,2% a menos do que no 3T21, 70,6 mil toneladas. A diminuição decorreu principalmente da menor produção de açúcar branco no período, -26,6%.

A produção de saneantes (álcool gel, álcool 70° e outros) foi 3,9% menor no acumulado do período, 2.422,7 mil caixas nos 9M22 ante 2.520,7 mil caixas nos 9M21. No 3T22, foram produzidas 699,4 mil caixas de saneantes ante 824,3 mil caixas no mesmo trimestre da safra anterior, recuo de 15,2%.

Comercialização

Foram comercializadas 493,3 mil toneladas de ATR (açúcar e etanol) nos nove primeiros meses da safra 2021/22, volume que supera em 2,1% o total comercializado no acumulado nos 9M21.

No 3T22, o volume comercializado alcançou 148,5 mil toneladas, 6,5% menor do que no 3T21. Foram 31,1 mil m³ de etanol comercializados no 3T22 e 138,8 mil m³ nos 9M22, o que representa redução de 19,1% e crescimento de 12,9% ante o 3T21 e os 9M21, respectivamente. Já o volume de açúcar comercializado foi 2,1% e 6,0% menor, no 3T22 (91,4 mil toneladas) e 9M22 (247,4 mil toneladas), comparados com os mesmos períodos da safra anterior, em função da redução nas exportações do açúcar orgânico, explicada adiante.

A Companhia comercializou 53,9 mil Cbios no terceiro trimestre da safra 2021/2022, totalizando 184,6 mil Cbios comercializados no acumulado do ano (9M22), sendo que na safra anterior não houve venda de Cbios. Vislumbrando um cenário de melhores preços nos anos seguintes, devido ao aumento da meta das distribuidoras, a estratégia adotada tem sido a manter parte relevante dos Cbios escriturados para venda futura.

Comentário do Desempenho

Resultados
3T22

	3T22	3T21	Var. (%)	Var. #	9M22	9M21	Var. (%)	Var. #
ATR Comercializado* (mil t)	148.5	158.8	-6.5%	(10.3)	493.3	483.2	2.1%	10.1
ATR com. / ATR produzido	112.4%	93.2%	20.6%	19.2	0.7	0.7	0.7%	43.5%
Etanol (mil m³)	31.1	38.4	-19.1%	(7.3)	138.8	122.9	12.9%	15.9
Hidratado / Orgânico	25.5	33.7	-24.2%	(8.1)	124.5	110.0	13.2%	14.5
Anidro	5.6	4.8	16.9%	0.8	14.3	13.0	10.6%	1.4
Açúcar (mil t)	91.4	89.6	2.1%	1.8	247.4	263.3	-6.0%	(15.9)
Branco	68.3	64.2	6.3%	4.1	192.5	170.3	13.0%	22.2
Orgânico	16.3	21.0	-22.5%	(4.7)	41.8	63.1	-33.7%	(21.3)
VHP	6.9	4.4	57.4%	2.5	13.1	29.9	-56.3%	(16.8)
Saneantes (mil cx)	705.4	846.1	-16.6%	(140.7)	2,393.0	2,480.0	-3.5%	(87.0)
Cbios (mil)	53.9	-	n/a	n/a	184.6	-	n/a	n/a
Levedura (mil t)	0.3	0.3	2.3%	0.0	1.9	2.5	-23.7%	(0.6)

Assim como observado no trimestre anterior, durante o 3T22, o preço do açúcar branco se manteve em patamar superior ao registrado na safra anterior, demonstrando inclusive que os preços devem se manter fortes ao longo dos períodos seguintes, principalmente por reflexo da quebra de safra ocorrida na região centro-sul do país devido às condições climáticas.



O preço médio total do açúcar da Jalles Machado é superior ao registrado no mercado em razão da Companhia comercializar açúcar branco e açúcar orgânico, parcialmente

Comentário do Desempenho

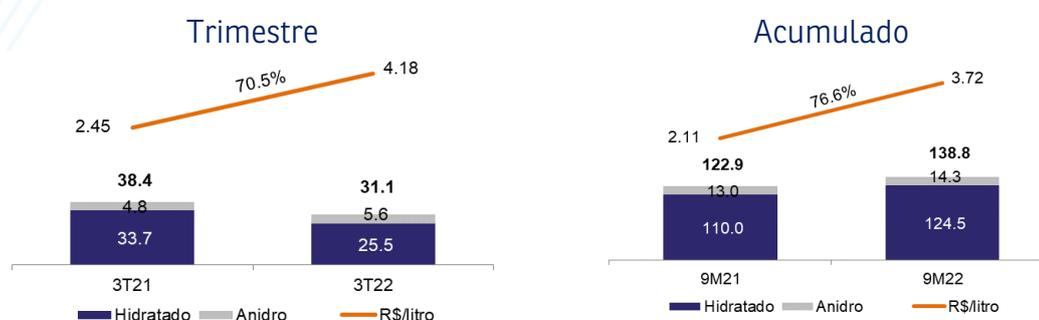
Resultados
3T22

sob a marca própria Itajá, com margens superiores ao preço da *commodity* VHP. O prêmio do açúcar branco mercado interno em relação ao VHP teve média de 15,0% nos últimos sete anos.

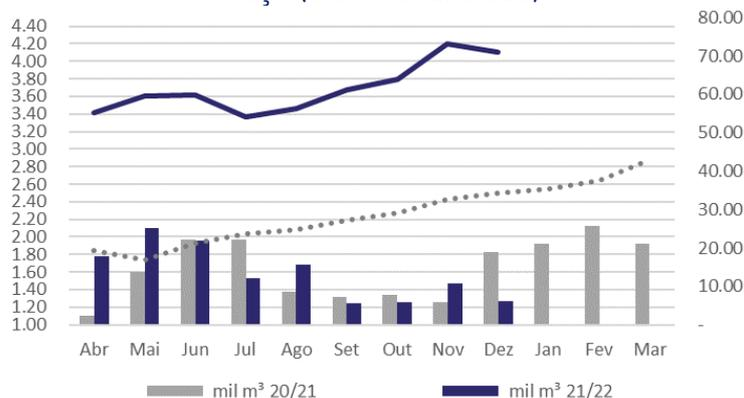
Comparado ao 3T21, a comercialização de açúcar orgânico foi 22,5% inferior. Considerando os primeiros nove meses da safra a redução foi de 33,7%. A menor disponibilidade momentânea de navios e contêineres, fez com que parte dos clientes solicitassem a postergação de embarques de mercadorias já contratadas para os EUA até a normalização no preço dos fretes. O cenário é o mesmo para as demais *commodities* exportadas pelo Brasil, principalmente para os Estados Unidos. Contudo, no 3T22 por meio de uma alteração pontual na política comercial deste produto, foi possível aumentar o número de embarques. Como resultado, o 3T22 registrou o melhor desempenho de comercialização do açúcar orgânico na safra 2021-22, mas ainda em patamares inferiores se comparado com as safras anteriores. **O produto não escoado está vendido e com preço já determinado em USD, porém ainda não foi faturado pois permanece em estoque.**

Já o preço do etanol hidratado, após a tendência de forte alta nos dois primeiros trimestres da safra, registrou leve recuo. A partir de outubro/20, início do segundo semestre da safra, o preço do produto se manteve ligeiramente acima do registrado na safra 2019/20, tendo ampliado essa diferença em março/21, revertendo tal tendência em novembro/21.

Etanol comercializado



Preço (etanol hidratado)



Jalles Machado S.A.
Fazenda São Pedro – Rod. GO-080, Km 185
Zona Rural, Goianésia-GO – CEP 76388-899
Tel.: (62) 3389-9000
www.jallesmachado.com

IGC-NM B3 ITAG B3 IGC B3

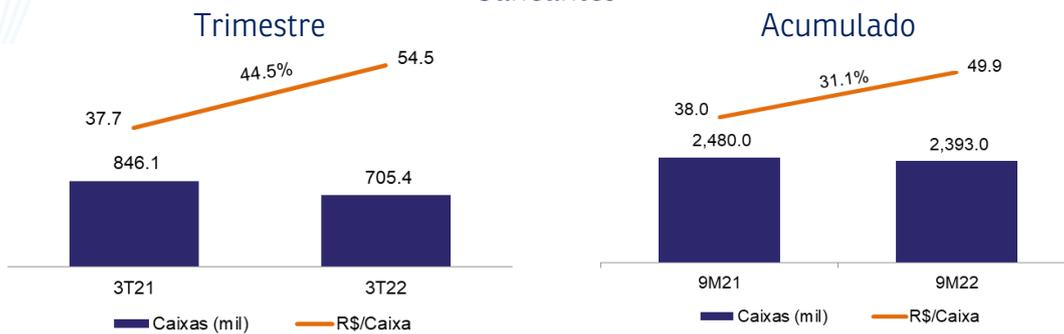
JALL
B3 LISTED NM

Comentário do Desempenho

Resultados
3T22



Saneantes



A demanda por saneantes arrefeceu no 3T22, com comercialização 16,6% e 3,5% menores no 3T22 e nos 9M22, respectivamente.



Desempenho econômico-financeiro

Receita operacional

Os preços do açúcar e do etanol anidro durante o 3T22 se mantiveram acima dos observados no mesmo trimestre da safra anterior e ainda apresentando tendência de alta. O etanol hidratado, por sua vez, registrou inflexão na curva de alta, principalmente em novembro. Como a Jalles Machado possui relevante capacidade de armazenamento e sólida posição financeira, aproveitou-se para compor estoques de etanol hidratado e açúcar orgânico prevendo a alta de preços no período de entressafra.

No 3T22, a receita bruta foi de R\$ 423,3 milhões, aumento de 36,7% ante os R\$ 309,7 milhões registrados no 3T21. Destaque para o incremento da receita com a comercialização de etanol anidro (+89,5%) e açúcar branco (+72,5%). A receita bruta com a comercialização de etanol anidro e hidratado totalizou R\$ 129,9 milhões no 3T22, comparado a R\$ 94,1 milhões no 3T21, o que representa evolução de 38,0%. No mesmo período de comparação, a receita bruta do açúcar foi 37,4% maior, somando R\$ 250,1 milhões no 3T22, ante R\$ 182,0 milhões no mesmo trimestre da safra 2020/2021, mesmo com a receita bruta de açúcar orgânico 20,8% menor. A receita de comercialização de Cbios, Derivados de levedura e outros somou R\$ 4,8 milhões no 3T22 ante R\$ 1,6 milhão no 3T21.

Em termos de destino das vendas, as exportações realizadas no terceiro trimestre da safra proporcionaram receita bruta de R\$ 59,9 milhões, 14,2% da receita total do trimestre (havia sido 11,9% no trimestre imediatamente anterior), comparado a R\$ 81,1 milhões no 3T21, quando as exportações responderam por 26,2% do total. A redução é reflexo do menor embarque de açúcar orgânico pela escassez de disponibilidade de frete marítimo.

Considerando a receita bruta total nos nove primeiros meses da safra 2021, houve crescimento de 44,4% quando comparado com o mesmo período da safra anterior, alcançando R\$ 1.284,2 milhões nos 9M22, favorecido pelo forte desempenho no primeiro trimestre da safra 2022. Seguindo a tendência do resultado trimestral, o destaque foi a comercialização de etanol (+100,6% hidratado e +89,5% anidro). A receita bruta consolidada de etanol somou R\$ 516,8 milhões nos 9M22 ante R\$ 259,2 milhões nos 9M21, com crescimento de 99,4%. Já a receita bruta do açúcar superou em 19,9% os R\$ 524,2 milhões dos 9M21, totalizando R\$ 628,4 milhões nos 9M22.

Nos nove primeiros meses da safra 2022, a receita de comercialização de Cbios, Soja, Derivados de levedura e outros foi de R\$ 19,6 milhões, 68,1% maior do que os R\$ 11,7 milhões nos 9M21.

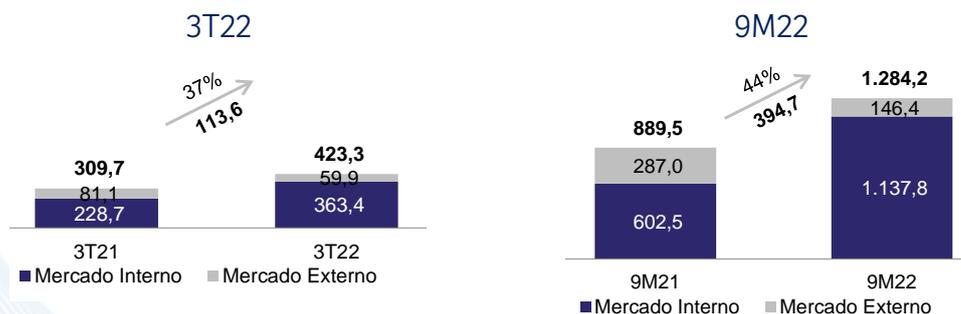
A receita bruta oriunda de exportações foi de R\$ 146,4 milhões nos 9M22 o que equivale a 11,4% da receita total dos 9M22. Nos 9M21, as exportações foram R\$ 287,0 milhões e representaram 32,3% da receita bruta.

Comentário do Desempenho

Resultados
3T22



Receita bruta (R\$ milhões)



Receita bruta por produto



Receita bruta por mercado



A receita operacional líquida no 3T22 totalizou R\$ 360,4 milhões, adição de 34,8% em relação ao 3T21. O crescimento em termos percentuais na receita líquida anual é inferior ao registrado na receita bruta no decorrer do mesmo período devido à maior participação das vendas no mercado interno e consequente maior recolhimento de impostos.

Nos 9M22, a Jalles Machado registrou receita líquida de R\$ 1.072,9 milhões, valor que superou em 39,9% os R\$ 766,9 milhões obtidos nos 9M21.

Comentário do Desempenho

Resultados
3T22

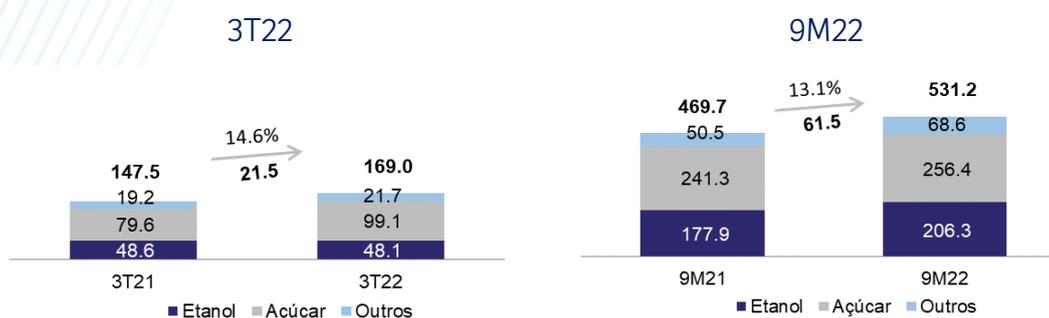
Custo dos produtos vendidos (CPV) e lucro bruto

A Companhia verificou CPV de R\$ 153,9 milhões, 8,9% menor em relação aos R\$ 169,0 milhões do 3T21 (inferior ao crescimento de 36,7% na receita bruta). Quando comparado o CPV em relação a receita líquida, observa-se melhora de 10,7 pontos percentuais (de 57,6% no 3T21 para 46,9% no 3T22).

O CPV etanol foi o único que apresentou alta no trimestre, passando de R\$ 48,1 milhões no 3T21 para R\$ 55,1 milhões, alta de 14,5%. O desempenho foi compensado pela redução de 19,7% no CPV açúcar que foi de R\$ 79,6 milhões ante R\$ 99,1 milhões no mesmo trimestre da safra anterior.

Ao analisar o acumulado nos nove primeiros meses da safra 2022, percebe-se alta de 13,1% no CPV comparado com o mesmo período da safra anterior, que alcançou R\$ 469,7 milhões nos 9M21 ante R\$ 531,2 milhões nos 9M22. Nesta mesma comparação, o CPV etanol contribuiu com aumento de 16,0% (R\$ 206,3 milhões nos 9M22 ante R\$ 177,9 milhões nos 9M21). Já o CPV açúcar cresceu 6,2% no período (R\$ 256,4 milhões nos 9M22 versus R\$ 241,3 milhões nos 9M21).

Custo dos produtos vendidos – CPV (R\$ milhões)



O lucro bruto da Companhia soma ainda a variação no valor justo do ativo biológico. No 3T22, essa conta apresentou resultado positivo de R\$ 40,4 milhões, ante R\$ 34,7 milhões no 3T21. Considerando os 9M22, a variação do ativo biológico alcançou R\$ 140,8 milhões ante R\$ 99,6 milhões no 6M21.

A variação no valor justo do ativo biológico a cada período é função da variação das expectativas da Companhia para os custos e despesas de produção, baseadas no histórico desses valores e inflação projetada, assim como nas projeções de preço de preços futuros de comercialização, baseadas em expectativas da área comercial da Companhia e preços negociados no mercado futuro de açúcar e etanol. O impacto da sua contabilização não tem efeito caixa para a Companhia.

Assim, considerando o ajuste do ativo biológico, o lucro bruto no 3T22 foi 56,5% acima do que foi registrado no 3T21, somando R\$ 231,8 milhões ante R\$ 148,4 milhões no 3T21. Houve ganho também de rentabilidade, já que margem bruta recebeu incremento de 8,9 p.p., saindo de 55,4% no 3T21 para 64,3% no 3T22.

Comentário do Desempenho

Resultados
3T22

Nos 9M22, o lucro bruto totalizou R\$ 682,4 milhões ante R\$ 396,8 milhões nos 9M21, avanço de 72,0%. A margem bruta no mesmo período de comparação teve incremento de 11,9 p.p. totalizando 63,6% nos 9M22.

Outras receitas operacionais e equivalência patrimonial

A Companhia apresentou outras receitas operacionais de R\$ 53,4 milhões no 3T22, mais de 5 vezes o valor registrado no mesmo trimestre da safra anterior, R\$ 9,4 milhões. Nos nove primeiros meses da safra 2022, tal receita somou R\$ 122,5 milhões ante R\$ 50,4 milhões no mesmo período da safra 2021, aumento de 143,1%.

O resultado referente a outras receitas operacionais é oriundo, principalmente, dos incentivos fiscais que a Jalles Machado goza por estar localizada no Estado de Goiás, onde a alíquota nominal dos produtos é maior que a do Estado de São Paulo (maior produtor), a saber, Produzir; Fomentar e; crédito outorgado sobre o etanol anidro. O aumento em relação ao mesmo período do ano anterior se deve à maior receita com vendas no mercado interno, principalmente de etanol, que são responsáveis por gerar os créditos fiscais mencionados.

Descrição	3T22	3T21	Var. %	Var. #	9M22	9M21	Var. %	Var. R\$
Desconto Produzir	19.8	8.5	132.0%	11.3	57.9	27.2	112.9%	30.7
Desconto Fomentar	26.8	0.0	0.0%	26.8	48.0	16.0	200.7%	32.0
Crédito outorgado sobre etanol anidro	3.4	1.5	131.5%	1.9	7.4	3.3	127.4%	4.2
Outros Rec. Op. c/ Incentivos Fiscais	50.0	10.0	399.9%	40.0	113.3	46.4	144.1%	66.9
Cbios	1.9	3.6	-46.4%	-1.7	6.3	3.6	76.3%	2.7
Alienação bens do ativo imobilizado	6.0	1.3	348.6%	4.7	7.3	3.5	106.6%	3.7
Outras Receitas Operacionais	1.7	-1.2	-240.3%	2.9	4.0	4.5	-12.2%	-0.6
(-) Outras Despesas	-0.2	-0.7	-74.7%	0.5	-0.2	-1.7	-90.3%	1.6
(-) Baixa dos bens alienados	-6.0	-3.6	65.8%	-2.4	-8.2	-5.9	38.6%	-2.3
Outros	3.4	-0.6	-689.6%	4.0	9.1	4.0	130.3%	5.2
Outras Receitas Operacionais	53.4	9.4	467.5%	44.0	122.4	50.4	143.0%	72.1

A equivalência patrimonial reflete o resultado das participações da Jalles Machado nas empresas coligadas Albioma Esplanada e Albioma Codora, responsáveis pela comercialização de energia elétrica. No 3T22, a conta apresentou resultado positivo de R\$ 7,5 milhões e de R\$ 19,8 milhões nos 9M22, ante saldo positivo de R\$ 3,8 milhões (+96,0%) no 3T21 e de R\$ 12,9 milhões (+53,0%) nos 9M21.

Despesas com vendas, gerais e administrativas (SG&A)

O total das despesas com vendas, gerais e administrativas no 3T22 foi de R\$ 48,8 milhões comparáveis com os R\$ 46,4 milhões do mesmo trimestre da safra anterior, crescimento de 5,2%. Nos 9M22 tal despesa foi 5,8% maior (R\$ 140,9 milhões no 3T22 versus R\$ R\$ 133,2 milhões no 3T21).

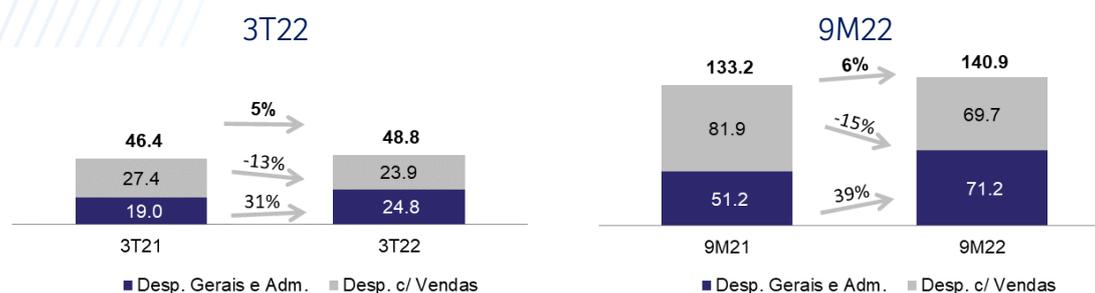
Comentário do Desempenho

Resultados
3T22

O desempenho está relacionado, principalmente, à evolução das despesas administrativas, que apresentaram alta de 38,6% entre os 9M22 e 9M21, parcialmente compensado pela diminuição de 14,9% nas despesas com vendas devido ao menor volume exportado. A alta nas despesas gerais e administrativas se explica, em grande parte, devido (i) da evolução das despesas tributárias em R\$ 10,8 milhões, reflexo do maior volume de venda de etanol, que implica em maiores despesas com antecipação do Produzir e Protege sobre os incentivos fiscais; e (ii) custos com pessoal - crescimento de R\$ 4,2 milhões - (dissídio coletivo, provisão de bônus e despesas com Conselho de Administração e Comitês).

É importante observar que as despesas tributárias variam proporcionalmente com o volume de vendas para o mercado interno, ou seja, não se pode considerar como aumento nos custos fixos, dado que quanto maior o crédito gerado via Produzir, na conta "outras receitas operacionais", maiores as despesas tributárias e seus reflexos no G&A.

Despesas operacionais – SG&A (R\$ milhões)



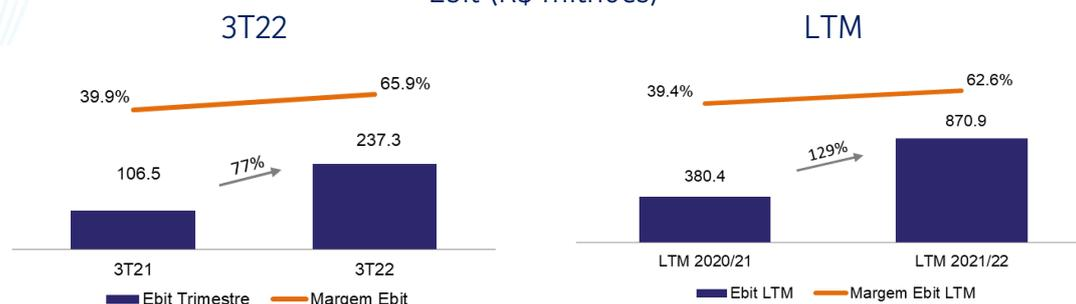
Ebit

O resultado operacional, Ebit, do terceiro trimestre da safra 2021/22 foi de R\$ 244,9 milhões contra R\$ 110,1 milhões no mesmo trimestre do exercício anterior, alta de 110,1%. No acumulado dos nove primeiros meses, o Ebit somou R\$ 691,1 milhões, crescimento de 114,7% se comparado aos 9M21, quando registrou R\$ 321,9 milhões. A alta é reflexo principalmente do crescimento da receita operacional, devido aos melhores preços tanto para o açúcar quanto para o etanol, além do maior volume de comercialização, e da variação no valor justo do ativo biológico, visto que o crescimento do CPV e do SG&A foram inferiores ao incremento da receita.

Comentário do Desempenho

Resultados
3T22

Ebit (R\$ milhões)



Ebitda LTM ajustado

A Companhia exclui o valor referente ao valor justo do ativo biológico do cálculo deste indicador, pois considera que, dessa forma, o Ebitda proporciona melhor avaliação da geração operacional de caixa efetiva. Devido às sazonalidades do negócio, considerando, por exemplo, períodos de maior estocagem, recomenda-se sempre a análise do Ebitda dos últimos 12 meses (LTM).

Com o aumento da receita, redução do CPV na participação da receita líquida, e crescimento do lucro bruto, o Ebitda LTM ajustado da Jalles Machado atingiu R\$ 1.115,6 milhões no 3T22, superando em 61,7% o registrado no mesmo trimestre da safra anterior. A margem Ebitda foi de 80,2%, incremento de 8,7 p.p. em relação aos 71,5% apurados no 3T21.

Cálculo do Ebit e Ebitda – reconciliação de acordo com ICVM 527/12

	3T22	3T21	Var. (%)	LTM 2021/22	LTM 2020/21	Var. (%)
Receita Líquida	360.4	267.3	34.8%	1,391.4	964.8	44.2%
(-) Variação do ativo biológico	40.4	34.7	n/a	218.3	102.5	n/a
(+) CPV	-	-	-	(717.0)	(584.8)	22.6%
(+) Desp. c/ vendas	(23.0)	(30.2)	-23.9%	(94.8)	(88.1)	7.5%
(+) Desp. gerais e adm	(23.0)	(15.8)	45.5%	(86.8)	(81.0)	7.2%
(+) Prov perda créditos	5.7	(0.1)	n/a	(1.1)	(0.3)	245.7%
(+) Outras receitas	39.7	31.3	27.1%	120.2	115.2	4.4%
(+) Outras despesas	(2.0)	(1.5)	36.2%	(6.8)	(4.8)	41.3%
Ebit	398.3	285.8	39.4%	823.5	423.5	94.5%
R\$ Milhões	3T22	3T21	Var. (%)	LTM 2021/22	LTM 2020/21	Var. (%)
Resultado do exercício	169.5	50.6	235.0%	346.1	100.1	245.9%
(+) Resultado financeiro	46.7	27.3	71.0%	506.0	260.2	94.5%
(+) IRPJ e CSLL	28.7	32.5	n/a	36.8	31.0	n/a
(+) Depreciação e amortização	94.6	92.6	2.3%	463.0	411.8	12.4%
(-) Equivalência patrimonial	7.5	3.8	96.0%	18.0	11.4	58.3%
Ebitda	332.0	199.1	66.7%	1,333.9	791.8	68.5%
(-) Variação do ativo biológico	40.4	34.7	n/a	218.3	102.5	n/a
Ebitda ajustado	291.6	164.4	77.3%	1,115.6	689.3	61.8%
Margem Ebitda ajustado	80.9%	61.5%	19.4 p.p.	80.2%	71.4%	8.7 p.p.

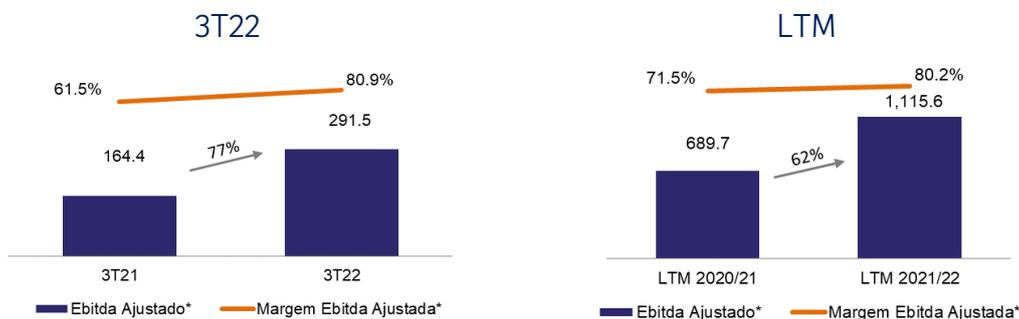
O Ebitda (sigla em inglês para lucro antes dos juros, impostos, depreciação e amortização - Lajida) não é uma medida financeira segundo o BR GAAP, as Normas Internacionais de Contabilidade ou o IFRS e não deve ser considerado isoladamente como medida de desempenho operacional ou alternativa ao fluxo de caixa operacional como medida de liquidez. Esse indicador é uma medida gerencial, apresentado de forma a oferecer informações adicionais sobre a geração operacional de caixa.

Comentário do Desempenho

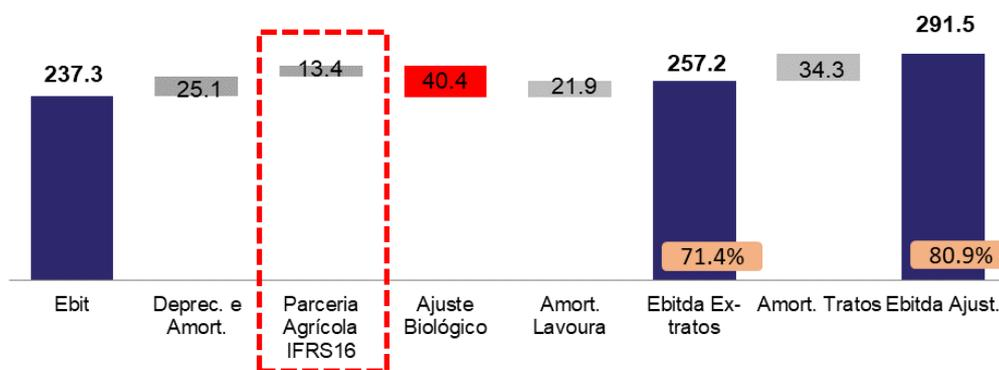
Resultados
3T22



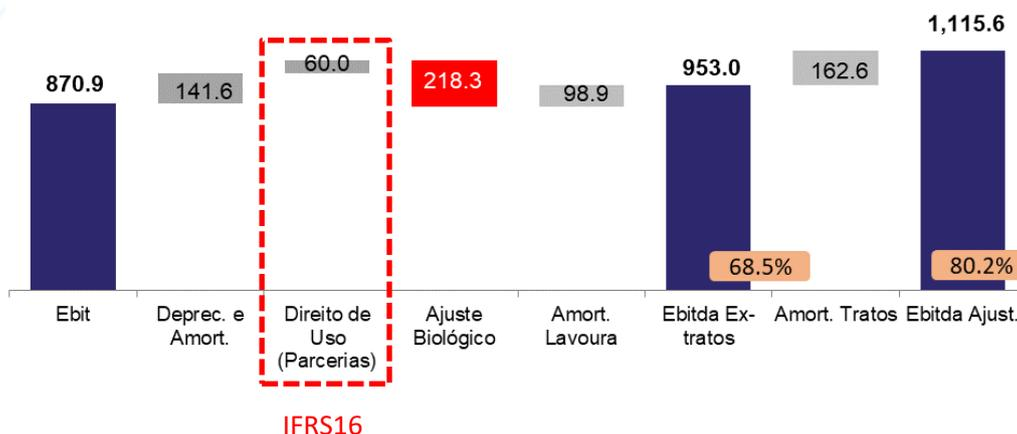
Ebitda ajustado LTM (R\$ milhões) e sua Margem (%)



Composição do Ebitda 3T22 (R\$ milhões)



Composição do Ebitda LTM ajustado (R\$ milhões)



Resultado financeiro

Excluindo o resultado da variação cambial e das operações de *hedge*, a Jalles Machado apresentou despesa financeira líquida de R\$ 26,8 milhões no 3T22, a partir da receita financeira de R\$ 26,9 milhões e despesa de R\$ 53,6 milhões, com aumento de R\$ 4,1 milhões em relação ao saldo líquido das despesas financeiras apuradas no 3T21.

Comentário do Desempenho

Resultados
3T22

Nos 9M22, a Jalles Machado registrou despesa financeira líquida de R\$ 54,2 milhões o que indica redução de R\$ 7,7 milhões quando comparado com a despesa líquida de R\$ 61,9 milhões no 6M21.

As variações cambiais registradas no 3T22 resultaram em despesa líquida de R\$ 4,4 milhões, ante receita de R\$ 13,7 milhões no 3T21. As operações de *hedge* levaram à despesa financeira de R\$ 22,0 milhões no 3T22, comparado à despesa de R\$ 17,1 milhões no mesmo trimestre da safra anterior. **Importante observar que a Companhia não faz Hedge Accounting e, portanto, o resultado do MTM das operações de hedge acumula os valores de todas as safras seguintes onde existam operações com derivativos. As operações com derivativos expostas no Balanço Patrimonial da Companhia sob a rubrica "Operações de Hedge", estão divididos ao longo dos exercícios seguintes. Os bons preços do açúcar, mesmo se considerados os custos de produção futuros estimados, têm permitido à Jalles Machado avançar nas fixações de telas mais longas.**

Nos nove primeiros meses da safra 2022 as variações cambiais foram nulas, enquanto nos 9M21 houve despesa líquida de R\$ 6,8 milhões.

No total, o resultado financeiro do trimestre foi a despesa financeira líquida de R\$ 46,7 milhões no 3T22, ante R\$ 27,3 milhões no 3T21. Nos 9M22 o resultado financeiro foi negativo em R\$ 382,0 milhões, enquanto nos 6M21 o montante foi negativo em R\$ 182,9 milhões.

Balanço Patrimonial – MtM por Safra (R\$mm)

Safra	MTM Ativo	MTM Passivo	MTM Geral
2021/22	0,1	-37,0	-36,9
2022/23	4,7	-190,2	-185,6
2023/24	13,1	-107,3	-94,3
2024/25	4,4	-9,3	-4,9
2025/26	0,0	-5,7	-5,7
2026/27		-4,0	-4,0
2027/28		-3,0	-3,0
2028/29	29,8	-1,5	28,3
Subtotal Safras Futuras	52,0	-321,1	-269,1
Total Balanço Patrimonial	52,1	-358,1	-306,0

O quadro anterior demonstra como o MTM das operações com derivativos em 31 de dezembro de 2021, expostos no Balanço Patrimonial da Companhia sob a rubrica "Operações de Hedge", estão divididos ao longo dos exercícios seguintes.

Comentário do Desempenho

Resultados
3T22

Resultado Financeiro do Trimestre

R\$ Milhões	3T22	3T21	Var. %	Var. #
Receitas Financeiras	26.9	(17.7)	n/a	44.6
Despesas Financeiras	(53.6)	(4.9)	992.7%	(48.7)
Res. Financeiro	(26.8)	(22.6)	18.2%	(4.1)
Despesas financeiras - IFRS16	6.5	(1.2)	n/a	7.7
Var. Cambial Ativa	5.8	35.0	-83.3%	(29.2)
Var. Cambial Passiva	(10.2)	(21.3)	-52.1%	11.1
Var. Cambial Total	(4.4)	13.7	n/a	(18.1)
Hedge (Liquidação)	(36.1)	(26.6)	35.7%	(9.5)
Hedge (MTM)	14.1	9.5	48.4%	4.6
Hedge	(22.0)	(17.1)	28.7%	(4.9)
Res. Financeiro Geral	(46.7)	(27.3)	71.0%	(19.4)

Resultado Financeiro Acumulado

R\$ Milhões	9M22	9M21	Var. %	Var. #
Receitas Financeiras	60.5	14.7	311.1%	45.8
Despesas Financeiras	(114.7)	(76.6)	49.6%	(38.0)
Res. Financeiro	(54.2)	(61.9)	-12.5%	7.7
Despesas financeiras - IFRS16	(5.2)	(8.7)	-40.7%	3.5
Var. Cambial Ativa	43.6	106.5	-59.0%	(62.9)
Var. Cambial Passiva	(43.7)	(113.3)	-61.5%	69.7
Var. Cambial Total	(0.0)	(6.8)	-99.8%	6.8
Hedge (Liquidação)	(152.5)	(38.5)	295.9%	(114.0)
Hedge (MTM)	(170.1)	(66.9)	154.2%	(103.2)
Hedge	(322.7)	(105.4)	206.0%	(217.2)
Res. Financeiro Geral	(382.0)	(182.9)	108.9%	(199.1)

Os resultados das operações de *hedge* são integralmente reconhecidos no resultado. A Jalles Machado não faz o uso de Hedge Accounting.

Comentário do Desempenho


Resultados
3T22

Lucro Líquido e Lucro Caixa

A Companhia apresenta, para título de avaliação, também o “lucro caixa”, que desconsidera as variações não caixa da DRE, a saber: (i) ajuste no valor justo do ativo biológico; (ii) efeitos do IFRS 16 no CPV e no resultado financeiro; (iii) provisão para perdas de crédito esperadas; (iv) variação cambial e operações de hedge não caixa e MTM; e (v) IR/CSSL contábeis. A apresentação das Demonstrações de Resultado (DRE) comparadas, indicando o lucro contábil e o lucro caixa, está disponível no quadro abaixo. O lucro líquido caixa no 3T22 foi de R\$ 127,0 milhões, 5 vezes o registrado no 3T21. Nos 9M22, o lucro caixa alcançou R\$ 305,3 milhões, incremento de 164,8%.

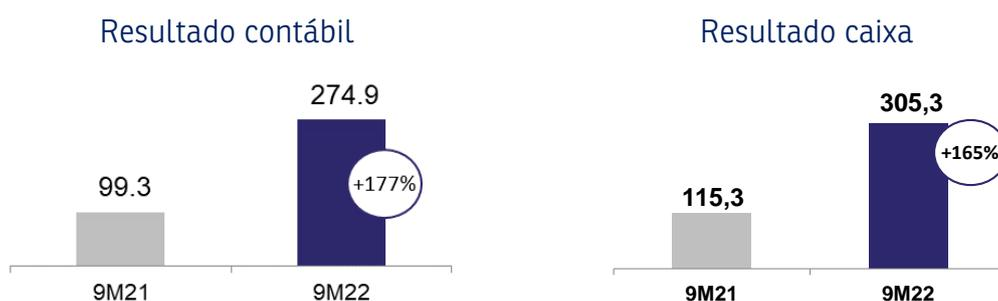
No 3T22, a Companhia apurou lucro líquido contábil de R\$ 169,5 milhões, comparado as R\$ 50,6 milhões no mesmo trimestre da safra anterior, o que evidencia desempenho 235,0% maior. Nos nove primeiros meses da safra 2022, o lucro líquido contábil somou R\$ 274,9 milhões, resultado 176,9% maior do que os R\$ 99,3 milhões obtidos nos 9M21.

Resultado líquido 3T22 (R\$ milhões)



	3T22	3T21	Var. %
Lucro Líquido	169,5	50,6	235,0%
Varição do Ativo Biológico	(40,4)	(34,7)	
Efeito IFRS 16 (CPV e Desp. Fin.)	(17,1)	(7,7)	
Prov. p/ Perdas de Crédito Esperadas	(0,9)	4,9	
MTM e Variação Cambial (Não Caixa)	(10,1)	(18,9)	
Impostos (Não Caixa)	26,0	32,5	
Res. Operações Descontinuadas	-	(0,3)	
Lucro Caixa	127,0	26,4	381,4%

Resultado líquido 9M22 (R\$ milhões)



Comentário do Desempenho

Resultados
3T22

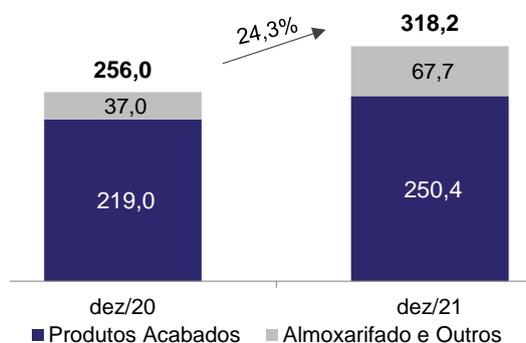
	9M22	9M21	Var. %
Lucro Líquido	274,9	99,3	176,9%
Varição do Ativo Biológico	(140,8)	(99,6)	
Efeito IFRS 16 (CPV e Desp. Fin.)	(25,4)	(6,8)	
Prov. p/ Perdas de Crédito Esperadas	(7,4)	5,0	
MTM e Variação Cambial (Não Caixa)	169,7	77,7	
Impostos (Não Caixa)	34,2	40,3	
Res. Operações Descontinuadas	-	(0,5)	
Lucro Caixa	305,3	115,3	164,8%

Estoque

Os estoques de produtos acabados encerraram o terceiro trimestre da safra corrente somando R\$ 318,2 milhões, aumento de 24,3% em relação ao 3T21. O aumento do estoque de produtos acabados está concentrado, principalmente, no açúcar orgânico (R\$ 29,9 milhões ou 100,7%) e também etanol anidro (R\$ 75,2 milhões, ou 155,2%) com consequente redução no etanol hidratado. O crescimento nos estoques de açúcar orgânico é reflexo da dificuldade de escoamento do produto, mencionada anteriormente.

O estoque de almoxarifado e créditos de Cbios totalizou R\$ 66,0 milhões ante R\$ 35,8 milhões no 3T21. A alta nos estoques de almoxarifado é parte estratégica e vem sendo adotada desde o início da pandemia do Covid-19, buscando mitigar riscos de alta de preços e desabastecimento de insumos essenciais, além da sensível alta no preço unitário dos itens estocados, principalmente insumos como fertilizantes, defensivos e embalagens.

Estoque de produtos acabados (R\$ milhões)



Comentário do Desempenho

Resultados
3T22

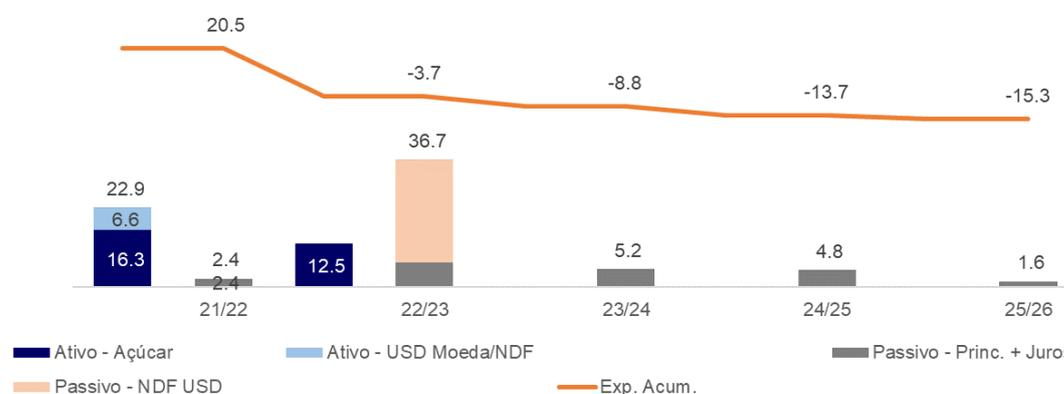
Produto	Unid.	Dec-21	Dec-20	Var. (%)	Var. #
ATR	mil t	256.0	254.3	0.7%	1.7
Branco	mil t	34.9	48.4	-27.9%	(13.5)
Orgânico	mil t	59.8	36.8	62.3%	22.9
VHP	mil t	1.3	0.6	134.7%	0.8
Anidro	mil m³	41.9	20.2	107.8%	21.7
Hidratado	mil m³	48.9	76.9	-36.4%	(28.0)
Saneantes	mil cx	46.5	17.4	166.7%	29.0

R\$ Milhões	Dec-21	Dec-20	Var. (%)	Var. R\$
Açúcar	95.0	77.6	22.4%	17.4
Branco	34.0	47.3	-28.2%	(13.3)
Orgânico	59.5	29.7	100.7%	29.9
VHP	1.5	0.6	152.2%	0.9
Etanol	155.5	141.4	9.9%	14.1
Anidro	75.2	29.5	155.2%	45.7
Hidratado	80.3	112.0	-28.3%	(31.6)
Outros Produtos Acabados	1.8	1.2	41.8%	0.5
Estoque em Almoxarifado	66.0	35.8	84.5%	30.2
Total	318.2	256.0	24.3%	62.2

Hedge

A Jalles Machado procura, historicamente, se proteger de possíveis variações no dólar norte-americano, utilizando as fixações do açúcar VHP e açúcar orgânico. Visto que o primeiro possui forte correlação negativa com a taxa de câmbio, a Companhia considera, para efeito de *hedge*, somente a posição de açúcar efetivamente fixada em USD. Os resultados das operações de hedge são integralmente reconhecidos no resultado. A Jalles Machado não faz o uso de Hedge Accounting.

Exposição em Moeda Estrangeira – Dezembro/21* (US\$ milhões)



*Saldo atual de caixa em US\$ e açúcar fixado. Não considera açúcar orgânico não fixado.

Comentário do Desempenho

Resultados
3T22

A Companhia possuía, ao fim de dezembro de 2021, o montante negativo de US\$ 50,7 milhões a vencer referentes a empréstimos e financiamentos contraídos em Dólar com vencimentos entre as safras 21/22 e 25/26, conforme demonstrado no gráfico anterior. Os ativos na mesma data totalizavam de US\$ 35,4 milhões, valor que contempla saldo de caixa em dólar, NDFs de dólar e açúcar e contratos de açúcar orgânico com preço fixado em dólar. Desta forma, a exposição cambial acumulada era de US\$ 15,3 milhões negativa (vendida em US\$ contra moeda nacional). **A Companhia não considera para fins de exposição cambial as produções futuras de açúcar.**

A seguir, as fixações de açúcar com posição em 31 de dezembro de 2021:

Safra	Volume fixado (mil t)	% Fixado Produção ¹	% Fixado Açúcar ²	Preço Médio (R\$/t)	Açúcar Branco Equiv. ³ (R\$/t)	Etanol Hid. Equiv. (R\$/m ³)
2022/23	216,6	36,0%	87,0%	1.680	1.932	2.781
2023/24	226,1	36,0%	91,0%	1.951	2.244	3.102
2024/25	65,7	12,0%	26,0%	2.419	2.782	3.698

^{*} Desconta o volume já comercializado no exercício.

¹ Considera o % de açúcar com hedge em relação ao total da produção de ATR da safra.

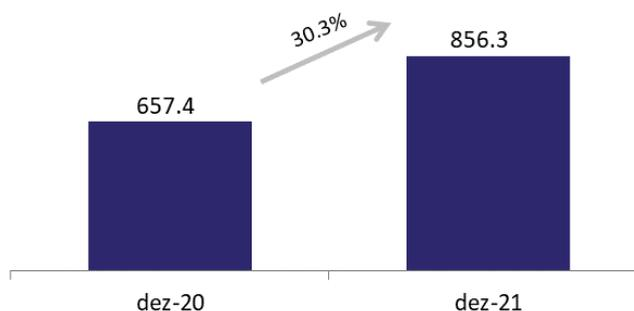
² Considera o % de açúcar com hedge em relação ao total da produção de açúcar branco e VHP da safra. Não considera Açúcar Orgânico.

³ Considera prêmio médio histórico de 15% sobre a tela NY11.

Caixa

As disponibilidades¹ da Jalles Machado somaram R\$ 856,3 milhões em 31 de dezembro de 2021, sendo R\$ 816,3 milhões em BRL e R\$ 40,0 milhões em USD. Tal montante representava 3,8x os vencimentos de curto prazo, mantendo assim a alta liquidez. Parte do caixa tem sido investida no Capex de expansão das unidades existentes e, na nota explicativa de eventos subsequentes, é possível verificar o reforço de caixa realizado pela Companhia em 05 de janeiro de 2022, com a emissão de debêntures incentivadas no montante de R\$451,0 milhões.

Caixa e equivalentes (R\$ milhões)



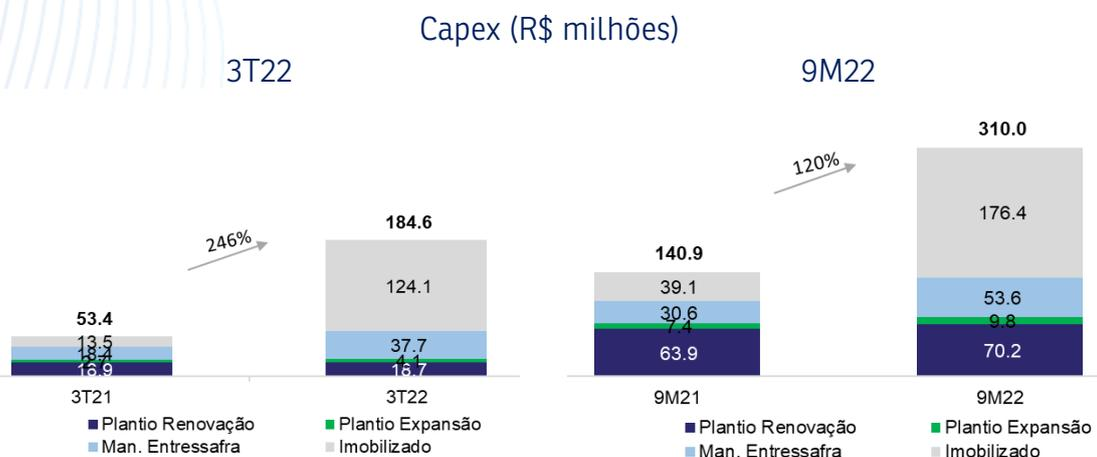
¹ Considera Bolsa Garantia dos programas Fomentar e Produzir, no total de R\$ 319,3 mil.

Comentário do Desempenho

Resultados
3T22

Capex

O Capex total nos 9M22 foi de R\$ 310,0 milhões, o que representa avanço de 120% na comparação com o valor dispendido no mesmo período da safra anterior. Os investimentos em plantio totalizaram R\$ 70,2 milhões, enquanto com a manutenção de entressafra e imobilizado somaram, respectivamente, R\$ 53,6 milhões e R\$ 31,6 milhões. Do total de investimentos em imobilizado, R\$ 152,9 milhões são investimentos em expansão, principalmente para o projeto de crescimento de 1,0 milhão de toneladas nas duas unidades industriais, como, por exemplo, a nova peneira molecular na UJM, que visa aumentar a capacidade de produção de etanol anidro, e o início das obras de terraplanagem na UOL para a construção do novo armazém de açúcar (CDA) e tanque de etanol, além da nova caldeira para cogeração de energia.



Trimestre	Trimestre			
	3T22	3T21	Var. %	Var. #
Plantio (Renovação)	18,7	18,9	-1%	-0,2
Manutenção de Entressafra	37,7	18,4	105%	19,3
Capex Recorrente	56,5	37,3	51%	19,2
Plantio (Expansão)	4,1	2,7	54%	1,4
Imobilizado (Expansão)	104,9	7,8	1249%	97,2
Imobilizado (Melhorias)	18,9	4,7	306%	14,2
Intangível	0,2	0,6	-73%	-0,5
Investimentos em coligadas	0,1	0,4	n/a	-0,3
Capex de Expansão/Melhoria	128,2	16,2	694%	112,0
Capex Total	184,6	53,4	246%	131,2
<i>Tratos Culturais Cana</i>	<i>57,1</i>	<i>49,9</i>	<i>14%</i>	<i>7,1</i>

Comentário do Desempenho

Resultados
3T22

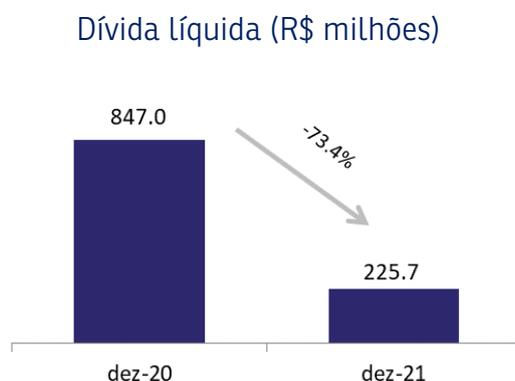
Acumulado

	9M22	9M21	Var. %	Var. #
Plantio (Renovação)	70,2	63,9	10%	6,3
Manutenção de Entressafra	53,6	30,6	75%	23,0
Capex Recorrente	123,8	94,5	31%	29,3
Plantio (Expansão)	9,8	7,4	32%	2,4
Imobilizado (Expansão)	143,2	24,8	477%	118,4
Imobilizado (Melhorias)	31,6	11,5	176%	20,2
Intangível	0,7	1,6	-52%	-0,8
Investimentos em coligadas	0,8	1,2	n/a	-0,4
Capex de Expansão/Melhoria	186,1	46,5	301%	139,7
Capex Total	310,0	140,9	120%	169,0
<i>Tratos Culturais Cana</i>	<i>168,0</i>	<i>141,1</i>	<i>19%</i>	<i>26,9</i>

Nas Demonstrações Financeiras, é comum que ocorra diferença momentânea nos trimestres entre o valor do Capex apresentado na nota explicativa de imobilizado e a Demonstração de Fluxo de Caixa das Atividades de Investimentos. Tal variação é decorrente do saldo em aberto na conta Fornecedores.

Endividamento

Comparado a dezembro de 2021, a Companhia reduziu a dívida líquida em R\$ 621,3 milhões, que encerrou 31 de dezembro de 2021 em R\$ 225,7 milhões, com dívida líquida/Ebitda LTM ajustado de 0,2x.

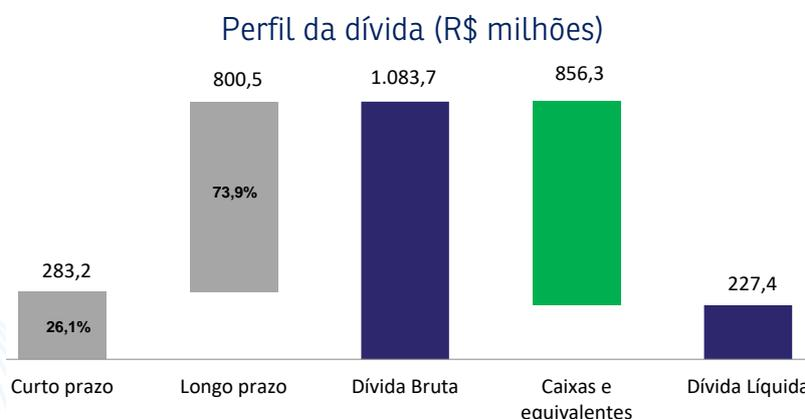


Ao final de dezembro de 2021, 73,9% da Dívida Bruta da Companhia estava concentrada no longo prazo, sendo R\$ 639,9 milhões em BRL e R\$ 160,6 milhões em USD, e 26,1% em curto prazo, sendo R\$ 206,5 em BRL e R\$ 76,7 milhões em USD. Do

Comentário do Desempenho

Resultados
3T22

total da dívida, 78% estão denominados em moeda local e 22% em dólar norte-americano.

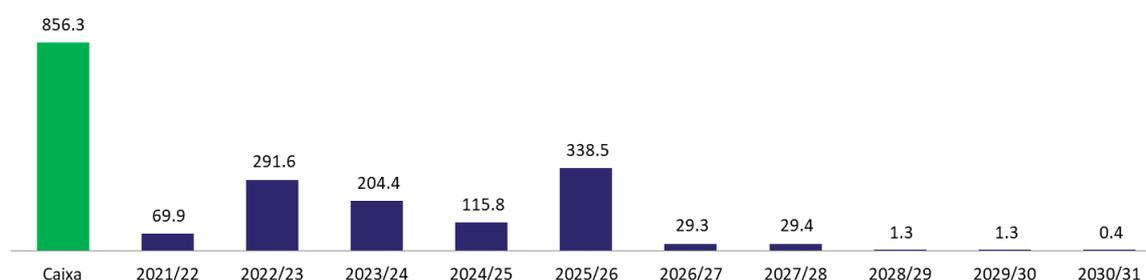


A estratégia de captação e alocação em moeda nacional e/ou estrangeira leva em consideração o cenário do fluxo de caixa planejado para os próximos cinco anos, além dos contratos de comercialização de açúcar, etanol e energia.

Quanto ao cronograma de amortização, o gráfico a seguir demonstra que a Companhia tem tranquilidade de caixa para os vencimentos das safras seguintes, mesmo considerando os investimentos previstos com o uso dos recursos do IPO para aumentar a capacidade de moagem. A Jalles Machado possui alta bancabilidade, *rating* brAAA pela S&P e AA- (bra) pela Fitch, e passa por momento extremamente favorável do setor em que atua.

Para os investimentos seguintes, a Companhia já se encontra capitalizada pelos recursos oriundos da oferta pública de ações e da emissão de debêntures incentivadas

Cronograma de amortização (R\$ milhões)

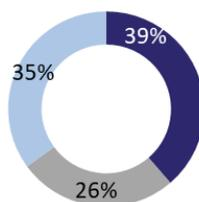


As operações no mercado de capitais representavam 26% do montante da dívida em 31 de dezembro de 2021, enquanto operações de capital de giro de longo prazo e financiamento a investimentos eram equivalentes a 39% e 35%, respectivamente. O prazo médio da dívida era de 2,4 anos em dezembro/21, o mesmo prazo médio verificado em dezembro /20.

Comentário do Desempenho

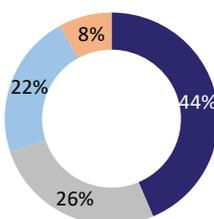
Resultados
3T22

Endividamento por Modalidade (%)



■ K Giro LP ■ Mercado de Capitais ■ Financiamento e investimentos

Endividamento por Indexador



■ CDI ■ IPCA ■ LIBOR ■ TLP/Selic/Pré

Eventos subsequentes

Elevação de *rating* nacional

Em 01 de fevereiro de 2022, a Fitch Ratings elevou o Rating Nacional de Longo Prazo da Companhia de A+ (bra) para AA-(bra), definindo perspectiva de *ratings* corporativos como “estável”.

O relatório completo da Agência está disponível no site da Fitch Ratings (<https://www.fitchratings.com/pt/region/brazil>) e no site de Relações com Investidores da Companhia, sessão Informações Financeiras > Classificação de Riscos.

(<https://ri.jallesmachado.com/informacoes-financeiras/classificacao-de-riscos-2/>).

Emissão de Debêntures Incentivadas

A Companhia captou, em 05/01/2022, sua primeira emissão de debêntures verdes, não conversíveis em ações, da espécie quirográfaria, emitida em 2 (duas) séries, nos termos da Instrução da CVM nº 400, de 29 de dezembro de 2003. O volume inicial da oferta foi de R\$ 400,0 milhões e, devido à maior demanda do mercado, foi exercido parcialmente o lote adicional, perfazendo o montante total de R\$ 451,0 milhões.

Comentário do Desempenho

Resultados
3T22



A operação não conta com qualquer tipo de garantia e foi coordenada pela XP Investimentos e UBS BB, teve rating AAA(bra) atribuído pela Standard & Poor's Ratings do Brasil Ltda e certificação verde emitida pela Sitawi, além de contar com a XP Investimentos como Formador de Mercado.

A primeira série tem prazo de vencimento em 7 anos, com amortização única e taxa de juros remuneratórios de IPCA+ 5,5923% ao ano, enquanto a segunda série tem vencimento em 10 anos, com amortizações no 8º, 9º e 10º anos e taxa de juros remuneratórios de IPCA+ 5,8041% ao ano, ambos com base 252 dias úteis.

Os documentos da oferta, bem como o parecer da Sitawi, estão disponíveis no site de RI da Companhia e da Comissão de Valores Mobiliários – CVM.

Notas Explicativas

*Jalles Machado S.A.
Informações contábeis trimestrais - ITR em
31 de dezembro de 2021*

Notas explicativas da administração às informações contábeis trimestrais - ITR em 31 de dezembro de 2021

(Em milhares de reais, exceto quando indicado de outra forma)

1 Contexto operacional

As atividades da Companhia Jalles Machado S.A., suas controladas Jalles Machado Empreendimentos Imobiliários S.A., Esplanada Bioenergia S.A. e as coligadas Albioma Codora Energia S.A. e Albioma Esplanada Energia S.A. doravante denominadas “Companhia”, compreendem substancialmente as seguintes operações:

a. Jalles Machado S.A.

A Jalles Machado S.A. é uma Companhia aberta registrada na Comissão de Valores Mobiliários (CVM) sobre o número 02549-6 em 04 de fevereiro de 2021. As ações da Companhia são negociadas na B3 sob a denominação “JALL3”.

A Companhia possui duas unidades industriais, Jalles Machado e Otávio Lage, localizadas no município de Goianésia – Goiás. Com capacidade de processamento superior a 5 milhões de toneladas de cana-de-açúcar por safra, tem como atividade preponderante a industrialização e a comercialização, no país e no exterior, de açúcar, etanol, energia elétrica e demais produtos derivados da cana-de-açúcar. Buscado sempre agregar valor ao seu portfólio como, por exemplo, a comercialização de açúcar branco, orgânico e saneantes sob a marca própria Itajá, além da produção e comercialização de levedura seca.

Toda cana-de-açúcar utilizada no processo das unidades industriais provém de lavouras próprias cultivadas em áreas próprias e por meio de parcerias agrícolas com acionistas e terceiros.

b. Cisão

Com o propósito de otimização organizacional e estrutural, em 31 de dezembro de 2020 a Companhia efetivou operação de cisão parcial, segregando atividades não relacionadas diretamente ao seu negócio principal.

Os ativos e passivos cindidos formam:

- Participações em investimento da Companhia que não estão diretamente relacionadas ao desenvolvimento das atividades sucroalcooleiras e de bioenergia, quais sejam:
 - 3.749.998 ações representativas do capital social, equivalente a 100% da participação na controlada GOIÁS LATEX S.A., sociedade por ações com sede na Rua 33, nº 302, Carrilho, CEP 76380-000, na Cidade de Goianésia, Estado de Goiás, inscrita no CNPJ/ME sob o nº 05.890.359/0001-03.
 - 300 ações representativas do capital social da SIRIUS FINANCIAL INVESTMENTS LTD., companhia constituída de acordo com as leis das Ilhas Virgens Britânicas, com sede na Level 1, Palm Grove House, Wickham's Cay 1, Road Town, Tortola, Ilhas Virgens Britânicas, sob o nº 1999368.
 - R\$ 608 relativos a Adiantamento para Futuro Aumento de Capital na RÁDIO SOCIEDADE VERA CRUZ LTDA., sociedade limitada com sede na Rua R 29

Notas Explicativas

*Jalles Machado S.A.
Informações contábeis trimestrais - ITR em
31 de dezembro de 2021*

Norte, 1218, na Cidade de Goianésia, Estado de Goiás, inscrita no CNPJ/ME sob o nº 26.865.402/0001-42.

- 8.215 ações representativas do capital social do CTC – CENTRO DE TECNOLOGIA CANAVIEIRA S.A., sociedade por ações com sede na Av. Brigadeiro Faria Lima, 2179 – 10º andar, sala 3, CEP 01.452-000, na Cidade de São Paulo, Estado de São Paulo, inscrito no CNPJ/ME sob nº 06.981.381/0001-13.
- 13.908.927 quotas representativas do capital social da COOPERATIVA DE CRÉDITO DE LIVRE ADMISSÃO DO VALE DO SÃO PATRÍCIO LTDA., sociedade limitada com sede Avenida Brasil Leste, nº 48, Centro, CEP 76380-028, na Cidade de Goianésia, Estado de Goiás, inscrita no CNPJ/ME sob o nº 00.968.602/0001-37.
- R\$ 1.471 – relativos a créditos com partes relacionadas.
- Todos os direitos e obrigações relativos seguintes processos judiciais:
 - Cumprimento de Sentença nº 1024411-46.2019.4.01.3400 em trâmite perante a 3ª Vara Federal Cível da Seção Judiciária do Distrito Federal movida pela Cooperativa dos Produtores de Cana de Goianésia Ltda. em face do Banco do Brasil.
 - Ação ordinária n. 90.0002637-7 - 3ª Vara Federal (EE 0002618-84.1990.4.01.3400 (EEXEC nº. 0049916.03.2012.4.01.3400) ajuizada pela Companhia contra a União em 21/03/1990, buscando ressarcimento pelos danos patrimoniais causados por atos do Poder Público que fixaram os preços do setor sucroalcooleiro (especificamente quanto ao álcool anidro e hidratado) em desconformidade com os artigos 9º e 10 da Lei nº. 4.870/65, no período de março/85 a outubro/89.
 - Ação ordinária n. 0015626-89.1994.4.01.3400- 2ª Vara Federal (REsp nº. 1.294.078) ajuizada pela Companhia contra a União em 19/12/1994, buscando ressarcimento pelos danos patrimoniais causados por atos do Poder Público que fixaram os preços do setor sucroalcooleiro (especificamente quanto ao álcool anidro e hidratado) em desconformidade com os artigos 9º e 10 da Lei nº. 4.870/65, no período de dezembro/89 a novembro/94.
- Os seguintes imóveis rurais e urbanos de propriedade da Companhia, incluindo suas acessões e benfeitorias:

Notas Explicativas

Jalles Machado S.A.
 Informações contábeis trimestrais - ITR em
 31 de dezembro de 2021

Imóvel	Cidade	Valor contábil – 31/12/2020
FAZENDA PASSA TRES 16.278,30 HECTARES	Cavalcante-GO	2.242
ASSISTENCIA SOCIAL E ESCOLA 7.936 23M2	Goianésia-GO	1.735
FAZ.CALCAO DE COURO AEROPORTO AREA 11200	Goianésia-GO	294
FAZ.PORTAL AREA 19.204 06M2	Goianésia-GO	2.127
FAZENDA ÁGUA DOCE AREA 958,40 HECTARES	Vila Propício-GO	7.711
FAZENDA BOA VISTA AREA 2.523,40 HECTARES	Vila Propício-GO	20.780
FAZENDA ESPLANADA AREA 2.791,16 HECTARES	Vila Propício-GO	22.813
FAZENDA LAVRINHA 119 0825HA	Goianésia-GO	659
FAZENDA LAVRINHA 18,00 HÁ	Goianésia-GO	125
FAZENDA LAVRINHA 6 8210	Goianésia-GO	51
FAZENDA LAVRINHA 93 5623HA	Goianésia-GO	703
FAZENDA LAVRINHA S. SEBASTIAO 153,4965HA	Santa Isabel-GO	1.718
FAZENDA LAVRINHA S. SEBASTIAO 24 20HA	Goianésia-GO	130
FAZENDA LAVRINHA S. SEBASTIAO 254,2809HA	Santa Isabel-GO	3.356
FAZENDA LAVRINHA S. SEBASTIAO 48,20 HÁ	Goianésia-GO	272
FAZENDA POUSO ALEGRE 53 24HA	Barro Alto-GO	330
FAZENDA RECANTO DO LAGO AREA 120,60 HECT	Uruaçu-GO	1.189
FAZENDA TAQUARAL 1 ALQ. e 18L	Goianésia-GO	68
GALPAO P/ESTOCAGEM ACUCAR AREA 3.978 25 (RUA 33)	Goianésia-GO	353
IMOVEL 01 CASA NO LOTE 4 QD.112 AREA 152	Goianésia-GO	36
POVOADO MORRO BRANCO AREA 2.312 44M2	Goianésia-GO	52
TERRENO URBANO COM AREA 1.749 45M2	Goianésia-GO	114
TERRENO URBANO COM AREA 41.303,59M2 TIMB	Goianésia-GO	2.713
FAZ.LAVRINHA S. SEBASTIAO-HELIO AL 31,9887HA	Goianésia-GO	108
CLUBE, CHACARA, CASA E LOTES 01 AO 16 DA QUADRA 18 E 18-A	Goianésia-GO	354
FAZENDA PORTEIRAS AREA 470,7HECTARES	Vila Propício-GO	2.738
TERRENO URBANO RESID.LAURENTINO MARTINS	Goianésia-GO	520
Total		73.291

Os efeitos contábeis da cisão no balanço da controladora foram:

Ativo	31/12/2020 Antes da cisão	Efeitos da cisão	31/12/2020 Após cisão
Circulante			
Ativo circulante	1.307.986	-	1.307.986
Outros ativos	2.543	502	2.041
Total do ativo circulante	1.310.529	502	1.310.027
Não circulante			
Contas a receber e outros recebíveis	2.717	2.689	28
Investimentos	223.281	46.242	177.039
Imobilizado	854.068	73.272	780.796
Ativos não circulantes	623.951	-	623.951
Total do ativo não circulante	1.704.017	122.203	1.581.814
Total do ativo	3.014.546	122.705	2.891.841
Passivo			
Circulante			
Passivo circulante	718.523	-	718.523
Total do passivo circulante	718.523	-	718.523
Não circulante			
Impostos de renda e contribuição social diferidos	119.510	25.606	93.904
Fornecedores e outras contas a pagar	1.430	1.000	430
Passivo não circulante	1.523.215	-	1.523.215
Total do passivo não circulante	1.644.155	26.606	1.617.549
Patrimônio líquido			
Capital social	515.600	46.394	469.206
Reservas de lucros	13	-	13
Ajustes de avaliação patrimonial	65.444	49.705	15.739
Lucros acumulados	70.811	-	70.811
Total do patrimônio líquido	651.868	96.099	555.769
Total do passivo e patrimônio líquido	3.014.546	122.705	2.891.841

Notas Explicativas

*Jalles Machado S.A.
Informações contábeis trimestrais - ITR em
31 de dezembro de 2021*

c. Jalles Machado Empreendimentos Imobiliários S.A.

A controlada está sediada na cidade de Goianésia, Estado de Goiás, na Rodovia GO 338, Km 33 à esquerda, Km 03, Zona Rural e tem como objeto social a compra e venda de bens imóveis, a locação de bens imóveis e a administração de bens próprios por tempo indeterminado.

Possui instrumento particular de locação de bem imóvel para fins não residenciais e equipamentos no valor mensal de R\$ 3.037 ajustado anualmente pelo IGP-M até junho de 2024 com a Controladora Jalles Machado S.A., e que para fins dessas demonstrações financeiras consolidadas está classificado como ativo imobilizado.

d. Goiás Látex S.A.

Localizada na Rua 33 nº 668 - Bairro Carrilho no município de Goianésia - GO e filial na Fazenda Esplanada, Rod. GO 080, Km 71 no município de Vila Propício - GO, a Companhia tem como atividade preponderante a exploração agrícola da seringueira e atividades conexas e correlatas a heveicultura, produção, comercialização e exportação de borracha in natura e beneficiada e de outros derivados de processamento do látex, e também a produção e a comercialização de sementes, a exploração e manutenção de jardim clonal para comercialização de hastes de seringueiras e exploração e manutenção de viveiro de mudas para a comercialização de mudas de seringueira.

Em 31 de dezembro de 2020, como parte do propósito de otimização organizacional e estrutural da Companhia, a Goiás Látex S.A. deixou de ser um investimento da Jalles Machado S.A., sendo parte da estrutura cindida.

e. Esplanada Bioenergia S.A.

A controlada é domiciliada na Rodovia GO 080, km 75,1, zona rural, no município de Goianésia - GO, tem como objeto a cogeração e comercialização de energia elétrica e vapor de água, gerados a partir da fonte de biomassa de cana-de-açúcar e matérias-primas complementares, podendo, ainda, praticar outros atos correlatos e afins ao seu objeto social, como a comercialização de “créditos de carbono”.

f. Albioma Codora Energia S.A.

A coligada é domiciliada na Rodovia GO 338, km 33, à esquerda km 4, zona rural, no município de Goianésia - GO, tem como atividade a produção e a comercialização de energia elétrica e vapor, além de todos os derivados provenientes da cogeração de energia elétrica.

g. Albioma Esplanada Energia S.A.

A coligada é domiciliada na Rodovia GO 080, km 75,1, zona rural, no município de Goianésia - GO, tem como objeto a cogeração e comercialização de energia elétrica e vapor de água, gerados a partir da fonte de biomassa de cana-de-açúcar e matérias-primas complementares, podendo, ainda, praticar outros atos correlatos e afins ao seu objeto social, como a comercialização de “créditos de carbono”.

1.1 Oferta pública de ações

Em 4 de fevereiro de 2021, a Companhia obteve o deferimento da CVM sobre a concessão de Registro Inicial de Companhia Aberta – Categoria A.

Notas Explicativas

Jalles Machado S.A.
Informações contábeis trimestrais - ITR em
31 de dezembro de 2021

Em 5 de fevereiro de 2021, a Companhia divulgou o Anúncio de Início da oferta pública de distribuição primária e secundária de ações ordinárias, nominativas, escriturais e sem valor nominal de emissão da Companhia e de titularidade de determinados acionistas da Companhia (“Oferta”). A Oferta consistiu na distribuição pública:

- (i) Primária de, inicialmente, 61.835.749 novas ações ordinárias de emissão da Companhia (“Oferta Primária”); e
- (ii) Secundária de, inicialmente, 15.458.937 ações ordinárias de emissão da Companhia e de titularidade de determinados acionistas da Companhia (“Oferta Secundária”). O preço de subscrição ou aquisição, conforme o caso, por ação foi de R\$8,30, o qual foi fixado após a conclusão do procedimento de coleta de intenções de investimento (procedimento de *bookbuilding*).

A liquidação física e financeira das ações inicialmente ofertadas ocorreu em 9 de fevereiro de 2021 e totalizou R\$737.778.

Nos termos do artigo 24 da Instrução CVM 400, a quantidade de ações inicialmente negociadas foi acrescida de um lote suplementar (*Greenshoe*) de 5.952.302 ações sendo: (i) primária de 4.761.842 novas ações ordinárias de emissão da Companhia (“Oferta Primária”); e (ii) secundária de 1.190.460 ações ordinárias de emissão da Companhia e de titularidade de determinados acionistas da Companhia (“Oferta Secundária”) nas mesmas condições e pelo mesmo preço das ações inicialmente negociadas. A liquidação física e financeira do lote de ações suplementar ocorreu em 12 de março de 2021 e totalizou R\$49.404.

A realização da Oferta Primária, mediante aumento de capital da Companhia, com a exclusão do direito de preferência dos atuais acionistas da Companhia, nos termos do artigo 172, inciso I, da Lei das Sociedades por Ações, bem como seus termos e condições, foram aprovados na Assembleia Geral Extraordinária da Companhia realizada em 25 de novembro de 2020. O Preço por ação e o efetivo aumento de capital da Companhia, foram aprovados em Reunião do Conselho de Administração da Companhia realizada em 4 de fevereiro de 2021.

Com a realização da Oferta, as ações da Companhia passam a ser negociadas na B3 sob a denominação “JALL3”.

1.2 Aspectos sobre a COVID-19

Dado o contexto atual da pandemia da COVID-19, a Companhia tem praticado ações que visam mitigar a propagação dentro da Companhia assim como auxiliar a sociedade de Goianésia e região. As principais ações tomadas pela Companhia tem sido:

a. Medidas adotadas pela Companhia para auxílio à sociedade

Com o objetivo de cumprir com sua responsabilidade social, a Companhia tem se dedicado no auxílio a hospitais e órgãos do governo municipal e estadual, além de doações para a população do município de Goianésia e municípios circunvizinhos. As doações realizadas pela Companhia já contemplaram:

- 44.124 litros de álcool 70. Desse total, 25 mil litros foram doados para a população de Goianésia e povoados;

Notas Explicativas

*Jalles Machado S.A.
Informações contábeis trimestrais - ITR em
31 de dezembro de 2021*

- 9.228 frascos de álcool em gel Algell;
- 1 tonelada de açúcar orgânico;
- 250 cestas básicas e 100 cobertores para a população de Goianésia;
- 1 respirador para a Prefeitura de Goianésia.

Os canais de comunicações da Companhia têm veiculado constantemente matérias e orientações que instruem as pessoas a adotarem comportamentos adequados de distanciamento, higiene e cuidados com saúde.

b. Medidas adotadas pela Companhia para os colaboradores

A Jalles Machado S.A. adotou diversas medidas e ações para reduzir o risco de contágio da Covid-19 na Companhia. Logo no início, a Companhia criou o comitê de crise para que as ações e respostas aos efeitos da pandemia fossem rápidas. Dentre elas, as principais foram:

- Disponibilização de álcool 70° em todas as áreas da Companhia;
- Implantação da modalidade EAD para os treinamentos;
- Realização de reuniões remotamente;
- Trabalho remoto (*home office*) para áreas administrativas;
- Aumento do efetivo de Enfermagem e Segurança do Trabalho;
- Realização de campanha de vacinação contra a H1N1;
- Monitoramento de todas as pessoas ao acessar os veículos de transporte e ao acessar a empresa;
- No período de março a outubro de 2020 foi realizado o afastamento de colaboradores com mais de 60 anos, gestantes, jovens aprendizes e estagiários;
- Reforço na comunicação para orientação e cumprimento das medidas de contenção, como banners, cartilhas e vídeos;
- Reorganização dos espaços nos locais de refeição como afastamento de mesas e cadeiras, além de disponibilização de espaços externos para evitar aglomerações, com ampliação de mais 64 lugares;
- Higienização em todos os ambientes da unidade, com hipoclorito de sódio diariamente;
- Aquisição de testes rápido e antígeno para avaliação da exposição prévia ao vírus dos colaboradores sintomáticos e retorno ao trabalho por motivos de afastamento temporário ou viagem;
- Estrutura para acompanhamento e Monitoramento dos sintomáticos ou positivados da COVID (Centro de Atendimento de Monitoramento – CAM);
- Controle dos colaboradores vacinados contra a COVID-19; e

Adicionalmente, o departamento financeiro projetou o resultado e geração fluxo de caixa em diversos cenários de preços, taxa de câmbio e produção. Estas projeções nos levaram a concluir que a Jalles Machado S.A. possui um portfólio de produtos, estrutura de capital, liquidez, capacidade de armazenagem e, somada a um parque industrial eficiente e canaviais 100% próprios, muito resiliente mesmo em cenários de *stress*, com baixo risco de descontinuidade dos negócios.

Notas Explicativas

*Jalles Machado S.A.
Informações contábeis trimestrais - ITR em
31 de dezembro de 2021*

2 Apresentação das informações contábeis intermediárias e principais políticas contábeis

2.1 Declaração de conformidade e base de preparação

As informações contábeis intermediárias individuais e consolidadas, foram elaboradas de acordo com o pronunciamento técnico CPC 21 (R1) -Demonstração Intermediária, e a norma internacional de relatório financeiro IAS 34 – *Interim Financial Report* emitida pelo *International Accounting Standards Board* – IASB, assim como pela apresentação dessas informações de forma consistente com as normas expedidas pela Comissão de Valores Mobiliários (CVM), aplicáveis à preparação das Informações Trimestrais - ITR.

A apresentação da Demonstração do Valor Adicionado (“DVA”), individual e consolidada, é requerida pela legislação societária brasileira e pelas práticas contábeis adotadas no Brasil aplicáveis às companhias abertas. As IFRS não requerem a apresentação dessa demonstração. Como consequência, pelas IFRS, essa demonstração está apresentada como informação suplementar, sem prejuízo do conjunto das informações contábeis intermediárias.

Estas informações contábeis intermediárias foram elaboradas seguindo a base de preparação e políticas contábeis consistentes com aquelas adotadas na elaboração das demonstrações financeiras de 31 de março de 2021 e devem ser lidas em conjunto com tais demonstrações. As informações das notas explicativas que não sofreram alterações significativas ou apresentavam divulgações irrelevantes em comparação a 31 de março de 2021 não foram repetidas integralmente nestas informações contábeis intermediárias, exceto pela nota explicativa nº 2.6 porém sem impactos nessas informações contábeis intermediárias. Entretanto, informações selecionadas foram incluídas para explicar os principais eventos e transações ocorridos para possibilitar o entendimento das mudanças na posição financeira e desempenho das operações da Jalles Machado S.A. desde a publicação das demonstrações financeiras de 31 de março de 2021.

As informações contábeis intermediárias foram preparadas considerando o custo histórico como base de valor, que, no caso de ativos financeiros disponíveis para venda, outros ativos e passivos financeiros (inclusive instrumentos derivativos) e ativos biológicos é ajustado para refletir a mensuração ao valor justo.

A preparação de informações contábeis intermediárias requer o uso de certas estimativas contábeis críticas e o exercício de julgamento por parte da administração da Companhia no processo de aplicação das políticas contábeis da Companhia. Aquelas áreas que requerem maior nível de julgamento e têm maior complexidade, bem como as áreas nas quais premissas e estimativas são significativas para as informações contábeis intermediárias, estão divulgadas na Nota 2.6.

Todas as informações relevantes próprias das informações contábeis intermediárias, e somente elas, estão sendo evidenciadas, e correspondem àquelas utilizadas pela Administração na sua gestão.

A emissão das informações contábeis intermediárias foi autorizada pelo Conselho de Administração em 10 de fevereiro de 2022.

Notas Explicativas

Jalles Machado S.A.
Informações contábeis trimestrais - ITR em
31 de dezembro de 2021

2.2 Informações contábeis intermediárias individuais e consolidadas

As informações contábeis intermediárias individuais contemplam a totalidade das operações da Companhia Jalles Machado S.A e a respectiva equivalência patrimonial sobre suas controladas e coligadas, cujo a Companhia possui influência significativa. As informações contábeis intermediárias incluem as informações contábeis intermediárias das suas controladas no período de nove meses findo em 31 de dezembro de 2021, suas coligadas foram mantidas como investimentos avaliados através de equivalência patrimonial, conforme nota explicativa 2.3 e nota explicativa 8.

As informações contábeis intermediárias individuais e consolidadas contemplam as seguintes companhias:

Entidades do Grupo	País	Classificação	Percentual de participação	
			31/12/2021	31/03/2021
Jalles Machado Empreendimentos Imobiliários S.A.	Brasil	Controlada	100%	100%
Esplanada Bioenergia S.A.	Brasil	Controlada	100%	100%
Albioma Codora Energia S.A.	Brasil	Coligada	35%	35%
Albioma Esplanada Energia S.A.	Brasil	Coligada	40%	40%

2.3 Base de consolidação

(i) Controladas

A Companhia controla uma investida quando está exposto a, ou tem direitos sobre, retornos variáveis decorrentes de seu envolvimento com a investida e tem a capacidade de afetar esses retornos por meio de seu poder sobre a investida. As demonstrações financeiras de controladas são consolidadas a partir da data em que o controle se inicia até a data em que o controle deixa de existir.

(ii) Operação descontinuada

Uma operação descontinuada é reconhecida com a baixa de um componente da entidade que compreende operações e fluxos de caixa que podem ser claramente distinguidos, operacionalmente e para fins de divulgação nas demonstrações contábeis, do resto da entidade.

(iii) Investimentos em entidades coligadas contabilizadas pelo método da equivalência patrimonial

Entidades do Grupo	País	Classificação	Percentual de participação	
			31/12/2021	31/03/2021
Albioma Codora Energia S.A.	Brasil	Coligada	35%	35%
Albioma Esplanada Energia S.A.	Brasil	Coligada	40%	40%

Os investimentos da Companhia em entidades contabilizadas pelo método da equivalência patrimonial compreendem suas participações em coligadas e controladas.

Os investimentos em coligadas são contabilizados por meio do método de equivalência patrimonial. Tais investimentos são reconhecidos inicialmente pelo custo, o qual inclui os gastos com a transação. Após o reconhecimento inicial, as informações contábeis consolidadas incluem

Notas Explicativas

Jalles Machado S.A.
Informações contábeis trimestrais - ITR em
31 de dezembro de 2021

a participação da Companhia no lucro ou prejuízo do período e outros resultados abrangentes da investida até a data em que a influência significativa ou controle conjunto deixa de existir.

(iv) *Transações eliminadas na consolidação*

Saldos e transações entre a Companhia e suas controladas, e quaisquer receitas ou despesas não realizadas derivadas de transações entre a Companhia e suas controladas, são eliminados para fins das informações contábeis intermediárias consolidadas. Ganhos não realizados oriundos de transações com investidas registradas por equivalência patrimonial são eliminados contra o investimento na proporção da participação da Companhia nas investidas. Perdas não realizadas são eliminadas da mesma maneira de que os ganhos não realizados, mas somente na extensão em que não haja evidência de perda por redução ao valor recuperável.

2.4 Base de mensuração

As informações contábeis intermediárias foram preparadas com base no custo histórico, com exceção dos seguintes itens materiais reconhecidos nos balanços patrimoniais:

- Os instrumentos financeiros derivativos são mensurados pelo valor justo;
- Os instrumentos financeiros não-derivativos designados pelo valor justo por meio do resultado são mensurados pelo valor justo; e
- Os ativos biológicos são mensurados pelo valor justo menos as despesas de venda.

2.5 Moeda funcional

Estas informações contábeis intermediárias estão apresentadas em Reais, que é a moeda funcional da Jalles Machado S.A.. Todos os saldos foram arredondados para o milhar mais próximo, exceto quando indicado de outra forma.

2.6 Uso de estimativas e julgamentos

Na preparação destas demonstrações financeiras individuais e consolidadas, a Administração utilizou julgamentos e estimativas que afetam a aplicação das políticas contábeis da Companhia e suas controladas e os valores reportados dos ativos, passivos, receitas e despesas. Os resultados reais podem divergir dessas estimativas.

As estimativas e premissas são revisadas de forma contínua. As revisões das estimativas são reconhecidas prospectivamente.

(i) *Julgamentos*

As informações sobre julgamentos realizados na aplicação das políticas contábeis que têm efeitos significativos sobre os valores reconhecidos nas informações contábeis intermediárias individuais estão incluídas nas notas explicativas: 8 - Investimentos: determinação se a Companhia e suas controladas tem influência significativa sobre uma investida; 17 - Receita operacional líquida: se a receita de açúcar, etanol e levedura é reconhecido durante o período correto, ao longo do tempo ou em um momento específico no tempo; e 22 - Arrendamentos a pagar: julgamento quanto ao exercício do prazo de prorrogações de contratos de arrendamentos.

(ii) *Incertezas sobre premissas e estimativas*

Com base em premissas, a Companhia e suas controladas fazem estimativas com relação ao futuro. Por definição, as estimativas contábeis resultantes raramente serão iguais aos respectivos resultados reais. As estimativas e premissas que apresentam um risco significativo, com probabilidade de causar um ajuste relevante nos valores contábeis de ativos e passivos para o

Notas Explicativas

*Jalles Machado S.A.
Informações contábeis trimestrais - ITR em
31 de dezembro de 2021*

próximo exercício social, estão contempladas a seguir:

- **Nota explicativa 9:** Revisão da vida útil do imobilizado
A capacidade de recuperação dos ativos que são utilizados nas atividades da Companhia e suas controladas é avaliada quando eventos ou mudanças nas circunstâncias indicarem que o valor contábil de um ativo ou grupo de ativos pode não ser recuperável com base em fluxos de caixa futuros. Se o valor contábil destes ativos for superior ao seu valor recuperável, o valor líquido é ajustado e sua vida útil readequada para novos patamares.
- **Nota explicativa 10:** Ativos biológicos
O valor justo do ativo biológico da Companhia representa o valor presente dos fluxos de caixa líquidos estimados para este ativo, que é determinado por meio da aplicação de premissas estabelecidas em modelos de fluxos de caixa descontados.
- **Nota explicativa 13:** Imposto de renda e contribuição social diferidos
O imposto de renda e a contribuição social diferidos ativos são reconhecidos somente na extensão em que seja provável que existirá base tributável positiva para a qual as diferenças temporárias possam ser utilizadas e os prejuízos fiscais e bases negativas de contribuição social possam ser compensados. A recuperação do saldo dos tributos diferidos ativos é revisada no final de cada período e, quando não for mais provável que os lucros tributáveis futuros estejam disponíveis para permitir a recuperação de todo o ativo, ou parte dele, o saldo do ativo é ajustado pelo montante que se espera que seja recuperado.

Julgamento significativo da Administração é requerido para determinar o valor do tributo diferido ativo que pode ser reconhecido, com base no prazo provável e nível de lucros tributáveis futuros, juntamente com estratégias de planejamento fiscal futuras.

- **Nota explicativa 14:** Provisões para contingências
A Companhia e suas controladas são parte de diversos processos judiciais e administrativos. Provisões são constituídas para todas as contingências referentes a processos judiciais que representam perdas prováveis e estimadas com certo grau de segurança. A avaliação da probabilidade de perda inclui a avaliação das evidências disponíveis, a hierarquia das Leis, as jurisprudências disponíveis, as decisões mais recentes nos tribunais e sua relevância no ordenamento jurídico e a avaliação dos advogados externos e internos.
- **Nota explicativa 22:** Arrendamentos a pagar
A Companhia possui contratos de aluguel do parque industrial e contratos firmados com parceiros agrícolas referente a áreas rurais exploradas em regime de parceria para o cultivo de cana-de-açúcar e que obedecem ao disposto no Estatuto da Terra, os quais passaram a ser contabilizados em conformidade com o conceito da norma contábil CPC 06 (R2)/IFRS 16 a partir de 1º de abril de 2019.

Ao mensurar os passivos de arrendamento a Companhia desconta os pagamentos de arrendamento utilizando uma taxa de desconto incremental. A determinação da taxa de desconto dos contratos envolve incertezas relacionadas a premissas e estimativas que possuem um risco significativo de resultar em um ajuste nos saldos de passivos e ativos.

(iii) **Mensuração do valor justo**

Uma série de políticas e divulgações contábeis da Companhia e suas controladas requerem a mensuração de valor justo para ativos e passivos financeiros e não financeiros.

Notas Explicativas

Jalles Machado S.A.
Informações contábeis trimestrais - ITR em
31 de dezembro de 2021

A Companhia e suas controladas estabeleceram uma estrutura de controle relacionada à mensuração de valor justo. Isso inclui uma equipe de avaliação que possui a responsabilidade geral de revisar todas as mensurações significativas de valor justo, incluindo os valores justos de Nível 3 com reporte diretamente ao Diretor Financeiro.

A equipe de avaliação revisa regularmente dados não observáveis significativos e ajustes de avaliação. Se informação de terceiros, tais como cotações de corretoras ou serviços de preços, é utilizada para mensurar valor justo, a equipe de avaliação analisa as evidências obtidas de terceiros para suportar a conclusão de que tais avaliações atendem os requisitos dos pronunciamentos técnicos emitidos pelo Comitê de Pronunciamentos Contábeis “CPC” *International Financial Reporting Standards* (IFRS), incluindo o nível na hierarquia do valor justo em que tais avaliações devem ser classificadas.

Ao mensurar o valor justo de um ativo ou um passivo, a Companhia e suas controlas usam dados observáveis de mercado, tanto quanto possível. Os valores justos são classificados em diferentes níveis em uma hierarquia baseada nas informações (inputs) utilizadas nas técnicas de avaliação da seguinte forma.

- **Nível 1:** preços cotados (não ajustados) em mercados ativos para ativos e passivos idênticos.
- **Nível 2:** *inputs*, exceto os preços cotados incluídos no Nível 1, que são observáveis para o ativo ou passivo, diretamente (preços) ou indiretamente (derivado de preços).
- **Nível 3:** *inputs*, para o ativo ou passivo, que não são baseados em dados observáveis de mercado (*inputs* não observáveis).

A Companhia e suas controladas reconhecem as transferências entre níveis da hierarquia do valor justo no final do período das informações contábeis intermediárias individuais e consolidadas em que ocorreram as mudanças.

Informações adicionais sobre as premissas utilizadas na mensuração dos valores justos estão incluídas nas seguintes notas explicativas:

- **Nota explicativa 8** – investimentos
- **Nota explicativa 10** - ativos biológicos; e
- **Nota explicativa 16** - instrumentos financeiros.

2.7 Novas normas e interpretações ainda não efetivas

Uma série de novas normas tornaram-se efetivas para exercícios iniciados após 1º de janeiro de 2021 (1º de abril de 2021 para a Companhia). A Companhia não adotou essas alterações na preparação destas demonstrações financeiras.

As seguintes normas alteradas e interpretações não deverão ter um impacto significativo nas demonstrações financeiras da Companhia e suas controladas.

Notas Explicativas

Jalles Machado S.A.
Informações contábeis trimestrais - ITR em
31 de dezembro de 2021

Contratos Onerosos – custos para cumprir um contrato (alterações ao CPC 25/IAS 37)

As alterações especificam quais os custos que uma entidade inclui ao determinar o custo de cumprimento de um contrato com o objetivo de avaliar se o contrato é oneroso. As alterações aplicam-se a períodos anuais com início em ou após 1º de janeiro de 2022 no caso da Companhia (1º de abril de 2022) para contratos existentes na data em que as alterações forem aplicadas pela primeira vez. Na data da aplicação inicial, o efeito cumulativo da aplicação das alterações é reconhecido como um ajuste do saldo de abertura em lucros acumulados ou outros componentes do patrimônio líquido, conforme apropriado. Os comparativos não são reapresentados. O Grupo determinou que todos os contratos existentes em 31 de março de 2022 serão concluídos antes das alterações entrarem em vigor.

Imposto diferido relacionado a ativos e passivos decorrentes de uma única transação (alterações ao CPC 32/IAS 12)

As alterações limitam o escopo da isenção de reconhecimento inicial para excluir transações que dão origem a diferenças temporárias iguais e compensatórias - por exemplo, arrendamentos e passivos de custos de desmontagem. As alterações aplicam-se aos períodos anuais com início em ou após 1 de janeiro de 2023 (1º de abril de 2023). Para arrendamentos e passivos de custos de desmontagem, os ativos e passivos fiscais diferidos associados precisarão ser reconhecidos desde o início do período comparativo mais antigo apresentado, com qualquer efeito cumulativo reconhecido como um ajuste no lucro acumulado ou outros componente do patrimônio naquela data. Para todas as outras transações, as alterações se aplicam a transações que ocorrem após o início do período mais antigo apresentado.

3 Caixa e equivalentes de caixa

	Controladora		Consolidado	
	31/12/2021	31/03/2021	31/12/2021	31/03/2021
Caixas e bancos	43.061	76.716	43.068	76.718
Bancos com partes relacionadas (a) (Nota 24)	1.722	2.858	1.909	4.347
Aplicações financeiras de liquidação imediata (b)	742.594	1.033.588	742.594	1.041.084
Aplicações financeiras de liquidação imediata com partes relacionadas (a) e (c) (Nota 24)	54.746	65.138	68.293	71.951
	<u>842.123</u>	<u>1.178.300</u>	<u>855.864</u>	<u>1.194.100</u>

A Companhia e suas controladas consideram como caixa e equivalentes de caixa os saldos provenientes das contas correntes e aplicações financeiras com vencimentos inferiores a 90 dias prontamente conversíveis em um montante conhecido de caixa e com risco insignificante de mudança de valor.

- (a) Saldo correspondente a conta corrente, aplicações financeiras e empréstimos e financiamentos feitos à Companhia, com incidência de juros à remuneração de mercado junto ao Banco Coopercred, cooperativa de crédito onde a companhia é cotista.
- (b) As aplicações financeiras de curto prazo são de alta liquidez, que são prontamente conversíveis em montante conhecido de caixa e que está sujeito a insignificante risco de mudança de valor. Essas aplicações financeiras referem-se, substancialmente, a Certificados de Depósito Bancário (CDB) e a Recibos de Depósito Cooperativo (RDC), indexados à taxa de mercado com base em variação percentual de 97% a 108% (98% a 111% em março de 2021) do Certificado de Depósito Interbancário (CDI).
- (c) Essas aplicações têm as mesmas características das aplicações comentadas no item (a) anterior e referem-se substancialmente a Recibo de Depósito Cooperativo (RDC), indexadas em variações percentuais de 98% a 100% do Certificado de Depósito Interbancário (CDI) (98% em março de 2021).

Notas Explicativas

Jalles Machado S.A.
Informações contábeis trimestrais - ITR em
31 de dezembro de 2021

A exposição da Companhia a riscos de crédito, taxa de juros e uma análise de sensibilidade relacionados à caixa e equivalentes de caixa é divulgada na nota explicativa nº 16.

4 Caixa restrito

	Controladora		Consolidado	
	31/12/2021	31/03/2021	31/12/2021	31/03/2021
Títulos de capitalização	-	94	-	94
Fomentar (b)	319	1.591	319	1.591
Aplicações financeiras (a)	<u>76</u>	<u>22.969</u>	<u>76</u>	<u>26.635</u>
	<u>395</u>	<u>24.654</u>	<u>395</u>	<u>28.320</u>
Ativo circulante	76	22.969	76	26.635
Ativo não circulante	319	1.685	319	1.685

- (a) Referem-se a aplicações em Fundos de Investimentos de Renda Fixa referenciados ao DI em dezembro de 2021 (CDB com rendimento médio de 82,7% em março de 2021). Os valores foram liberados em reais e não sofrem riscos significantes de oscilações de valores.
- (b) Valor aplicado referente a 10% do incentivo fiscal obtido. De acordo com as regras do Fomentar o montante aplicado só poderá ser utilizado para liquidação antecipado do tributo devido.

De acordo com alguns contratos de empréstimo de longo prazo, a Companhia é obrigada a manter uma conta bancária separada para a cobrança das contas a receber, que são liberadas no dia útil seguinte, sujeitas à aprovação do credor (contas bancárias vinculadas a financiamentos). O dinheiro retido na conta bancária separada foi classificado como caixa restrito na demonstração da posição financeira.

O caixa restrito possui a finalidade de garantir as operações de empréstimos e financiamentos, cujas operações normalmente são liquidadas em período maior do que 90 dias.

5 Contas a receber e outros recebíveis

	Controladora		Consolidado	
	31/12/2021	31/03/2021	31/12/2021	31/03/2021
Contas a receber	44.228	44.920	44.228	44.920
Contas a receber - Partes relacionadas (Nota 24)	<u>43</u>	<u>18</u>	<u>28</u>	<u>18</u>
	<u>44.271</u>	<u>44.938</u>	<u>44.256</u>	<u>44.938</u>
Outros recebíveis	1.126	17	1.126	17
Provisão para perdas de crédito esperadas	<u>(1.041)</u>	<u>(8.432)</u>	<u>(1.041)</u>	<u>(8.432)</u>
	<u>85</u>	<u>(8.415)</u>	<u>85</u>	<u>(8.415)</u>
	<u>44.356</u>	<u>36.523</u>	<u>44.341</u>	<u>36.523</u>
Circulante	43.689	36.523	43.674	36.523
Não circulante	667	-	667	-

A exposição da Companhia a riscos de crédito e câmbio e a análise de sensibilidade para os ativos e passivos estão apresentadas na nota explicativa nº 16.

Notas Explicativas

Jalles Machado S.A.
Informações contábeis trimestrais - ITR em
31 de dezembro de 2021

O saldo das contas a receber por data de vencimento está assim apresentado:

	Controladora		Consolidado	
	31/12/2021	31/03/2021	31/12/2021	31/03/2021
A vencer	42.615	35.824	42.600	35.824
Vencido de 1 a 30 dias	558	1.671	558	1.671
Vencido de 31 a 60 dias	2	81	2	81
Vencido de 61 a 90 dias	28	8	28	8
Vencido de 91 a 180 dias	27	156	27	156
Vencido de 181 a 360 dias	22	3.448	22	3.448
Vencido há mais de 360 dias	1.019	3.750	1.019	3.750
	<u>44.271</u>	<u>44.938</u>	<u>44.256</u>	<u>44.938</u>

A provisão para perda estimada com créditos de liquidação duvidosa é considerada suficiente pela Administração para cobrir eventuais perdas sobre os valores a receber e a movimentação é assim demonstrada:

	Controladora e consolidado	
	31/12/2021	31/03/2021
Saldo inicial	(8.432)	(764)
Perda estimada	(408)	(7.797)
Baixa	7.799	129
	<u>(1.041)</u>	<u>(8.432)</u>

6 Estoques

	Controladora e consolidado	
	31/12/2021	31/03/2021
Açúcar	94.972	20.557
Etanol	155.468	17.867
Outros produtos acabados	1.759	1.585
Créditos de descarbonização - CBIOS (*)	3.372	3.587
Produtos em elaboração	184	174
Almoxarifado	65.149	35.144
Outros - Partes relacionadas (nota 24)	18	52
Perda estimada com estoques de lenta movimentação	(2.557)	(2.345)
	<u>318.365</u>	<u>76.621</u>

(*) **RenovaBio – Cbios:** Em 31 de dezembro de 2021 a Companhia possuía 91.193 CBIOS emitidos e ainda não comercializados (108.487 em 31 de março de 2021). Durante o período de nove meses findo em 31 de dezembro de 2021, foram comercializados 184.633 Cbios, classificados em receitas operacionais (118.941 no período de nove meses findo em 31 de dezembro de 2020). A comercialização destes títulos, após sua escrituração, ocorre principalmente com as distribuidoras de combustíveis, que possuem metas de aquisição estabelecidas pelo RenovaBio.

Os Créditos de descarbonização - CBIOS são reconhecidos inicialmente pelo seu valor justo e posteriormente submetidos ao teste de *impairment*.

Instituída pela Lei nº 13.576/2017, o RenovaBio é a Política Nacional de Biocombustíveis. O principal instrumento do RenovaBio é o estabelecimento de metas nacionais anuais de descarbonização para o setor de combustíveis, de forma a incentivar o aumento da produção e da participação de biocombustíveis na matriz energética de transportes do país.

As distribuidoras de combustíveis deverão comprovar o cumprimento de metas individuais compulsórias por meio da compra de Créditos de Descarbonização (CBO), negociável em bolsa, derivado da certificação do processo produtivo de biocombustíveis com base nos respectivos níveis de eficiência alcançados em relação a suas emissões.

Os estoques são avaliados pelo custo médio de aquisição ou de produção e não excedem ao valor de realização líquida.

Notas Explicativas

Jalles Machado S.A.
Informações contábeis trimestrais - ITR em
31 de dezembro de 2021

Determinados itens de almoxarifado considerados de baixa rotatividade foram objeto de constituição de provisão para estoque com lenta movimentação. A movimentação das referidas perdas é demonstrada conforme abaixo:

	Controladora e consolidado	
	31/12/2021	31/03/2021
Saldo inicial	(2.345)	(2.450)
Perda estimada	(1.152)	(1.392)
Reversão e baixa	940	1.497
	<u>(2.557)</u>	<u>(2.345)</u>

7 Impostos e contribuições a recuperar

	Controladora e consolidado	
	31/12/2021	31/03/2021
PIS e COFINS (a)	30.852	36.424
ICMS (b)	12.772	5.147
IPI	820	1.434
ISS	-	1
	<u>44.444</u>	<u>43.006</u>
Circulante	35.794	36.494
Não circulante	8.650	6.512

- (a) O saldo é composto por créditos originados da cobrança não cumulativa do PIS e da COFINS, referentes às aquisições de insumos, partes de peças utilizadas na manutenção das instalações industriais e da frota agrícola, serviços de manutenção das instalações industrial e agrícola, fretes e armazenamento nas operações de vendas, energia elétrica, e outros créditos, sobre aquisições de máquinas e equipamentos e edificações e construções destinados à produção. Estes créditos poderão ser compensados com outros tributos federais.
- (b) O saldo é composto, substancialmente, pelo crédito outorgado apurado na comercialização de etanol anidro (IN nº 493/01-GSF, de 6 de julho de 2001) e créditos apurados nas operações de aquisição de bens integrantes do ativo imobilizado, que estão sendo realizados na razão de 1/48, podendo ser compensado com tributos da mesma natureza.

8 Investimentos

A Companhia registrou ganho de R\$ 37.732 em 31 de dezembro de 2021 (R\$ 24.919 em 2020) de equivalência patrimonial em suas controladas e coligadas, e ganho de R\$ 19.971 no consolidado em 31 de dezembro de 2021 (R\$ 12.932 em 2020). Nenhuma das controladas reconhecidas pelo método de equivalência patrimonial tem suas ações negociadas em bolsa de valores. O quadro abaixo apresenta um resumo das informações financeiras em controladas e coligadas:

	Controladora		Consolidado	
	31/12/2021	31/03/2021	31/12/2021	31/03/2021
Investimento em controladas e coligadas avaliada por equivalência patrimonial				
Jalles Machado Empreendimentos Imobiliários S.A.	81.045	74.090	-	-
Albioma Codora Energia S.A.	70.912	70.094	70.912	70.094
Albioma Esplanada Energia S.A.	39.756	31.460	39.756	31.460
Esplanada Bioenergia S.A.	(125)	(110)	-	-
	<u>191.588</u>	<u>175.534</u>	<u>110.668</u>	<u>101.554</u>
Outros investimentos (d)	738	4	1.214	374
	<u>192.326</u>	<u>175.538</u>	<u>111.882</u>	<u>101.928</u>

Notas Explicativas

Jalles Machado S.A.
Informações contábeis trimestrais - ITR em
31 de dezembro de 2021

a. Movimentação dos saldos de investimentos em controladas e coligadas

	Controladora	Consolidado
Saldo em 31 de março de 2020	179.912	94.377
Resultado de equivalência patrimonial	24.919	12.932
Redução de capital em investida	(2.390)	(2.390)
Dividendos adicionais propostos em assembleia	(17.006)	(1.558)
Baixa de investimento por cisão	(8.400)	-
Saldo em 31 de dezembro de 2020	177.035	103.361
Resultado de equivalência patrimonial	2.167	2.030
Dividendos recebidos	(3.668)	(2)
Saldo em 31 de março de 2021	175.534	101.554
Resultado de equivalência patrimonial	37.732	19.791
Dividendos recebidos	(21.678)	(10.677)
Saldo em 31 de dezembro de 2021	191.588	110.668

Notas Explicativas

Jalles Machado S.A.
 Informações contábeis trimestrais - ITR em
 31 de dezembro de 2021

b. Informações das investidas

Os quadros abaixo apresentam um sumário das informações financeiras das controladas e coligada.

	Participação	Ativos circulantes	Ativos não circulantes	Total de ativos	Passivos circulantes	Passivos não circulantes	Total de passivos	Patrimônio líquido
31 de dezembro de 2021								
Albioma Codora Energia S.A. (coligada)	35,00%	31.335	84.872	116.207	16.317	7.145	23.462	92.745
Albioma Esplanada S.A. (coligada)	40,00%	44.152	65.521	109.673	12.638	39.157	51.795	57.878
Jalles Machado Empreend. Imob. S.A.	99,99%	16.773	65.449	82.222	1.177	-	1.177	81.045
Esplanada Bioenergia S.A.	99,99%	6	4	10	-	134	134	(124)
		<u>92.266</u>	<u>215.846</u>	<u>308.112</u>	<u>30.132</u>	<u>46.436</u>	<u>76.568</u>	<u>231.544</u>

	Participação	Ativos circulantes	Ativos não circulantes	Total de ativos	Passivos circulantes	Passivos não circulantes	Total de passivos	Patrimônio líquido
31 de março de 2021								
Albioma Codora Energia S.A. (coligada)	35,00%	36.909	87.132	124.041	20.964	12.672	33.636	90.405
Albioma Esplanada S.A. (coligada)	40,00%	29.739	69.396	99.135	20.315	41.681	61.996	37.139
Jalles Machado Empreend. Imob. S.A.	99,99%	21.736	69.811	91.547	17.457	-	17.457	74.090
Esplanada Bioenergia S.A.	99,99%	16	3	19	-	127	127	(108)
		<u>88.400</u>	<u>226.342</u>	<u>314.742</u>	<u>58.736</u>	<u>54.480</u>	<u>113.216</u>	<u>201.526</u>

Notas Explicativas

Jalles Machado S.A.
 Informações contábeis trimestrais - ITR em
 31 de dezembro de 2021

		Resultado do período de nove meses findo em 31/12/2021							
		9 meses				3 meses			
31 de dezembro de 2021	Participação	Receitas	Despesas	Lucro (prejuízo)	Equivalência patrimonial	Receitas	Despesas	Lucro (prejuízo)	Equivalência patrimonial
Albioma Codora Energia S.A.	35,00%	40.280	(21.155)	19.125	6.694	16.140	(8.332)	7.808	2.732
Albioma Esplanada S.A.	40,00%	56.741	(23.998)	32.743	13.097	15.912	(3.943)	11.969	4.786
Jalles Machado Empreend. Imob. S.A.	99,99%	24.891	(6.932)	17.959	17.957	8.780	(2.062)	6.718	6.718
Esplanada Bioenergia S.A.	99,99%	-	(16)	(16)	(16)	-	(5)	(5)	(7)
		<u>121.912</u>	<u>(52.101)</u>	<u>69.811</u>	<u>37.732</u>	<u>40.832</u>	<u>(14.342)</u>	<u>26.490</u>	<u>14.229</u>
		Resultado do período de nove meses findo em 31/12/2020							
		9 meses				3 meses			
31 de dezembro de 2020	Participação	Receitas	Despesas	Lucro (prejuízo)	Equivalência patrimonial	Receitas	Despesas	Lucro (prejuízo)	Equivalência patrimonial
Albioma Codora Energia S.A.	35,00%	37.727	(23.762)	13.965	4.887	16.165	(10.297)	5.868	2.054
Albioma Esplanada S.A.	40,00%	44.525	(24.413)	20.112	8.045	13.822	(9.370)	4.452	1.781
Goiás Látex S.A.	99,99%	1.710	(1.173)	537	537	799	(509)	290	290
Jalles Machado Empreend. Imob. S.A.	99,99%	19.596	(8.128)	11.468	11.466	6.610	(2.694)	3.916	3.915
Esplanada Bioenergia S.A.	99,99%	-	(16)	(16)	(16)	-	(1)	(1)	(1)
		<u>103.558</u>	<u>(57.492)</u>	<u>46.066</u>	<u>24.919</u>	<u>37.396</u>	<u>(22.871)</u>	<u>14.525</u>	<u>8.039</u>

Notas Explicativas

Jalles Machado S.A.
Informações contábeis trimestrais - ITR em
31 de dezembro de 2021

c. Dividendos a receber - individual

Dividendos a receber	Jalles Machado Empreend. Imob. S.A.	Albioma Codora Energia S.A.	Albioma Esplanada Energia S.A.	Total
Saldo em 31 de março de 2020	8.952	-	-	8.952
Dividendos a receber	15.446	-	1.559	17.005
Recebimentos de dividendos	(14.000)	-	(1.559)	(15.559)
Saldo em 31 de dezembro de 2020	10.398	-	-	10.398
Dividendos a receber	3.668	-	-	3.668
Saldo em 31 de março de 2021	14.066	-	-	14.066
Dividendos a receber	11.004	5.875	4.801	21.680
Recebimentos de dividendos	(25.070)	(2.900)	(4.801)	(32.771)
Compensação com adiantamento em 07/01/2021	-	(2.975)	-	(2.975)
Saldo em 31 de dezembro de 2021	-	-	-	-

d. Dados sobre outros investimentos

A Companhia possui participação em outros investimentos avaliados a custo. Em 31 de dezembro de 2021 e 31 de março de 2021 estas participações estão representadas nos quadros seguintes:

	Controladora		Consolidado	
	31/12/2021	31/03/2021	31/12/2021	31/03/2021
Participação em outras empresas avaliadas a custo				
Cooperativa de Crédito Rural dos Plantadores de Cana do Vale do São Patrício Ltda. - Coopercred	719	4	1.195	374
Participação em outras empresas avaliadas a valor justo				
Outros	19	-	19	-
Total de outros investimentos	<u>738</u>	<u>4</u>	<u>1.214</u>	<u>374</u>

Notas Explicativas

Jalles Machado S.A.
 Informações contábeis intermediárias em
 31 de dezembro de 2021

9 Imobilizado

Controladora	Edificações	Máquinas, equipamentos e instalações	Veículos e semirreboques	Obras em andamento (a)	Móveis, equipamentos e utensílios	Aeronave	Outros imobilizados	Lavoura de cana	Custo de Entressafra (b)	Terrenos	Total
Custo e custo atribuído											
Saldo em 31 de março de 2020	109.237	441.812	57.077	20.293	31.551	8.729	7.722	504.104	74.220	70.954	1.325.699
Aquisições do período	-	4.389	3.665	20.400	3.745	-	3.773	71.257	30.609	292	138.130
Baixas	-	(9.502)	(2.335)	(42)	(25)	-	(1.506)	(72.488)	(76.001)	-	(161.899)
Baixa p/ Cisão	(4.892)	-	-	-	-	-	-	-	-	(69.445)	(74.337)
Transferências	4.693	19.669	51	(26.932)	2.709	-	(190)	-	-	-	-
Saldo em 31 de dezembro de 2020	109.038	456.368	58.458	13.719	37.980	8.729	9.799	502.873	28.828	1.801	1.227.593
Aquisições do período	-	8.293	219	10.919	498	-	651	24.147	63.046	-	107.773
Baixas	-	(327)	-	-	(11)	-	(2)	(75)	-	-	(415)
Transferências	708	1.304	-	(2.158)	146	-	-	-	-	-	-
Saldo em 31 de março de 2021	109.746	465.638	58.677	22.480	38.613	8.729	10.448	526.945	91.874	1.801	1.334.951
Aquisições do período	-	22.668	9.251	131.442	2.257	-	9.633	79.890	53.191	-	308.332
Baixas	(19)	(13.469)	(1.667)	(32)	(113)	(2.182)	(501)	(93.992)	(92.891)	-	(204.866)
Transferências	2.038	18.906	66	(24.896)	7.973	-	(4.087)	-	-	-	-
Saldo em 31 de dezembro de 2021	111.765	493.743	66.327	128.994	48.730	6.547	15.493	512.843	52.174	1.801	1.438.417
Depreciação											
Saldo em 31 de março de 2020	(16.554)	(174.391)	(24.995)	-	(11.978)	(725)	(3.646)	(167.811)	-	-	(400.100)
Depreciações do período	(2.232)	(24.166)	(3.752)	-	(2.500)	(311)	(389)	(90.175)	(80.182)	-	(203.707)
Baixas	-	5.290	1.608	-	17	-	558	72.471	76.001	-	155.945
Baixa p/ Cisão	1.065	-	-	-	-	-	-	-	-	-	1.065
Saldo em 31 de dezembro de 2020	(17.721)	(193.267)	(27.139)	-	(14.461)	(1.036)	(3.477)	(185.515)	(4.181)	-	(446.797)
Depreciações do período	(261)	(1.540)	(521)	-	(724)	(103)	(92)	(554)	(1.535)	-	(5.330)
Baixas	-	246	-	-	5	-	2	-	-	-	253
Saldo em 31 de março de 2021	(17.982)	(194.561)	(27.660)	-	(15.180)	(1.139)	(3.567)	(186.069)	(5.716)	-	(451.874)
Depreciações do período	(2.240)	(24.994)	(3.473)	-	(2.835)	(311)	(298)	(98.310)	(92.435)	-	(224.896)
Baixas	5	8.225	913	-	40	354	222	93.992	92.891	-	196.642
Saldo em 31 de dezembro de 2021	(20.217)	(211.330)	(30.220)	-	(17.975)	(1.096)	(3.643)	(190.387)	(5.260)	-	(480.128)
Valor contábil líquido											
31 de março de 2021	91.764	271.077	31.017	22.480	23.433	7.590	6.881	340.876	86.158	1.801	883.077
31 de dezembro de 2021	91.548	282.413	36.107	128.993	30.755	5.451	11.850	322.456	46.914	1.801	958.289

Notas Explicativas

Jalles Machado S.A.
Informações contábeis trimestrais - ITR em
31 de dezembro de 2021

Consolidado	Edificações	Máquinas, equipamentos e instalações	Veículos e semirreboques	Obras em andamento (a)	Móveis, equipamentos e utensílios	Aeronave	Outros imobilizados	Lavouras	Custo de Entressafra (b)	Terrenos	Total
Custo e custo atribuído											
Saldo em 31 de março de 2020	141.530	548.232	57.078	20.302	31.730	8.729	7.722	510.812	74.220	73.102	1.473.457
Aquisições do período	-	4.389	3.665	20.401	3.745	-	3.773	71.257	30.609	292	138.131
Baixas	-	(9.502)	(2.335)	(42)	(26)	-	(1.506)	(72.488)	(76.001)	-	(161.900)
Baixa p/ Cisão	(4.904)	(88)	-	(10)	(179)	-	(3)	(6.709)	-	(71.225)	(83.118)
Transferências	4.693	19.669	51	(26.932)	2.709	-	(190)	-	-	-	-
Saldo em 31 de dezembro de 2020	141.319	562.700	58.459	13.719	37.979	8.729	9.796	502.872	28.828	2.169	1.366.570
Aquisições do período	-	8.293	219	10.918	497	-	654	24.147	63.046	-	107.774
Baixas	-	(327)	-	-	(11)	-	(2)	(75)	-	-	(415)
Transferências	708	1.304	-	(2.158)	146	-	-	-	-	-	-
Saldo em 31 de março de 2021	142.027	571.970	58.678	22.479	38.611	8.729	10.448	526.944	91.874	2.169	1.473.929
Aquisições do período	-	22.668	9.251	131.442	2.257	-	9.633	79.890	53.191	-	308.332
Baixas	(19)	(13.469)	(1.667)	(32)	(113)	(2.182)	(501)	(93.992)	(92.891)	-	(204.866)
Transferências	2.038	18.906	66	(24.896)	7.973	-	(4.087)	-	-	-	-
Saldo em 31 de dezembro de 2021	144.046	600.075	66.328	128.993	48.728	6.547	15.493	512.842	52.174	2.169	1.577.395
Depreciação											
Saldo em 31 de março de 2020	(23.548)	(229.589)	(24.996)	-	(12.029)	(725)	(3.646)	(169.112)	-	-	(463.645)
Depreciações do período	(2.855)	(29.106)	(3.752)	-	(2.512)	(311)	(390)	(90.276)	(80.182)	-	(209.384)
Baixas	-	5.290	1.608	-	17	-	559	72.471	76.001	-	155.946
Baixa p/ integralização	1.068	66	-	-	-	-	64	1.405	-	-	2.603
Saldo em 31 de dezembro de 2020	(25.335)	(253.339)	(27.140)	-	(14.524)	(1.036)	(3.413)	(185.512)	(4.181)	-	(514.480)
Depreciações do período	(469)	(3.185)	(521)	-	(723)	(103)	(91)	(554)	(1.535)	-	(7.181)
Baixas	-	246	-	-	5	-	-	-	-	-	251
Saldo em 31 de março de 2021	(25.804)	(256.278)	(27.661)	-	(15.242)	(1.139)	(3.504)	(186.066)	(5.716)	-	(521.410)
Depreciações do período	(2.862)	(28.836)	(3.472)	-	(2.835)	(311)	(300)	(98.310)	(92.435)	-	(229.361)
Baixas	5	8.225	913	-	40	354	222	93.992	92.891	-	196.642
Saldo em 31 de dezembro de 2021	(28.661)	(276.889)	(30.220)	-	(18.037)	(1.096)	(3.582)	(190.384)	(5.260)	-	(554.129)
Valor contábil líquido											
31 de março de 2021	116.223	315.692	31.017	22.479	23.369	7.590	6.944	340.878	86.158	2.169	952.519
31 de dezembro de 2021	115.385	323.186	36.108	128.993	30.691	5.451	11.911	322.458	46.914	2.169	1.023.266

- (a) Obras em andamento referem-se, principalmente, a investimentos em ampliação e/ou melhorias nos processos industriais e agrícolas, instalações e estrutura de armazenamento de produtos acabados, sendo as obras concluídas em espaço de tempo inferior a 12 meses.
- (b) A Companhia realiza anualmente manutenções em sua unidade industrial, aproximadamente no período de dezembro a março. Os principais custos de manutenção incluem custos de mão de obra, materiais, serviços externos e despesas gerais indiretas alocadas durante o período de entressafra. Tais custos são contabilizados como um componente do custo do equipamento e depreciados durante a safra seguinte. A safra 2021/22 foi finalizada na Unidade Jalles Machado em 30 de novembro 2021 e na Unidade Otávio Lage em 07 de novembro de 2021.

Notas Explicativas

*Jalles Machado S.A.
Informações contábeis trimestrais - ITR em
31 de dezembro de 2021*

Em 31 de dezembro de 2021 o montante de R\$ 311.219 (R\$ 326.081 em 31 de março de 2021) do ativo imobilizado da Controladora e Consolidado corresponde a máquinas e equipamentos agrícolas, veículos, máquinas e equipamentos industriais e propriedades que foram dados em garantia em operações de financiamentos bancários junto às instituições financeiras.

Redução ao valor recuperável para unidades geradoras de caixa

Durante o período de nove meses findo em 31 de dezembro de 2021 a Companhia e suas investidas não identificaram a existência de indicadores de que determinados ativos poderiam estar acima do valor recuperável.

10 Ativo biológico

O ativo biológico deve ser mensurado ao valor justo menos a despesa de venda no momento do reconhecimento inicial e no final de cada período de competência, exceto para os casos em que o valor justo não pode ser mensurado de forma confiável.

Os ativos biológicos correspondem aos produtos agrícolas em desenvolvimento (cana em pé) produzidos nas lavouras de cana-de-açúcar (planta portadora), que serão utilizadas como matéria-prima na produção de açúcar e etanol no momento da sua colheita. Esses ativos são mensurados pelo valor justo menos as despesas de vendas.

A mensuração a valor justo do ativo biológico está classificada como nível 3 - Ativos e passivos cujos preços não existem ou que esses preços ou técnicas de avaliação são amparados por um mercado pequeno ou inexistente, não observável ou ilíquido.

O valor justo do produto agrícola colhido é determinado pelas quantidades colhidas, valorizadas pelo valor do CONSECANA projetado em 31 de dezembro de 2021, com base nos preços deflacionados dos mercados futuros de açúcar, etanol e taxa de dólar extraídos de cotações atuais da bolsa de Chicago e da BM&F (B3).

O valor justo dos ativos biológicos foi determinado utilizando-se a metodologia de fluxo de caixa descontado, considerando basicamente:

- a. Entradas de caixa obtidas pela multiplicação da (i) produção estimada, medida em quilos de ATR (Açúcar Total Recuperável), e do (ii) preço de mercado futuro da cana-de-açúcar, o qual é estimado com base previsões e estimativas de preços futuros do açúcar e do etanol; e
- b. Saídas de caixa representadas pela previsão de custos necessários para que ocorra a transformação biológica da cana-de-açúcar (tratos culturais) até a colheita; custos com a colheita/Corte, Carregamento e Transporte - CCT; custo de capital (terras e máquinas e equipamentos); custos de arrendamento e parceria agrícola; e impostos incidentes sobre o fluxo de caixa positivo.

Todos os gastos relativos à obtenção do produto agrícola derivado de ativo biológico avaliado a valor justo menos despesas de venda são considerados como despesa do período quando incorridos. Já os gastos relativos à obtenção do produto agrícola de ativo biológico avaliado ao custo são contabilizados como ativo também ao custo e reconhecidos como despesa assim que o produto agrícola surge e é avaliado ao valor justo menos despesas de venda. Gastos derivados da estocagem e manutenção de produtos agrícolas são despesas do período juntamente com as variações de valor justo líquido desses produtos.

Notas Explicativas

Jalles Machado S.A.
Informações contábeis trimestrais - ITR em
31 de dezembro de 2021

As principais premissas são utilizadas na determinação do referido valor justo:

	<u>31/12/2021</u>	<u>31/03/2021</u>
Área estimada de colheita (hectares)	59.938	59.645
Produtividade prevista (t. de cana/hectares)	90,87	92,75
Quantidade total de açúcar recuperável - ATR (kg)	133,13	130,69
Valor do kg de ATR	1,4638	1,1112

Em 31 de dezembro de 2021, os fluxos de caixa foram descontados por 8,05% a.a. (7,44% a.a. em 31 de março de 2021) que é o WACC (*Weighted Average Capital Cost* - Custo Médio Ponderado do Capital) da Companhia.

Com base na estimativa de receitas e custos, a Companhia determina os fluxos de caixa descontados a serem gerados e traz os correspondentes valores a valor presente, considerando uma taxa de desconto, compatível para remuneração do investimento nas circunstâncias. As variações no valor justo são registradas na rubrica de ativos biológicos e tem como contrapartida a subconta “Variação do valor justo de ativos biológicos”, no resultado do período.

A movimentação dos ativos biológicos durante o período é a seguinte:

	<u>Controladora</u>
Custo histórico	144.757
Valor justo	41.870
Saldo em 31 de março de 2020	<u>186.627</u>
Aumentos decorrentes de tratos	140.375
Reduções decorrentes da colheita	(152.520)
Variação no valor justo	99.637
Saldo em 31 de dezembro de 2020	<u>274.119</u>
Aumentos decorrentes de tratos	19.342
Reduções decorrentes da colheita	(1.109)
Variação no valor justo	77.547
Saldo em 31 de março de 2021	<u>369.899</u>
Aumentos decorrentes de tratos	167.971
Reduções decorrentes da colheita	(161.264)
Variação no valor justo	140.764
Saldo em 31 de dezembro de 2021	<u>517.370</u>
Composto por:	
Custo histórico	157.552
Valor justo	359.818
Saldo final de ativos biológicos	<u>517.370</u>

Notas Explicativas

Jalles Machado S.A.
Informações contábeis trimestrais - ITR em
31 de dezembro de 2021

	Consolidado		
	Cana de açúcar	Seringueira	Total
Custo histórico	144.757	233	144.990
Valor justo	41.870	-	41.870
Saldo em 31 de março de 2020	186.627	233	186.860
Aumentos decorrentes de tratos	140.375	746	141.121
Reduções decorrentes da colheita	(152.520)	(234)	(152.754)
Baixa por cisão	-	(745)	(745)
Varição no valor justo	99.637	-	99.637
Saldo em 31 de dezembro de 2020	274.119	-	274.119
Aumentos decorrentes de tratos	19.342	-	19.342
Reduções decorrentes da colheita	(1.109)	-	(1.109)
Varição no valor justo	77.547	-	77.547
Saldo em 31 de março de 2021	369.899	-	369.899
Aumentos decorrentes de tratos	167.971	-	167.971
Reduções decorrentes da colheita	(161.264)	-	(161.264)
Varição no valor justo (*)	140.764	-	140.764
Saldo em 31 de dezembro de 2021	517.370	-	517.370
Composto por:			
Custo histórico	157.552	-	157.552
Valor justo	359.818	-	359.818
Saldo final de ativos biológicos	517.370	-	517.370

(*) Devido à alta nos preços futuros dos produtos comercializados pela Companhia, aliada a valorização do Dólar frente ao Real e boa estimativa de produtividade para o próximo período, o valor justo do ativo biológico apresentou variação expressiva se comparada com o período anterior, quando os cenários futuros não eram promissores, motivados principalmente pelas dúvidas causadas pelo início da pandemia da Covid-19.

A estimativa do valor justo poderia aumentar (diminuir) se:

- O preço estimado do ATR fosse maior (menor);
- A produtividade (toneladas por hectare e quantidade de ATR) prevista fosse maior (menor); e
- A taxa de desconto fosse menor (maior).

Mantendo inalteradas as demais variáveis do cálculo do valor justo do ativo biológico, uma variação para mais ou para menos de 5% no preço do ATR resultaria no aumento ou redução de R\$41.079. Já a variação no volume de produção para mais ou para menos de 5% resultaria no aumento ou redução de R\$33.658. Com relação a taxa de desconto, a variação para mais ou para menos de 5% resultaria no aumento ou redução de R\$1.957.

Estratégia de gerenciamento de risco relacionada às atividades agrícolas

A Companhia está exposta aos seguintes riscos relacionados às suas plantações:

(i) Riscos regulatórios e ambientais

A Companhia é sujeita às leis e regulamentos pertinentes às atividades em que opera. A Administração estabeleceu políticas ambientais e procedimentos que visam o cumprimento das leis ambientais e realiza análises periódicas para identificar os riscos ambientais e para garantir que seus sistemas existentes sejam suficientes para gerir esses riscos.

Notas Explicativas

*Jalles Machado S.A.
Informações contábeis trimestrais - ITR em
31 de dezembro de 2021*

(ii) **Risco de oferta e demanda**

A Companhia está exposta aos riscos decorrentes das flutuações no preço e volume de vendas de açúcar e etanol produzidos a partir da cana-de-açúcar. Quando possível, é realizada a gestão desses riscos, alinhando o seu volume de produção para o abastecimento do mercado. A Administração realiza análises de tendência regulares do setor para garantir que as estratégias operacionais estejam em linha com o mercado e assegurem que os volumes de produção projetados sejam coerentes com a demanda esperada.

(iii) **Riscos climáticos e outros**

A estimativa do valor justo poderia aumentar (diminuir) se:

- O preço estimado do Açúcar Total Recuperável - ATR fosse maior (menor);
- A produtividade (toneladas por hectare e quantidade de ATR) prevista fosse maior (menor); e
- A taxa de desconto fosse menor (maior).

As atividades operacionais de cultivo de cana-de-açúcar estão expostas aos riscos de danos decorrentes das mudanças climáticas, pragas e doenças, incêndios florestais e outras forças naturais. A Companhia tem processos extensivos com recursos alocados para acompanhar e mitigar esses riscos, incluindo inspeções regulares de situação da lavoura de cana-de-açúcar.

Historicamente, as condições climáticas podem causar volatilidade no setor sucroenergético e, conseqüentemente, no resultado operacional da Companhia, por influenciarem as safras aumentando ou reduzindo as colheitas.

Além disso, os negócios da Companhia estão sujeitos à sazonalidade de acordo com o ciclo de crescimento da cana-de-açúcar na região sudeste do Brasil. O período de colheita anual de cana-de-açúcar no centro-sul do Brasil é chamado de safra e tem início em abril e maio e termina em novembro e dezembro. Isso cria flutuações nos estoques, normalmente com picos em dezembro para cobrir as vendas na entressafra (ou seja, de janeiro a abril), e um certo grau de sazonalidade no lucro bruto apurado em bases diferentes do exercício social. Dessa forma, essa sazonalidade pode causar um efeito adverso significativo nos resultados operacionais das empresas desse setor.

As contas de resultado ficam sujeitas a sazonalidade no primeiro trimestre do exercício social, período de início de moagem na região Centro-Sul, quando o custo operacional por unidade produzida tende a ser maior devido ao baixo nível de sacarose da cana-de-açúcar colhida neste período. Adicionalmente devido à maior oferta de produtos durante a safra, é observado uma oscilação no preço das commodities, sendo que historicamente na entressafra (período sem moagem) os preços são superiores frente a média da safra. A Companhia possui como estratégia comercial o carregamento de produtos para comercialização durante a entressafra, dessa forma se beneficia dos melhores preços do período.

Para mais informações sobre a exposição da Companhia e de suas controladas a riscos operacionais, veja nota explicativa nº 16.

Notas Explicativas

Jalles Machado S.A.
Informações contábeis trimestrais - ITR em
31 de dezembro de 2021

11 Empréstimos e financiamentos

Esta nota explicativa fornece informações sobre os termos contratuais dos empréstimos e financiamentos com juros, que são mensurados pelo custo amortizado. Para mais informações sobre a exposição da Companhia e de suas controladas a riscos de taxa de juros, moeda e liquidez, veja nota explicativa nº 16.

Linha de crédito	Indexador	Moeda	Taxa média nominal (a.a)(a)	Ano de vencimento	Controladora		Consolidado	
					31/12/2021	31/03/2021	31/12/2021	31/03/2021
Capital de giro	PRÉ/CDI/IPCA	R\$	11,55%	2025	304.427	385.060	304.427	385.060
Mercado de Capitais	IPCA/CDI	R\$	15,79%	2026	284.577	458.957	284.577	461.503
Multilateral	CDI	R\$	10,71%	2027	173.902	194.308	173.902	194.308
BNDES/Finame/Leasing/CDC/FCO	PRÉ/SELIC/TJLP/TX.JRSVAR	R\$	9,26%	2030	96.306	114.612	96.306	114.612
Custeio Agrícola	PRÉ/TJLP/SELIC	R\$		2021	-	15.730	-	15.730
Capital de giro	PRÉ/LIBOR	USD	3,41%	2024	114.041	116.424	114.041	116.424
Multilateral	LIBOR	USD	2,69%	2027	123.232	149.956	123.232	149.956
Total					<u>1.096.485</u>	<u>1.435.047</u>	<u>1.096.485</u>	<u>1.437.593</u>
(-) Custos de transação a amortizar					<u>(12.779)</u>	<u>(16.877)</u>	<u>(12.779)</u>	<u>(16.880)</u>
					<u>1.083.706</u>	<u>1.418.170</u>	<u>1.083.706</u>	<u>1.420.713</u>
Circulante					283.178	425.125	283.178	427.668
Não circulante					800.528	993.045	800.528	993.045

(a) A taxa média efetiva é calculada mediante a média ponderada das despesas financeiras a incorrer por modalidade e indexador dos contratos de empréstimos e financiamentos.

Notas Explicativas

Jalles Machado S.A.
Informações contábeis trimestrais - ITR em
31 de dezembro de 2021

Cronograma de amortização da dívida

Ano de vencimento	Controladora		Consolidado	
	31/12/2021	31/03/2021	31/12/2021	31/03/2021
2021/22	283.178	425.125	283.178	427.668
2022/23	80.132	289.706	80.132	289.706
2023/24	204.423	205.746	204.423	205.746
2024/25	115.786	116.775	115.786	116.775
2025/26	338.463	319.010	338.463	319.010
2026/27	29.339	29.382	29.339	29.382
2027/28	29.441	29.484	29.441	29.484
2028/29	1.259	1.259	1.259	1.259
2029/30	1.262	1.262	1.262	1.262
2030/31	423	421	423	421
	<u>1.083.706</u>	<u>1.418.170</u>	<u>1.083.706</u>	<u>1.420.713</u>

Na tabela a seguir, é demonstrada a movimentação dos empréstimos e financiamentos no período de nove meses findos em 31 de dezembro de 2021 e 2020:

	Controladora		Consolidado	
	31/12/2021	31/12/2020	31/12/2021	31/12/2020
Movimentação da dívida				
Saldo anterior	1.418.170	1.273.376	1.420.713	1.285.410
Captação de financiamentos	-	409.455	-	409.755
Baixa de empréstimo em controlada por cisão	-	-	-	(300)
Amortização de principal	(358.425)	(203.454)	(360.966)	(210.510)
Amortização de juros	(49.188)	(43.224)	(49.213)	(43.594)
Juros provisionados	74.428	59.142	74.448	59.494
Amortização de custos de transação de empréstimos	4.098	6.905	4.101	6.958
Variação cambial	(5.377)	(2.843)	(5.377)	(2.843)
	<u>1.083.706</u>	<u>1.499.357</u>	<u>1.083.706</u>	<u>1.504.370</u>

A Companhia está sujeita ao cumprimento de certas cláusulas contratuais (“Covenants”) que estabelecem o vencimento antecipado de empréstimos e financiamentos. Caso ocorra descumprimento de obrigações ou um evento de inadimplemento nos contratos de empréstimos e financiamentos em decorrência de determinadas situações, entre elas, o vencimento antecipado de outros contratos (*cross-acceleration* ou *cross-default*) os empréstimos e financiamentos a eles vinculados poderão ser considerados vencidos antecipadamente pelos respectivos credores.

As informações sobre os ativos da Companhia dados em garantia as operações de empréstimos e financiamentos encontram-se divulgadas na nota explicativa 9.

12 Fornecedores e outras contas a pagar

	Controladora		Consolidado	
	31/12/2021	31/03/2021	31/12/2021	31/03/2021
Fornecedores de bens e serviços	35.711	30.256	35.711	30.256
Fornecedores de imobilizado	65.568	3.002	65.568	3.002
Outras contas a pagar –				
Partes relacionadas (Nota 24)	5.510	-	5.510	-
Outras contas a pagar	<u>17.429</u>	<u>10.161</u>	<u>14.525</u>	<u>10.287</u>
	<u>124.218</u>	<u>43.419</u>	<u>121.314</u>	<u>43.545</u>
Circulante	123.803	42.992	120.765	42.992
Não circulante	415	427	549	553

A informação sobre a exposição da Companhia aos riscos de moeda e de liquidez relacionados a fornecedores e outras contas a pagar encontram-se divulgados na nota explicativa 16.

Notas Explicativas

Jalles Machado S.A.
 Informações contábeis trimestrais - ITR em
 31 de dezembro de 2021

13 Impostos diferidos líquidos

Os impostos diferidos de ativos, passivos e resultado foram atribuídos da seguinte forma:

Controladora e consolidado	31/12/2021		31/03/2021		Patrimônio Líquido		31/12/2021		Resultado	
	Ativo	Passivo	Ativo	Passivo	31/12/2021	31/12/2020	31/12/2021 (9 meses)	31/12/2020 (9 meses)	31/12/2021 (3 meses)	31/12/2020 (3 meses)
Custo atribuído imobilizado	-	21.050	-	21.624	-	(18.664)	574	829	166	389
Valor justo do ativo biológico	-	122.338	-	74.480	-	-	(47.858)	(33.877)	(13.748)	(11.792)
Depreciação acelerada incentivada	-	93.074	-	62.497	-	-	(30.577)	(24.650)	(12.218)	(23.946)
Recálculo depreciação vida útil	-	19.926	-	20.100	-	-	174	220	136	(112)
Ajuste a valor presente – Fomentar	-	1.095	-	4.003	-	-	2.908	(752)	3.583	(1.021)
Valor justo de investimentos	-	18.726	-	18.719	-	(6.942)	(7)	-	(7)	-
Arrendamento mercantil	93	-	136	-	-	-	(43)	5.383	(9.127)	(4.030)
Provisões p/ contingências	190	-	953	-	-	-	(763)	-	-	-
Valor justo de CBIOS	-	1.146	-	1.050	-	-	(96)	-	(13)	-
Tributos <i>sub judice</i> liquidados e adicionados em anos anteriores pendentes no LALUR no imposto de renda	-	5.193	-	4.726	-	-	(467)	-	-	-
Reconhecimento de receita - CPC 47	1.466	-	1.985	-	-	-	(519)	1.792	256	1.792
Sobre provisões temporárias	6.262	-	5.043	-	-	-	1.219	989	1.009	296
Instrumentos derivativos	104.048	-	46.203	-	-	-	57.845	24.347	(4.794)	(1.636)
Prejuízo fiscal do imposto de renda e base negativa da contribuição social	43.542	-	57.130	-	-	-	(13.588)	(12.269)	7.075	8.325
	<u>155.601</u>	<u>282.548</u>	<u>111.450</u>	<u>207.199</u>	<u>-</u>	<u>(25.606)</u>	<u>(31.198)</u>	<u>(37.988)</u>	<u>(27.682)</u>	<u>(31.735)</u>
Impostos diferidos líquidos		<u>126.947</u>		<u>95.749</u>						

Notas Explicativas

Jalles Machado S.A.
Informações contábeis trimestrais - ITR em
31 de dezembro de 2021

O imposto de renda e a contribuição social diferidos são registrados para refletir os efeitos fiscais futuros atribuíveis às diferenças temporárias entre a base fiscal de ativos e passivos e seus respectivos valores contábeis.

Com base na expectativa de geração de lucros tributáveis futuros, são registrados os créditos tributários sobre prejuízos fiscais de imposto de renda e bases negativas da contribuição social, os quais não possuem prazo prescricional e cuja compensação está limitada a 30% do lucro tributável anual.

As projeções de resultado são revisadas periodicamente, e o ativo fiscal diferido é reavaliado caso haja fatores relevantes que venham a modificar sua perspectiva de realização.

As estimativas de recuperação dos créditos tributários foram fundamentadas nas projeções dos lucros tributáveis levando em consideração diversas premissas financeiras e de negócios quando de sua elaboração. Consequentemente, as estimativas estão sujeitas a não se concretizarem no futuro, tendo em vista as incertezas inerentes a essas projeções.

As estimativas internas apontam que os lucros tributáveis das próximas três safras conforme cronograma abaixo:

Safra	Prejuízo a compensar	IRPJ/CSLL a realizar
2021/22	97.441	33.130
2022/23	30.624	10.412
Total	128.065	43.542

A conciliação da despesa calculada pela aplicação das alíquotas fiscais e da despesa de imposto de renda e contribuição social no resultado é demonstrada como segue:

Reconciliação da taxa efetiva	Controladora			
	31/12/2021 (9 meses)	31/12/2020 (9 meses)	31/12/2021 (3 meses)	31/12/2020 (3 meses)
Lucro/prejuízo contábil antes do imposto de renda e da contribuição social	306.122	137.259	197.157	82.321
Alíquota fiscal combinada	34%	34%	34%	34%
Imposto de renda e contribuição social pela alíquota fiscal combinada	(104.081)	(46.668)	(67.033)	(27.989)
Ajuste para apuração da alíquota efetiva				
Adições / Exclusões permanentes	3.120	(15.672)	757	(9.908)
Dedução dos juros sobre o capital próprio	15.542	-	15.542	-
Gastos com emissão de ações	2.363	-	719	-
Equivalência patrimonial	12.829	8.472	4.839	2.733
Incentivos fiscais	39.029	15.880	17.494	3.429
Imposto de renda e contribuição social no resultado do exercício	<u>(31.198)</u>	<u>(37.988)</u>	<u>(27.682)</u>	<u>(31.735)</u>
Imposto de renda e contribuição social correntes	-	-	-	-
Imposto de renda e contribuição social diferidos	(31.198)	(37.988)	(27.682)	(31.735)
Alíquota efetiva	-10%	-28%	-39%	-39%

Notas Explicativas

Jalles Machado S.A.
Informações contábeis trimestrais - ITR em
31 de dezembro de 2021

Reconciliação da taxa efetiva	Consolidado			
	31/12/2021 (9 meses)	31/12/2020 (9 meses)	31/12/2021 (3 meses)	31/12/2020 (3 meses)
Lucro/prejuízo contábil antes do imposto de renda e da contribuição social	309.093	139.021	198.209	82.795
Alíquota fiscal combinada	34%	34%	34%	34%
Imposto de renda e contribuição social pela alíquota fiscal combinada	(105.092)	(47.267)	(67.391)	(28.150)
Ajuste para apuração da alíquota efetiva				
Ajuste de cálculo de controladas tributadas pelo lucro presumido	4.140	2.378	1.589	826
Adições / Exclusões permanentes	3.120	(15.672)	757	(9.908)
Dedução dos juros sobre o capital próprio	15.542	-	15.542	-
Gastos com emissão de ações	2.363	-	719	-
Equivalência patrimonial	6.729	4.397	2.556	1.304
Incentivos fiscais	39.029	15.880	17.494	3.429
Imposto de renda e contribuição social no resultado do exercício	(34.169)	(40.284)	(28.734)	(32.499)
Imposto de renda e contribuição social correntes	(2.971)	(2.296)	(1.052)	(764)
Imposto de renda e contribuição social diferidos	(31.198)	(37.988)	(27.682)	(31.735)
Alíquota efetiva	-11%	-29%	-14%	-39%

14 Provisão para contingências

A Companhia e suas controladas são partes em processos judiciais envolvendo contingências trabalhistas, ambientais, cíveis e tributárias. Para fazer face às perdas futuras vinculadas a esses processos, foi constituída provisão em valor considerado pela Administração da Companhia como suficiente para cobrir as perdas avaliadas como prováveis. A Companhia e suas controladas classificam o risco de perda nos processos legais como “remotos”, “possíveis” ou “prováveis”. A avaliação da probabilidade de perda nessas ações, assim como a apuração dos montantes envolvidos, foi realizada considerando-se os pedidos dos reclamantes, a posição jurisprudencial acerca das matérias e a opinião dos consultores jurídicos da Companhia e de suas controladas. As principais informações dos processos estão assim apresentadas:

	Controladora e consolidado			
	31/12/2021		31/03/2021	
	Depósitos judiciais	Provisão	Depósitos judiciais	Provisão
Imposto sobre Produtos Industrializados (IPI) sobre açúcar cristal - <i>sub judice</i>	14.405	14.405	14.290	14.290
Contingências trabalhistas	617	3.398	892	3.538
PIS/COFINS/INSS	80.241	-	68.524	-
Outras	3.794	3.756	3.460	5.791
	<u>99.057</u>	<u>21.559</u>	<u>87.166</u>	<u>23.619</u>

As movimentações dos saldos dos depósitos judiciais e provisões para contingências no período compreendido por estas informações contábeis intermediárias foram como segue:

Notas Explicativas

Jalles Machado S.A.
Informações contábeis trimestrais - ITR em
31 de dezembro de 2021

Depósitos judiciais	Período de nove meses - Controladora e consolidado			
	31/03/2021	Adições	Reversões	31/12/2021
Imposto sobre Produtos Industrializados (IPI) sobre açúcar cristal - <i>sub judice</i>	14.290	115	-	14.405
Trabalhistas	892	11	(286)	617
PIS/COFINS/INSS	68.524	11.717	-	80.241
Outras	3.460	334	-	3.794
	<u>87.166</u>	<u>12.177</u>	<u>(286)</u>	<u>99.057</u>

Provisões para contingências	Período de nove meses - Controladora e consolidado			
	31/03/2021	Adições	Reversões	31/12/2021
Imposto sobre Produtos Industrializados (IPI) sobre açúcar cristal - <i>sub judice</i>	14.290	115	-	14.405
Trabalhistas	3.538	-	(140)	3.398
PIS/COFINS/INSS	-	-	-	-
Outras	5.791	202	(2.237)	3.756
	<u>23.619</u>	<u>317</u>	<u>(2.377)</u>	<u>21.559</u>

A Administração da Companhia, com base em análise das demandas judiciais pendentes, e com base nas experiências anteriores referentes às quantias reivindicadas, constituiu provisão em montante considerado suficiente para cobrir as perdas potenciais com as ações em curso. O valor provisionado está compreendido por:

- a. Imposto sobre Produtos Industrializados (IPI) sobre açúcar cristal - Sub judice**
Amparada por liminares obtidas em mandados de segurança referentes às safras anteriores a 2000/2001, a Companhia promoveu o não destaque do IPI sobre a saída de açúcar com base na alegação de inconstitucionalidade da tributação, fundamentada, entre outros aspectos, pela violação do princípio da seletividade, previsto no artigo 153, parágrafo 3º, inciso I da Constituição Federal.

A partir de maio de 2001, a Companhia optou por recolher os valores do IPI.

- b. PIS/COFINS/INSS**
A Companhia, através de mandado de segurança, questiona a exigibilidade do crédito tributário que representa a inclusão do ICMS na base de cálculo do PIS, do FUNRURAL/PJ e da COFINS, sob a alegação de que tal verba não se qualifica como faturamento ou receita própria, conforme estabelece o artigo 195, Inciso I e EC 20/1998, em consonância com o artigo 110 do CTN.

Dado que, em 15 de março de 2017, o plenário do Supremo Tribunal Federal decidiu que o ICMS não integra a base de cálculo das contribuições para o PIS e a COFINS, uma vez que o valor arrecadado a título de ICMS não se incorpora ao patrimônio do contribuinte, o imposto não integra, portanto, a base de cálculo de tais contribuições destinadas ao financiamento da seguridade social. Desta forma, a possibilidade de ganho das ações judiciais passou a ser classificada como provável e a Companhia reverteu as provisões para contingências do INSS, PIS e COFINS sobre o ICMS.

- c. Contingências passivas não provisionadas**
As contingências passivas não reconhecidas nas informações contábeis intermediárias são processos cíveis e tributários avaliados como sendo de risco possível, no montante de R\$ 29.945

Notas Explicativas

*Jalles Machado S.A.
Informações contábeis trimestrais - ITR em
31 de dezembro de 2021*

em 31 de dezembro de 2021 para a controladora e consolidado (R\$ 21.753 em 31 de março de 2021), para os quais nenhuma provisão foi constituída.

15 Patrimônio líquido - Controladora

Capital social

O capital social da Companhia, subscrito e integralizado em 31 de dezembro de 2021 é de R\$982.096 (R\$989.045 em março de 2021). Está representado por 294.697.091 ações ordinárias nominativas (294.697.091 em março de 2021), sem valor nominal, totalmente integralizado.

Reserva legal

É constituída à razão de 5% do lucro líquido apurado em cada exercício nos termos do art. 193 da Lei nº 6.404/76, até o limite de 20% do capital social.

Subvenção de investimentos

Corresponde à reserva que é constituída por conta do programa de incentivos fiscais. O valor do benefício em um determinado período é registrado no resultado do período como uma redução do imposto de renda com uma reserva correspondente constituída no patrimônio líquido. Pelas regras de incentivos, os incentivos fiscais não podem ser utilizados na apuração nem no pagamento de dividendos. O valor dos incentivos só pode ser usado para: absorção de prejuízos, desde que anteriormente já tenham sido totalmente absorvidas as demais Reservas de Lucros, com exceção da Reserva Legal; e, aumentar o capital social. Os valores da reserva de subvenção são originados dos seguintes incentivos fiscais:

- (a) Desconto obtido com a liquidação antecipada do contrato de financiamento firmado com o Fundo de Participação e Fomento à Industrialização do Estado de Goiás - FOMENTAR objeto de oferta pública conforme Artigo 1º, Parágrafo 1º da Lei 13.436/1998 de 13 de dezembro de 1998.
- (b) Desconto obtido do Programa de Desenvolvimento Industrial do Estado de Goiás - PRODUZIR, conforme Inciso VII do Artigo 20 da Lei 13.591 de 18 de janeiro de 2000.
- (c) Crédito Outorgado de ICMS sobre a comercialização de Etanol Anidro Carburante, incentivo fiscal concedido pelo Governo do Estado de Goiás para as empresas enquadradas nos programas FOMENTAR ou PRODUZIR, equivalente a 60% do valor do ICMS como se devido fosse nas operações de vendas de Etanol Anidro realizadas junto às distribuidoras. O benefício é regulamentado pela Lei Estadual nº 13.246/99, art. 3º, II.

A Companhia constitui "Reserva de Incentivos Fiscais" ao final de cada período societário em que é apurado lucro. A Companhia mantém controles auxiliares para que o valor correspondente da reserva seja capitalizado à medida que forem apurados lucros nos exercícios subsequentes, conforme IN 1.515/14, artigo 3º, § 3º e Lei 12.973/14, artigo 30, § 3º.

Dividendos mínimos obrigatórios

O estatuto social da Companhia determina um percentual não inferior a 25% do lucro distribuível ao pagamento dos dividendos mínimos obrigatórios. Os dividendos mínimos obrigatórios a pagar, quando devidos, são destacados do patrimônio líquido no encerramento do exercício e registrados como obrigação no passivo.

Notas Explicativas

*Jalles Machado S.A.
Informações contábeis trimestrais - ITR em
31 de dezembro de 2021*

Juros sobre o capital próprio

Juros sobre Capital Próprio ou “JCP” são os juros pagos ou creditados pela pessoa jurídica, a título de remuneração do capital próprio, nos termos do § 7º do artigo 9º da Lei nº 9.249, 26 de dezembro de 1995.

A política de distribuição de dividendos prevê que a Companhia poderá remunerar os acionistas por meio de dividendos e/ou JCP, conforme estabelecido no Estatuto Social, e que caso a Companhia opte pelo pagamento de JCP, o montante pago, líquido de imposto de renda retido na fonte, nos termos da legislação aplicável, será imputado ao dividendo obrigatório devido aos acionistas no exercício.

O Conselho de Administração aprovou em 03 de dezembro de 2021 o pagamento de R\$45.711, referente ao período compreendido entre 01/2021 e 12/2021. O pagamento ocorreu em 23 de dezembro de 2021.

Reserva de retenção de lucros

Em conformidade com artigo 196 da Lei 6.404/76, a Companhia constituiu Reserva de Retenção de Lucros com base no orçamento de capital após as destinações estatutárias e legais conforme proposta da Administração. O orçamento de capital é submetido para apreciação e aprovação pela Assembleia Geral dos Acionistas (AGO).

A proposta de constituição de Reserva de Retenção de Lucros, no montante de R\$ 35.399, visa fazer frente ao plano de investimentos para a safra 2021/2022, substancialmente relacionadas ao plano de expansão do parque industrial.

O montante dos lucros retidos conforme proposta de orçamento de capital, será destinado para aquisição de ativos imobilizados (máquinas e equipamentos agrícolas e industriais e expansão do canavial), que tem como objetivo o aumento da capacidade de moagem da cana-de-açúcar, e consequentemente, o aumento da produção de açúcar e etanol.

Ajustes de avaliação patrimonial

É composto do efeito da adoção do custo atribuído para o ativo imobilizado em decorrência da aplicação do IAS 16 (CPC 27) e Interpretação Técnica ICPC 10 na data de transição, deduzido do respectivo imposto de renda e da contribuição social diferidos, e que vem sendo realizado mediante depreciação, alienação ou baixa dos ativos que lhe deram origem.

Notas Explicativas

Jalles Machado S.A.
Informações contábeis trimestrais - ITR em
31 de dezembro de 2021

16 Instrumentos financeiros**a. Classificação contábil**

Dada a característica dos instrumentos financeiros detidos pela Companhia e suas Controladas, a Administração avalia que os saldos contábeis se aproximam dos valores justos.

Controladora

	Valor contábil			Valor justo	
	Valor justo por meio de resultado	Custo amortizado	Outros passivos financeiros	Total	Nível 2
31/12/2021					
Ativos financeiros					
Caixa e equivalentes de caixa	-	44.783	-	44.783	-
Aplicações financeiras	797.340	-	-	797.340	797.340
Caixa restrito	395	-	-	395	395
Instrumentos financeiros derivativos	52.107	-	-	52.107	52.107
Contas a receber e outros recebíveis	-	44.356	-	44.356	-
Total	849.842	89.139	-	938.981	849.842
Passivos financeiros mensurados ao valor justo					
Instrumentos financeiros derivativos	358.130	-	-	358.130	358.130
Total	358.130	-	-	358.130	358.130
Passivos financeiros não-mensurados ao valor justo					
Empréstimos e financiamentos	-	-	1.083.706	1.083.706	-
Fornecedores e outras contas a pagar	-	-	124.218	124.218	-
Arrendamentos a pagar	-	-	747.062	747.062	-
Total	-	-	1.954.986	1.954.986	-
	Valor contábil			Valor justo	
	Valor justo por meio de resultado	Custo amortizado	Outros passivos financeiros	Total	Nível 2
31/03/2021					
Ativos financeiros					
Caixa e equivalentes de caixa	-	79.574	-	79.574	-
Aplicações financeiras	1.098.726	-	-	1.098.726	1.098.726
Caixa restrito	24.654	-	-	24.654	24.654
Instrumentos financeiros derivativos	31.704	-	-	31.704	31.704
Contas a receber e outros recebíveis	-	36.523	-	36.523	-
Total	1.155.084	116.097	-	1.271.181	1.155.084
Passivos financeiros mensurados ao valor justo					
Instrumentos financeiros derivativos	167.594	-	-	167.594	167.594
Total	167.594	-	-	167.594	167.594
Passivos financeiros não-mensurados ao valor justo					
Empréstimos e financiamentos	-	-	1.418.170	1.418.170	-
Fornecedores e outras contas a pagar	-	-	43.419	43.419	-
Arrendamentos a pagar	-	-	591.631	591.631	-
Total	-	-	2.053.220	2.053.220	-

Notas Explicativas

Jalles Machado S.A.
Informações contábeis trimestrais - ITR em
31 de dezembro de 2021

Consolidado

31/12/2021	Valor contábil			Valor justo	
	Valor justo por meio de resultado	Custo amortizado	Outros passivos financeiros	Total	Nível 2
Ativos financeiros					
Caixa e equivalentes de caixa	-	44.977	-	44.977	-
Aplicações financeiras	810.887	-	-	810.887	810.887
Caixa restrito	395	-	-	395	395
Instrumentos financeiros derivativos	52.107	-	-	52.107	52.107
Contas a receber e outros recebíveis	-	44.341	-	44.341	-
Total	863.389	89.318	-	952.707	863.389
Passivos financeiros mensurados ao valor justo					
Instrumentos financeiros derivativos	358.130	-	-	358.130	358.130
Total	358.130	-	-	358.130	358.130
Passivos financeiros não-mensurados ao valor justo					
Empréstimos e financiamentos	-	-	1.083.706	1.083.706	-
Fornecedores e outras contas a pagar	-	-	121.314	121.314	-
Arrendamentos a pagar	-	-	665.002	665.002	-
Total	-	-	1.870.022	1.870.022	-

31 de março de 2021	Valor contábil			Valor justo	
	Valor justo por meio de resultado	Custo amortizado	Outros passivos financeiros	Total	Nível 2
Ativos financeiros					
Caixa e equivalentes de caixa	-	81.065	-	81.065	-
Aplicações financeiras	1.113.035	-	-	1.113.035	1.113.035
Caixa restrito	28.320	-	-	28.320	28.320
Instrumentos financeiros derivativos	31.704	-	-	31.704	31.704
Contas a receber e outros recebíveis	-	36.523	-	36.523	-
Total	1.173.059	117.588	-	1.290.647	1.173.059
Passivos financeiros mensurados ao valor justo					
Instrumentos financeiros derivativos	167.594	-	-	167.594	167.594
Total	167.594	-	-	167.594	167.594
Passivos financeiros não-mensurados ao valor justo					
Empréstimos e financiamentos	-	-	1.420.713	1.420.713	-
Fornecedores e outras contas a pagar	-	-	43.545	43.545	-
Arrendamentos a pagar	-	-	453.531	453.531	-
Total	-	-	1.917.789	1.917.789	-

b. Mensuração do valor justo

O valor justo de ativos e passivos financeiros é o valor pelo qual o instrumento pode ser trocado em uma transação corrente entre partes que desejam negociar, e não em uma venda ou liquidação forçada. Os métodos e premissas utilizados para estimar o valor justo estão descritos a seguir.

Notas Explicativas

Jalles Machado S.A.
Informações contábeis trimestrais - ITR em
31 de dezembro de 2021

O valor justo de caixa e equivalentes de caixa, contas a receber, outros ativos financeiros, contas a pagar e outras obrigações de curto prazo se aproximam de seu valor contábil devido ao vencimento no curto prazo desses instrumentos. O valor justo de outros ativos e passivos de longo prazo não difere significativamente de seus valores contábeis.

O valor justo dos instrumentos financeiros passivos da Companhia se aproxima do valor contábil, uma vez que estão sujeitos a taxas de juros variáveis e não houve alteração significativa no risco de crédito da Companhia.

Os instrumentos de *hedge* são avaliados por meio de técnicas de avaliação com dados de mercado observáveis e referem-se, principalmente, a *swaps* de taxas de juros e *NDF*. As técnicas de avaliação aplicadas geralmente incluem modelos de precificação e contratos, com cálculos de valor presente. Os modelos incorporam vários dados, incluindo a qualidade de crédito das contrapartes, câmbio à vista e taxas futuras e curvas de taxas de juros.

Hierarquia do valor justo

A Companhia usa a seguinte hierarquia para determinar e divulgar os valores justos dos instrumentos financeiros de acordo com a técnica de avaliação utilizada:

- **Nível 1:** Preços cotados (sem ajustes) em mercados ativos para ativos e passivos idênticos;
- **Nível 2:** Outras técnicas para as quais todos os dados que tenham efeito significativo sobre o valor justo registrado sejam observáveis, direta ou indiretamente; e
- **Nível 3:** Técnicas que usam dados que tenham efeito significativo sobre o valor justo que não sejam baseados em dados observáveis de mercado.

Não ocorreram transferências entre níveis a serem consideradas em 31 de dezembro de 2021 e 31 de março de 2021.

c. Gerenciamento de riscos financeiros

A Companhia possui exposição aos seguintes riscos resultantes de instrumentos financeiros:

- Riscos operacionais
- Riscos de crédito;
- Riscos de liquidez;
- Riscos de mercado;
- Riscos de taxa de juros; e
- Riscos de câmbio.

Esta nota apresenta informações sobre a exposição a Companhia para cada um dos riscos acima, os objetivos, as políticas e os processos de mensuração e gerenciamento de riscos e gerenciamento do capital a Companhia.

Estrutura do gerenciamento de risco

A Administração é responsável pelo acompanhamento das políticas de gerenciamento de risco da Companhia e suas controladas, e os gestores de cada área reportam-se regularmente à Presidência sobre as suas atividades.

As políticas de gerenciamento de risco da Companhia são estabelecidas para identificar e analisar os riscos enfrentados, para definir limites e controles de riscos apropriados e para monitorar riscos e aderência aos limites. As políticas e sistemas de gerenciamento de riscos são revisados frequentemente para refletir mudanças nas condições de mercado e nas atividades da

Notas Explicativas

Jalles Machado S.A.
Informações contábeis trimestrais - ITR em
31 de dezembro de 2021

Companhia. A Companhia, através de suas normas e procedimentos de treinamento e gerenciamento, busca desenvolver um ambiente de controle disciplinado e construtivo, no qual todos os colaboradores entendam seus papéis e obrigações.

(i) *Riscos operacionais*

Riscos regulatórios e ambientais

A Companhia, suas controladas e coligada estão sujeitas às leis e aos regulamentos pertinentes às atividades em que operam. Dessa forma, as Companhias estabeleceram políticas ambientais e procedimentos que visam ao cumprimento das leis ambientais.

As instalações de produção e suas atividades industriais e agrícolas estão sujeitas a regulamentações ambientais. A Companhia, suas controladas e coligada diminuíram os riscos associados com assuntos ambientais por procedimentos operacionais e de controles com investimentos em equipamentos de controle de poluição.

A Administração realiza análises periódicas para identificar os riscos ambientais e para garantir que seus sistemas existentes são suficientes para gerir esses riscos.

A Companhia, suas controladas e coligada acreditam que nenhuma provisão para perdas relacionadas a assuntos ambientais é requerida atualmente, baseada nas atuais leis e nos regulamentos em vigor.

Riscos climáticos e outras

As atividades operacionais de seringueiras e cana-de-açúcar estão expostas ao risco de danos decorrentes das mudanças climáticas, pragas e doenças e outras forças naturais. A Companhia e suas controladas tem processos extensivos com recursos alocados para acompanhar e mitigar esses riscos, incluindo inspeções regulares de situação da lavoura.

(ii) *Risco de crédito*

Risco de crédito é o risco de a Companhia incorrer em perdas financeiras caso o cliente ou uma contraparte em um instrumento financeiro falhe em cumprir com suas obrigações contratuais.

Exposição a riscos de crédito

O valor contábil dos ativos financeiros representa a exposição máxima do crédito. A exposição máxima do risco do crédito na data das informações financeiras foi:

	Controladora		Consolidado	
	31/12/2021	31/03/2021	31/12/2021	31/03/2021
Caixa e equivalentes de caixa	842.123	1.178.300	855.864	1.194.100
Caixa restrito	395	24.654	395	28.320
Contas a receber e outros recebíveis	43.187	36.505	43.187	36.505
Contas a receber - Partes relacionadas	1.169	18	1.154	18
Instrumentos financeiros	52.107	31.704	52.107	31.704
	<u>938.981</u>	<u>1.271.181</u>	<u>952.707</u>	<u>1.290.647</u>
Circulante	890.695	1.244.783	904.421	1.264.249
Não circulante	48.286	26.398	48.286	26.398

Caixa e equivalentes de caixa

A Companhia e suas controladas têm como princípio trabalhar com instituições financeiras que apresentam maior solidez e melhores condições de mercado em relação a taxas e prazos.

Notas Explicativas

Jalles Machado S.A.
Informações contábeis trimestrais - ITR em
31 de dezembro de 2021

Contas a receber de clientes e outros créditos

A exposição da Companhia e de suas controladas ao risco de crédito é influenciada, principalmente, pelas características individuais de cada cliente. Além disso, as vendas se dão de forma bem distribuída durante todo o exercício societário (principalmente no período de safra), o que possibilita à Companhia e as duas controladas interromper entregas a clientes que porventura se apresentem como potencial risco de crédito.

Perdas por redução no valor recuperável

A Companhia avalia a imparidade das contas a receber com base em:

- (a) Experiência histórica de perdas por clientes e segmento;
- (b) Atribuir uma classificação de crédito para cada cliente com base em medidas qualitativas e quantitativas para o cliente; e
- (c) Atribui um percentual de redução ao valor recuperável para fins de provisão com base nos itens (a) e (b) acima e na situação da conta a receber do cliente (atual ou vencida).

A composição por vencimento das contas a receber de clientes dos mercados interno e externo na data das demonstrações financeiras, para as quais foram reconhecidas perdas por redução no valor recuperável de acordo com as classificações de risco interna, era o seguinte:

A movimentação da provisão para perdas de crédito esperada foi:

	Controladora		Consolidado	
	31/12/2021	31/03/2021	31/12/2021	31/03/2021
Saldo inicial	(8.432)	(764)	(8.432)	(764)
Perda estimada	(408)	(7.797)	(408)	(7.797)
Baixa	7.799	129	7.799	129
	<u>(1.041)</u>	<u>(8.432)</u>	<u>(1.041)</u>	<u>(8.432)</u>

Para clientes que apresentam histórico de não cumprimento de suas obrigações financeiras, a Companhia e suas controladas procuram trabalhar com pagamentos antecipados.

Garantias

A Companhia e suas controladas têm como política não exigir garantia a terceiros.

(iii) *Risco de liquidez*

Risco de liquidez é o risco em que a Companhia e suas controladas irão encontrar dificuldades em cumprir com as obrigações associadas com seus passivos financeiros que são liquidados com pagamentos à vista ou com outro ativo financeiro. A abordagem da Companhia e de suas controladas na administração de liquidez é de garantir, o máximo possível, que sempre tenha liquidez suficiente para cumprir com suas obrigações ao vencerem, sob condições normais e de estresse, sem causar perdas a terceiro ou com riscos de prejudicar a reputação da Companhia e de suas controladas.

A Companhia e suas controladas utilizam-se de sistemas de informação e ferramentas de gestão que propiciam a condição de monitoramento de exigências de fluxo de caixa e da otimização de seu retorno de caixa em investimentos. A Companhia e suas controladas têm como política operar com alta liquidez para garantir o cumprimento de obrigações operacionais e financeiras pelo menos por um ciclo operacional; isto inclui o impacto potencial de circunstâncias extremas

Notas Explicativas

Jalles Machado S.A.
Informações contábeis trimestrais - ITR em
31 de dezembro de 2021

que não podem ser razoavelmente previstas, como desastres naturais e movimentos cíclicos do mercado de *commodities*.

Em busca de maior *disclosure* e transparência perante seus *stakeholders*, a Jalles Machado é avaliada por duas agências internacionais de classificação de riscos, *Standard and Poor's* e *Fitch Rating*. Os *ratings* na agência Standard and Poor's são 'BB' em escala global e 'BrAAA' em escala nacional, enquanto os ratings na agência Fitch são 'BB-' em escala global e 'A+(bra)' em escala nacional.

Não é esperado que fluxos de caixa, incluídos nas análises de maturidade da Companhia e de suas controladas, possam ocorrer significativamente mais cedo ou em montantes significativamente diferentes.

Exposição ao risco de liquidez

Os valores contábeis dos passivos financeiros com risco de liquidez estão representados abaixo:

Controladora	31/12/2021					
	Valor contábil	Fluxo contratual	Até 12 meses	Entre 1 e 2 anos	Entre 2 e 5 anos	Acima de 5 anos
Fornecedores e outras contas a pagar (nota 12)	124.218	124.218	123.803	9	49	357
Arrendamentos mercantis a pagar	747.062	747.062	86.851	75.092	89.198	495.921
Instrumentos financeiros derivativos	358.130	358.130	175.174	136.102	42.292	4.562
Empréstimos e financiamentos (nota 11)	<u>1.081.965</u>	<u>1.382.963</u>	<u>338.444</u>	<u>308.301</u>	<u>698.304</u>	<u>37.914</u>
	<u>2.311.375</u>	<u>2.612.373</u>	<u>724.272</u>	<u>519.504</u>	<u>829.843</u>	<u>538.754</u>
Circulante	669.002	724.272				
Não circulante	1.642.373	1.888.101				

Controladora	31/03/2021					
	Valor contábil	Fluxo contratual	Até 12 meses	Entre 1 e 2 anos	Entre 2 e 5 anos	Acima de 5 anos
Fornecedores e outras contas a pagar (nota 12)	43.419	43.419	42.992	17	49	361
Arrendamentos mercantis a pagar	591.631	591.631	79.845	79.845	193.234	238.707
Instrumentos financeiros derivativos	167.594	167.594	105.095	60.548	1.951	-
Empréstimos e financiamentos (nota 11)	<u>1.418.170</u>	<u>1.815.778</u>	<u>476.362</u>	<u>334.730</u>	<u>938.725</u>	<u>65.961</u>
	<u>2.220.814</u>	<u>2.618.422</u>	<u>704.294</u>	<u>475.140</u>	<u>1.133.959</u>	<u>305.029</u>
Circulante	653.056	704.294				
Não circulante	1.567.758	1.914.128				

Notas Explicativas

Jalles Machado S.A.
Informações contábeis trimestrais - ITR em
31 de dezembro de 2021

Consolidado	31/12/2021					
	Valor contábil	Fluxo contratual	Até 12 meses	Entre 1 e 2 anos	Entre 2 e 5 anos	Acima de 5 anos
Fornecedores e outras contas a pagar (nota 12)	121.314	121.314	120.765	143	49	357
Arrendamentos mercantis a pagar	665.002	665.002	54.027	42.268	72.786	495.921
Instrumentos financeiros derivativos	358.130	358.130	175.174	136.102	42.292	4.562
Empréstimos e financiamentos (nota 11)	1.081.965	1.382.963	338.444	308.301	698.304	37.914
	<u>2.226.411</u>	<u>2.527.409</u>	<u>688.410</u>	<u>486.814</u>	<u>813.431</u>	<u>538.754</u>
Circulante	633.140	688.410				
Não circulante	1.593.271	1.838.999				

Consolidado	31/03/2021					
	Valor contábil	Fluxo contratual	Até 12 meses	Entre 1 e 2 anos	Entre 2 e 5 anos	Acima de 5 anos
Fornecedores e outras contas a pagar (nota 12)	43.545	43.545	42.992	143	49	361
Arrendamentos mercantis a pagar	507.237	507.237	53.706	53.706	161.118	238.707
Instrumentos financeiros derivativos	167.594	167.594	105.095	60.548	1.951	-
Empréstimos e financiamentos (nota 11)	1.420.713	1.818.342	478.926	334.730	938.725	65.961
	<u>2.139.089</u>	<u>2.536.718</u>	<u>680.719</u>	<u>449.127</u>	<u>1.101.843</u>	<u>305.029</u>
Circulante	629.460	680.719				
Não circulante	1.509.629	1.855.999				

(iv) Risco de mercado

Risco de mercado é o risco que alterações nos preços de mercado, tais como as taxas de câmbio e as taxas de juros, têm nos resultados da Companhia e de suas controladas ou no valor de suas participações em instrumentos financeiros. O objetivo do gerenciamento de risco de mercado é gerenciar e controlar as exposições a riscos de mercados, dentro de parâmetros aceitáveis, e ao mesmo tempo otimizar o retorno.

A Companhia usa derivativos para gerenciar riscos de mercado. Todas essas transações são realizadas dentro as diretrizes definidas pelo comitê de gestão de riscos.

Riscos de oferta e demanda

A Companhia e suas controladas estão expostas aos riscos decorrentes das flutuações no preço e no volume de vendas de açúcar, etanol produzidos da cana-de-açúcar. Quando possível, a Companhia e suas controladas fazem a gestão desses riscos, alinhando o seu volume de produção para o abastecimento do mercado e da procura. A Administração realiza análises de tendência regular do setor para garantir que as estratégias operacionais estão em linha com o mercado e assegurar que os volumes projetados de produção são coerentes com a demanda esperada.

Risco de taxa de juros

As operações da Companhia e de suas controladas estão expostas a taxas de juros indexadas ao CDI, TJLP, TR e IPCA. Visando à mitigação desse tipo de risco, a Companhia busca diversificar a captação de recursos em termos de taxas prefixadas e pós-fixadas e contratos de *swap*.

Notas Explicativas

Jalles Machado S.A.
Informações contábeis trimestrais - ITR em
31 de dezembro de 2021

Exposição ao risco de taxa de juros

Na data das informações contábeis intermediárias, o perfil dos instrumentos financeiros remunerados por juros da Companhia e de suas controladas era:

	Controladora		Consolidado	
	31/12/2021	31/03/2021	31/12/2021	31/03/2021
Ativos financeiros				
Caixas e equivalentes de caixa (nota 3)	797.340	1.098.726	810.887	1.113.035
Caixa restrito (nota 4)	395	24.654	395	28.320
Passivos financeiros				
Empréstimos e financiamentos (nota 11)	1.083.706	1.418.170	1.083.706	1.420.713

Análise de sensibilidade de fluxo de caixa para instrumentos de taxa variável

Com base no saldo do endividamento, no cronograma de desembolsos e nas taxas de juros dos empréstimos e financiamentos e dos ativos, é apresentada uma análise de sensibilidade de quanto teria aumentado (reduzido) o patrimônio e o resultado do período de acordo com os montantes mostrados a seguir. O Cenário 1 corresponde ao cenário considerado mais provável nas taxas de juros, na data das informações contábeis intermediárias. O Cenário 2 corresponde a uma alteração de 25% nas taxas. O Cenário 3 corresponde a uma alteração de 50% nas taxas. Os efeitos são apresentados em apreciação e depreciação nas taxas conforme as tabelas a seguir:

Notas Explicativas

Jalles Machado S.A.
Informações contábeis trimestrais - ITR em
31 de dezembro de 2021

Risco de taxa de juros sobre ativos e passivos financeiros - Apreciação das taxas – Controladora

Instrumento	Valor	Risco	31/12/2021					
			Cenário 1		Cenário 2		Cenário 3	
			%	Valor	%	Valor	%	Valor
Ativos financeiros								
Aplicações financeiras	797.340	CDI	9,15%	72.957	11,44%	91.197	13,73%	109.436
Aplicações financeiras vinculadas	76	CDI	9,15%	7	11,44%	9	13,73%	11
Passivos financeiros								
BNDES/Finame/Leasing/CDC	(11.079)	SELIC	13,32%	(1.476)	16,65%	(1.845)	19,98%	(2.214)
Finame/Finem/Custeio agrícola	(59.736)	TLP	8,95%	(5.349)	11,19%	(6.686)	13,43%	(8.023)
Multilateral / Capital de giro / Mercado de Capitais / Custeio Agrícola	(483.665)	CDI	11,25%	(54.429)	14,07%	(68.036)	16,88%	(81.643)
Mercado de capitais	(284.577)	IPCA	15,79%	(44.944)	19,74%	(56.180)	23,69%	(67.416)
Finem / FCO	(11.010)	TX.JRSVAR	6,39%	(704)	7,99%	(880)	9,59%	(1.056)
Multilateral / Capital de giro	(123.232)	LIBOR 6m	2,69%	(3.320)	3,37%	(4.150)	4,04%	(4.980)
Capital de giro	(114.041)	LIBOR 3m	3,41%	(3.891)	4,26%	(4.864)	5,12%	(5.836)
Resultado financeiro líquido (estimado)				<u>(41.149)</u>		<u>(51.435)</u>		<u>(61.721)</u>
Impacto no resultado e no patrimônio (variação)						<u>(10.286)</u>		<u>(20.572)</u>

Notas Explicativas

Jalles Machado S.A.
Informações contábeis trimestrais - ITR em
31 de dezembro de 2021

Risco de taxa de juros sobre ativos e passivos financeiros - Depreciação das taxas – Controladora

Instrumento	Valor	Risco	31/12/2021					
			Cenário 1		Cenário 2		Cenário 3	
			%	Valor	%	Valor	%	Valor
Ativos financeiros								
Aplicações financeiras	797.340	CDI	9,15%	72.957	6,86%	54.717	4,58%	36.478
Aplicações financeiras vinculadas	76	CDI	9,15%	7	6,86%	5	4,58%	3
Passivos financeiros								
BNDES/Finame/Leasing/CDC	(11.079)	SELIC	13,32%	(1.476)	9,99%	(1.107)	6,66%	(738)
Finame/Finem/Custeio agrícola	(59.736)	TLP	8,95%	(5.349)	6,72%	(4.012)	4,48%	(2.675)
Multilateral / Capital de giro / Mercado de Capitais / Custeio Agrícola	(483.665)	CDI	11,25%	(54.429)	8,44%	(40.822)	5,63%	(27.215)
Mercado de capitais	(284.577)	IPCA	15,79%	(44.944)	11,84%	(33.708)	7,90%	(22.472)
Finem / FCO	(11.010)	TX.JRSVAR	6,39%	(704)	4,80%	(528)	3,20%	(352)
Multilateral / Capital de giro	(123.232)	LIBOR 6m	2,69%	(3.320)	2,02%	(2.490)	1,35%	(1.660)
Capital de giro	(114.041)	LIBOR 3m	3,41%	(3.891)	2,56%	(2.918)	1,71%	(1.946)
Resultado financeiro líquido (estimado)				<u>(41.149)</u>		<u>(30.863)</u>		<u>(20.577)</u>
Impacto no resultado e no patrimônio (variação)						<u>10.286</u>		<u>20.572</u>

Notas Explicativas

Jalles Machado S.A.
Informações contábeis trimestrais - ITR em
31 de dezembro de 2021

Risco de taxa de juros sobre ativos e passivos financeiros - Apreciação das taxas – Consolidado

Instrumento	Valor	Risco	31/12/2021					
			Cenário 1		Cenário 2		Cenário 3	
			%	Valor	%	Valor	%	Valor
Ativos financeiros								
Aplicações financeiras	810.887	CDI	9,15%	74.196	11,44%	92.745	13,73%	111.294
Aplicações financeiras vinculadas	76	CDI	9,15%	7	11,44%	9	13,73%	11
Passivos financeiros								
BNDES/Finame/Leasing/CDC	(11.079)	SELIC	13,32%	(1.476)	16,65%	(1.845)	19,98%	(2.214)
Finame/Finem/Custeio agrícola	(59.736)	TLP	8,95%	(5.349)	11,19%	(6.686)	13,43%	(8.023)
Multilateral / Capital de giro / Mercado de Capitais / Custeio Agrícola	(483.665)	CDI	11,25%	(54.429)	14,07%	(68.036)	16,88%	(81.643)
Mercado de capitais	(284.577)	IPCA	15,79%	(44.944)	19,74%	(56.180)	23,69%	(67.416)
Finem / FCO	(11.010)	TX.JRSVAR	6,39%	(704)	7,99%	(880)	9,59%	(1.056)
Multilateral / Capital de giro	(123.232)	LIBOR 6m	2,69%	(3.320)	3,37%	(4.150)	4,04%	(4.980)
Capital de giro	(114.041)	LIBOR 3m	3,41%	(3.891)	4,26%	(4.864)	5,12%	(5.836)
Resultado financeiro líquido (estimado)				<u>(39.910)</u>		<u>(49.887)</u>		<u>(59.863)</u>
Impacto no resultado e no patrimônio (variação)						<u>(9.977)</u>		<u>(19.953)</u>

Notas Explicativas

Jalles Machado S.A.
Informações contábeis trimestrais - ITR em
31 de dezembro de 2021

Risco de taxa de juros sobre ativos e passivos financeiros - Depreciação das taxas – Consolidado

Instrumento	Valor	Risco	31/12/2021					
			Cenário 1		Cenário 2		Cenário 3	
			%	Valor	%	Valor	%	Valor
Ativos financeiros								
Aplicações financeiras	810.887	CDI	9,15%	74.196	6,86%	55.647	4,58%	37.098
Aplicações financeiras vinculadas	76	CDI	9,15%	7	6,86%	5	4,58%	3
Passivos financeiros								
BNDES/Finame/Leasing/CDC	(11.079)	SELIC	13,32%	(1.476)	9,99%	(1.107)	6,66%	(738)
Finame/Finem/Custeio agrícola	(59.736)	TLP	8,95%	(5.349)	6,72%	(4.012)	4,48%	(2.675)
Multilateral / Capital de giro / Mercado de Capitais / Custeio Agrícola	(483.665)	CDI	11,25%	(54.429)	8,44%	(40.822)	5,63%	(27.215)
Mercado de capitais	(284.577)	IPCA	15,79%	(44.944)	11,84%	(33.708)	7,90%	(22.472)
Finem / FCO	(11.010)	TX.JRSVAR	6,39%	(704)	4,80%	(528)	3,20%	(352)
Multilateral / Capital de giro	(123.232)	LIBOR 6m	2,69%	(3.320)	2,02%	(2.490)	1,35%	(1.660)
Capital de giro	(114.041)	LIBOR 3m	3,41%	(3.891)	2,56%	(2.918)	1,71%	(1.946)
Resultado financeiro líquido (estimado)				<u>(39.910)</u>		<u>(29.933)</u>		<u>(19.957)</u>
Impacto no resultado e no patrimônio (variação)						<u>9.977</u>		<u>19.953</u>

Notas Explicativas

Jalles Machado S.A.
Informações contábeis trimestrais - ITR em
31 de dezembro de 2021

Risco de moeda

A Companhia e suas controladas estão sujeitas ao risco de moeda (dólar norte-americano) em parte de seus empréstimos tomados em moeda diferente da moeda funcional.

Com relação a outros ativos e passivos monetários denominados em moeda estrangeira, a Companhia e suas controladas garantem que sua exposição líquida é mantida a um nível aceitável, comprando ou vendendo moedas estrangeiras a taxas à vista, quando necessário, para tratar instabilidades de curto prazo.

As parcelas de curto prazo dos passivos monetários denominados em moeda estrangeira estão respaldadas por ativos também denominados em moeda estrangeira (exportação de açúcar com preço fixado em moeda estrangeira).

Exposição a moeda estrangeira

O resumo dos dados quantitativos sobre a exposição para o risco de moeda estrangeira da Companhia, conforme fornecido à Administração baseia-se na sua política de gerenciamento de risco conforme abaixo:

Controladora e consolidado	31/12/2021		31/03/2021	
	R\$	US\$	R\$	US\$
Caixa e equivalentes de caixa	40.000	7.168	25.522	4.480
Contas a receber	13.547	2.428	26.410	4.636
Empréstimos e financiamentos	(237.273)	(42.518)	(266.380)	(46.755)
Exposição líquida	(183.726)	(32.922)	(214.448)	(37.639)

Análise de sensibilidade - Risco de moeda

A análise de sensibilidade é determinada com base na exposição dos empréstimos e financiamentos à variação monetária do dólar norte americano. A Companhia apresenta dois cenários com elevação e redução de 25% e 50% da variável de risco considerado. Apresentamos abaixo os possíveis impactos de quanto teriam aumentado (reduzido) o patrimônio e o resultado do período de acordo com os respectivos montantes. Esses cenários poderão gerar impactos no resultado e/ou nos fluxos de caixa futuros da Companhia conforme descrito a seguir:

- **Cenário I:** Para o cenário provável em dólar norte americano foi considerada a taxa de câmbio da data de 31 de dezembro de 2021;
- **Cenário II:** Deterioração de 25% no fator de risco principal do instrumento financeiro em relação ao nível verificado no cenário provável; e
- **Cenário III:** Deterioração de 50% no fator de risco principal do instrumento financeiro em relação ao nível verificado no cenário provável.

Notas Explicativas

Jalles Machado S.A.
Informações contábeis trimestrais - ITR em
31 de dezembro de 2021

Cenários	USD	R\$	Controladora e consolidado			
			Elevação (R\$)		Redução (R\$)	
			25%	50%	25%	50%
<i>Instrumentos financeiros</i>						
<i>Ativo</i>						
Caixas e equivalentes de caixa	7.168	40.000	10.000	20.001	(10.000)	(20.001)
Contas a receber	2.428	13.547	3.387	6.775	(3.387)	(6.775)
<i>Passivo</i>						
Empréstimos e financiamentos	(42.518)	(237.273)	(59.318)	(118.636)	59.318	118.636
<i>Impacto no resultado e patrimônio líquido</i>						
			(45.931)	(91.860)	45.931	91.860

d. Gestão de capital

A gestão de capital da Companhia e de suas controladas é feita para equilibrar as fontes de recursos próprios e terceiros, balanceando o retorno para os acionistas e o risco para acionistas e credores.

A fim de manter ou ajustar sua estrutura de capital, a companhia pode tomar medidas para assegurar o cumprimento dos objetivos acima mencionados.

e. Instrumentos financeiros hedge

A Companhia está exposta a riscos de mercado, sendo os principais:

- (i) A volatilidade dos preços de açúcar, e derivados;
- (ii) Volatilidade da taxa de câmbio; e
- (iii) Volatilidade das taxas de juros. A contratação de instrumentos financeiros com o objetivo de proteção é feita por meio de uma análise da exposição ao risco ao qual a Administração busca cobertura.

Em 31 de dezembro, os valores justos relacionados às transações envolvendo instrumentos financeiros derivativos com objetivo de proteção mensurados por meio de fatores observáveis, como preços cotados em mercados ativos ou fluxos de caixa descontados com base em curvas de mercado e estão apresentados a seguir:

Hedge	Vencimento	Notional	31/12/2021	
			Controladora e consolidado	
			Ativo	Passivo
NDF	01/2022 A 12/2022	38.227.837	156	19.201
TERMO	01/2022 A 12/2022	143.059.988	-	47.592
OPÇÃO	01/2022 A 12/2022	136.433.204	-	32.393
SWAP	01/2022 A 12/2022	553.175.790	4.651	75.988
NDF	01/2023 A 12/2023	27.666.154	-	2.679
TERMO	01/2023 A 12/2023	6.008.875	-	3.993
OPÇÃO	01/2023 A 12/2023	392.018.595	-	87.715
SWAP	01/2023 A 12/2023	536.365.606	7.703	41.715
NDF	01/2024 A 12/2024	4.962.720	-	1.824
TERMO	01/2024 A 12/2024	88.351.494	480	15.024
OPÇÃO	01/2024 A 12/2024	37.027.494	-	637
SWAP	01/2024 A 12/2024	423.476.156	9.294	15.099
SWAP	01/2025 A 12/2025	342.224.250	-	5.710
SWAP	01/2026 A 12/2026	300.000.000	-	3.998
SWAP	01/2027 A 12/2027	300.000.000	-	3.041
SWAP	01/2028 A 12/2028	300.000.000	29.823	1.521
			52.107	358.130
				306.023

Notas Explicativas

Jalles Machado S.A.
Informações contábeis trimestrais - ITR em
31 de dezembro de 2021

Hedge	Vencimento	Notional	31/03/2021	
			Controladora/Consolidado	
			Ativo	Passivo
Termo	04/2021 A 03/2022	184.912.301	1.322	36.765
NDF	04/2021 A 03/2022	24.678.142	41	8.737
Swap	04/2021 A 03/2022	434.600.781	4.762	29.310
Opção	04/2021 A 03/2022	29.759.364	866	30.283
NDF	04/2022 A 03/2023	18.601.042	375	3.850
Termo	04/2022 A 03/2023	86.447.570	-	6.250
Swap	04/2022 A 03/2023	246.365.636	7.015	25.465
Opção	04/2022 A 03/2023	29.093.153	-	24.983
Swap	04/2023 A 03/2024	236.440.756	13.240	1.015
Opção	04/2023 A 03/2024	14.089.033	-	775
Swap	04/2024 A 03/2025	92.964.600	3.888	161
Swap	04/2025 A 03/2026	42.224.250	195	-
			31.704	167.594
				135.890

Os instrumentos financeiros de *hedge* não se qualificam para a contabilização de *hedge*. As variações no valor justo de qualquer um desses instrumentos de *hedge* são reconhecidas diretamente na demonstração do resultado.

Resultado com instrumentos financeiros de hedge

A Companhia efetuou registro dos ganhos e perdas oriundos dessas operações no resultado apurado. Em 31 de dezembro 2021 e 2020, os impactos contabilizados nos resultados financeiros estão demonstrados a seguir:

	Controladora e consolidado			
	31/12/2021	31/12/2020	31/12/2021	31/12/2020
	(9 meses)	(9 meses)	(3 meses)	(3 meses)
Perdas em operações com hedge (MTM)	(404.000)	(183.983)	(86.522)	(58.331)
Ganhos em operações com hedge (MTM)	233.867	117.066	100.623	67.835
	<u>(170.133)</u>	<u>(66.917)</u>	<u>14.101</u>	<u>9.504</u>
Perdas em operações com hedge (liquidadas)	(159.963)	(59.193)	(36.100)	(27.650)
Ganhos em operações com hedge (liquidadas)	7.442	20.666	-	1.051
	<u>(152.521)</u>	<u>(38.527)</u>	<u>(36.100)</u>	<u>(26.599)</u>
Efeito líquido no resultado da Companhia	<u>(322.654)</u>	<u>(105.444)</u>	<u>(21.999)</u>	<u>(17.095)</u>

Para reduzir a volatilidade do seu fluxo de caixa e proteção patrimonial em decorrência de oscilações no preço do açúcar e câmbio, a Companhia possui Política de Gestão de Risco Cambial, de *Commodities* e de Liquidez implementada e faz uso de diversos instrumentos de *hedge* para proteger uma parcela do volume projetado das vendas a preços flutuantes, com objetivo exclusivo de mitigação de riscos advindos dos descasamentos dos indexadores entre ativos e passivos (preços das commodities, taxas de juros ou de câmbio)

Nos termos da Política de Gestão de Risco Cambial, de *Commodities* e de Liquidez, a Companhia poderá se utilizar de diversos instrumentos de derivativos disponíveis, tais quais:

- (i) Fixação do preço futuro do açúcar em dólar;
- (ii) Compra ou venda de câmbio à vista ou futuro;
- (iii) *Swap* de moeda estrangeira.
- (iv) Pagamento antecipado ou tomada de financiamentos em moeda estrangeira;

Notas Explicativas

Jalles Machado S.A.
Informações contábeis trimestrais - ITR em
31 de dezembro de 2021

- (v) Compra e venda de opções de câmbio e preços de commodities;
- (vi) Aplicação em fundos cambiais;
- (vii) Compra e venda de opções de açúcar; e
- (viii) Manutenção de disponibilidades em moeda estrangeira.

Durante o período de nove meses findo em 31 de dezembro de 2021, a relevante alta nos preços da *commodity* açúcar e apreciação do Dólar norte-americano frente ao Real, fizeram com que as liquidações dos contratos de *hedge* citados, bem como a marcação a mercado (MTM) dos contratos remanescentes gerassem ajuste negativo relevante no período, quando comparado ao período anterior. Em contrapartida, este cenário colaborou para o incremento da receita operacional com a venda do açúcar *commodity* e aumento do valor justo do Ativo Biológico.

17 Receita operacional líquida

A Companhia gera receita principalmente pela venda de produtos derivados do processo de industrialização da cana-de-açúcar. A receita é reconhecida no momento da transferência da propriedade do produto vendido pelo valor considerado pela Companhia como provável do recebimento da contraprestação à qual tem direito.

A receita operacional da Companhia e de suas controladas é composta pela receita de venda de produtos, conforme abertura abaixo:

	Controladora			
	31/12/2021 (9 meses)	31/12/2020 (9 meses)	31/12/2021 (3 meses)	31/12/2020 (3 meses)
Mercado externo				
Açúcar branco	31.849	84.912	15.770	16.406
Açúcar orgânico	114.572	202.122	44.137	64.651
	<u>146.421</u>	<u>287.034</u>	<u>59.907</u>	<u>81.057</u>
Mercado interno				
Etanol	516.854	259.194	129.909	94.135
Açúcar	454.425	222.579	178.868	95.588
Açúcar orgânico	27.542	14.672	11.369	5.402
Soja	2.641	892	-	-
Saneantes	119.332	94.359	38.454	31.912
Derivados de levedura	6.424	7.939	1.365	1.111
CBIOS	7.578	-	2.534	-
Outras vendas	3.148	3.273	1.060	579
	<u>1.137.944</u>	<u>602.908</u>	<u>363.559</u>	<u>228.727</u>
Receita bruta Fiscal	<u>1.284.365</u>	<u>889.942</u>	<u>423.466</u>	<u>309.784</u>
(-) Impostos sobre vendas	(205.278)	(113.027)	(61.318)	(40.619)
(-) Devoluções	(5.123)	(8.850)	(1.334)	(1.518)
Total da receita operacional líquida	<u>1.073.964</u>	<u>768.065</u>	<u>360.814</u>	<u>267.647</u>

Notas Explicativas

Jalles Machado S.A.
 Informações contábeis trimestrais - ITR em
 31 de dezembro de 2021

Conciliação da receita líquida por mercado

Mercado interno					
Receita bruta	1.137.944	602.908	363.559	228.727	1.137.785
(-) Impostos sobre vendas	(205.278)	(113.027)	(61.318)	(40.619)	(206.222)
(-) Devoluções	(4.802)	(5.497)	(1.334)	(1.188)	(4.802)
Receita líquida	927.864	484.384	300.907	186.920	926.761
Mercado externo					
Receita bruta	146.421	287.034	59.907	81.057	146.421
(-) Devoluções	(321)	(3.353)	-	(330)	(321)
Receita líquida	146.100	283.681	59.907	80.727	146.100
Total da receita líquida	1.073.964	768.065	360.814	267.647	1.072.861

Consolidado

	31/12/2021	31/12/2020	31/12/2021	31/12/2020
	(9 meses)	(9 meses)	(3 meses)	(3 meses)
Mercado externo				
Açúcar branco	31.849	84.912	15.770	16.406
Açúcar orgânico	114.572	202.122	44.137	64.651
Receita líquida	146.421	287.034	59.907	81.057
Mercado interno				
Etanol	516.854	259.195	129.909	94.136
Açúcar	454.425	222.579	178.868	95.588
Açúcar orgânico	27.542	14.672	11.369	5.402
Soja	2.641	892	-	-
Saneantes	119.332	94.359	38.454	31.912
Derivados de levedura	6.424	7.939	1.365	1.111
CBIOS	7.578	-	2.534	-
Outras vendas	2.989	2.850	932	532
Receita bruta	1.137.785	602.486	363.431	228.681
Receita bruta Fiscal	1.284.206	889.520	423.338	309.738
(-) Impostos sobre vendas	(206.222)	(113.770)	(61.651)	(40.879)
(-) Devoluções	(5.123)	(8.850)	(1.334)	(1.518)
Total da receita operacional líquida	1.072.861	766.900	360.353	267.341

Conciliação da receita líquida por mercado

Mercado interno				
Receita bruta	1.137.785	602.486	363.431	228.681
(-) Impostos sobre vendas	(206.222)	(113.770)	(61.651)	(40.879)
(-) Devoluções	(4.802)	(5.497)	(1.334)	(1.188)
Receita líquida	926.761	483.219	300.446	186.614
Mercado externo				
Receita bruta	146.421	287.034	59.907	81.057
(-) Devoluções	(321)	(3.353)	-	(330)
Receita líquida	146.100	283.681	59.907	80.727
Total da receita líquida	1.072.861	766.900	360.353	267.341

Obrigações de performance e políticas de reconhecimento de receita

A receita é mensurada com base na contraprestação especificada no contrato com o cliente. A Companhia reconhece a receita quando transfere o controle sobre o produto ou serviço para o cliente.

Notas Explicativas

Jalles Machado S.A.
Informações contábeis trimestrais - ITR em
31 de dezembro de 2021

A Companhia reconhece a receita refletindo a contraprestação que espera receber em troca do controle das mercadorias. Não há estimativa de perdas com vendas e não há programa de fidelidade. A Companhia considera que todas as obrigações de desempenho são cumpridas no momento da entrega do produto, que é também o momento do reconhecimento da receita.

18 Custos e despesas operacionais por natureza**a. Custo das vendas e serviços**

	Controladora			
	31/12/2021 (9 meses)	31/12/2020 (9 meses)	31/12/2021 (3 meses)	31/12/2020 (3 meses)
Amortização do ativo biológico	(114.554)	(107.484)	(34.291)	(35.786)
Depreciação da lavoura	(67.756)	(63.169)	(21.893)	(21.503)
Depreciações de máquinas, equipamentos e instalações	(66.150)	(62.330)	(23.623)	(21.353)
Depreciações de direitos de uso	(56.514)	(50.327)	(17.600)	(14.551)
Serviços prestados por terceiros	(50.217)	(44.837)	(15.136)	(13.855)
Custos com pessoal	(43.664)	(41.857)	(13.779)	(13.939)
Operação e manutenção	(46.782)	(35.021)	(15.677)	(12.075)
Matéria prima / insumos industriais	(56.719)	(41.327)	(19.187)	(14.173)
Fretes	(29.272)	(25.231)	(8.540)	(7.837)
Outros gastos	(14.846)	(13.359)	(4.571)	(4.187)
CBIOS	(5.998)	-	(1.872)	-
	<u>(552.472)</u>	<u>(484.942)</u>	<u>(176.169)</u>	<u>(159.259)</u>

	Consolidado			
	31/12/2021 (9 meses)	31/12/2020 (9 meses)	31/12/2021 (3 meses)	31/12/2020 (3 meses)
Amortização do ativo biológico	(114.554)	(107.484)	(34.291)	(35.786)
Depreciação da lavoura	(67.756)	(63.169)	(21.893)	(21.503)
Depreciações de máquinas, equipamentos e instalações	(66.150)	(61.668)	(23.623)	(19.862)
Depreciações de direitos de uso	(42.451)	(35.785)	(13.391)	(10.727)
Serviços prestados por terceiros	(50.217)	(44.837)	(15.136)	(13.855)
Custos com pessoal	(43.664)	(41.857)	(13.779)	(13.939)
Operação e manutenção	(46.782)	(35.021)	(15.677)	(12.075)
Matéria prima / insumos industriais	(56.719)	(41.327)	(19.187)	(14.173)
Fretes	(29.272)	(25.231)	(8.540)	(7.837)
Outros gastos	(7.679)	(13.359)	(1.635)	(4.187)
CBIOS	(5.998)	-	(1.872)	-
	<u>(531.242)</u>	<u>(469.738)</u>	<u>(169.024)</u>	<u>(153.944)</u>

b. Despesas com vendas

	Controladora e consolidado			
	31/12/2021	31/12/2020	31/12/2021	31/12/2020
Fretes	(28.699)	(40.048)	(9.427)	(11.548)
Comissões sobre vendas	(10.156)	(8.500)	(3.572)	(3.307)
Custos com pessoal	(6.840)	(6.064)	(2.390)	(1.892)
Outras despesas	(12.095)	(12.108)	(3.940)	(3.435)
Serviços prestados por terceiros	(9.682)	(13.144)	(3.799)	(6.633)
Depreciações	(2.238)	(2.084)	(795)	(723)
	<u>(69.710)</u>	<u>(81.948)</u>	<u>(23.923)</u>	<u>(27.538)</u>

Notas Explicativas

Jalles Machado S.A.
Informações contábeis trimestrais - ITR em
31 de dezembro de 2021

c. Despesas gerais e administrativas

	Controladora			
	31/12/2021 (9 meses)	31/12/2020 (9 meses)	31/12/2021 (3 meses)	31/12/2020 (3 meses)
Custos com pessoal	(21.454)	(17.225)	(6.829)	(5.283)
Serviços prestados por terceiros	(13.054)	(11.165)	(4.969)	(5.841)
Outras despesas	(13.544)	(8.371)	(4.442)	(2.996)
Depreciações	(2.038)	(1.985)	(651)	(667)
Despesas tributárias - Protege /GO	(16.145)	(7.823)	(5.508)	(2.341)
Antecipação Produzir	(5.791)	(2.720)	(1.982)	(854)
Despesas tributárias	(1.445)	(2.049)	(538)	(784)
Fretes	(13)	(9)	(11)	(7)
Reversão/(Provisão) p/ contingências	2.377	201	99	(26)
	<u>(71.107)</u>	<u>(51.146)</u>	<u>(24.831)</u>	<u>(18.799)</u>

	Consolidado			
	31/12/2021 (9 meses)	31/12/2020 (9 meses)	31/12/2021 (3 meses)	31/12/2020 (3 meses)
Custos com pessoal	(21.454)	(17.225)	(6.829)	(5.283)
Serviços prestados por terceiros	(13.111)	(11.238)	(4.984)	(5.882)
Outras despesas	(13.551)	(8.383)	(4.443)	(2.997)
Depreciações	(2.038)	(1.985)	(651)	(667)
Despesas tributárias - Protege /GO	(16.145)	(7.823)	(5.508)	(2.353)
Antecipação Produzir	(5.791)	(2.720)	(1.982)	(854)
Despesas tributárias	(1.458)	(2.065)	(539)	(775)
Fretes	(13)	(9)	(11)	(7)
Reversão/(Provisão) p/ contingências	2.377	201	99	(26)
	<u>(71.184)</u>	<u>(51.247)</u>	<u>(24.848)</u>	<u>(18.844)</u>

19 Outras receitas (despesas) operacionais líquidas

	Controladora			
	31/12/2021 (9 meses)	31/12/2020 (9 meses)	31/12/2021 (3 meses)	31/12/2020 (3 meses)
Incentivo fiscal - Produzir (a)	57.912	27.200	19.822	8.543
Incentivo fiscal - fomentar (b)	47.976	15.954	26.779	-
Crédito outorgado sobre etanol anidro (c)	7.412	3.260	3.359	1.451
Sinistro	1.299	1.082	1.174	922
Alienação de bens do ativo imobilizado	7.256	3.512	6.016	1.341
Avaliação de créditos de descarbonização (d)	6.279	3.562	1.911	978
Outras receitas operacionais	2.627	3.465	412	299
	<u>130.761</u>	<u>58.035</u>	<u>59.473</u>	<u>13.534</u>
(-) Outras despesas	(167)	(1.718)	(30)	(496)
(-) Custo da baixa dos bens alienados	(8.225)	(5.936)	(6.010)	(3.625)
	<u>(8.392)</u>	<u>(7.654)</u>	<u>(6.040)</u>	<u>(4.121)</u>
Outras receitas operacionais	<u>122.369</u>	<u>50.381</u>	<u>53.433</u>	<u>9.413</u>

Notas Explicativas

Jalles Machado S.A.
Informações contábeis trimestrais - ITR em
31 de dezembro de 2021

	Consolidado			
	31/12/2021 (9 meses)	31/12/2020 (9 meses)	31/12/2021 (3 meses)	31/12/2020 (3 meses)
Incentivo fiscal - Produzir (a)	57.912	27.200	19.822	8.543
Incentivo fiscal - fomentar (b)	47.976	15.954	26.779	-
Crédito outorgado sobre etanol anidro (c)	7.412	3.260	3.359	1.451
Sinistro	1.299	1.082	1.174	922
Alienação de bens do ativo imobilizado	7.256	3.512	6.016	1.341
Avaliação de créditos de descarbonização (d)	6.279	3.562	1.911	978
Outras receitas operacionais	2.711	3.465	412	294
	<u>130.845</u>	<u>58.035</u>	<u>59.473</u>	<u>13.529</u>
(-) Outras despesas	(166)	(1.718)	(30)	(496)
(-) Custo da baixa dos bens alienados	(8.225)	(5.936)	(6.010)	(3.625)
	<u>(8.391)</u>	<u>(7.654)</u>	<u>(6.040)</u>	<u>(4.121)</u>
Outras receitas operacionais	<u>122.454</u>	<u>50.381</u>	<u>53.433</u>	<u>9.408</u>

- (a) Incentivo fiscal, regulamentado pelo art. 20 da Lei Estadual nº13.591/2000, concedido pelo Governo do Estado de Goiás referente ao desconto no pagamento de 73% do ICMS devido nas vendas de produtos incentivados da Unidade Otávio Lage.
- (b) Incentivo fiscal obtido com a liquidação antecipada do contrato de financiamento firmado com o Fundo de Participação e Fomento à Industrialização do Estado de Goiás - FOMENTAR objeto de oferta pública conforme Artigo 1º, Parágrafo 1º da Lei 13.436/1998 de 13 de dezembro de 1998.
- (c) Incentivo fiscal concedido pelo Governo do Estado de Goiás para as empresas enquadradas nos programas FOMENTAR ou PRODUZIR, equivalente a 60% do valor do ICMS como se devido fosse nas operações de vendas de Etanol Anidro realizadas junto às distribuidoras. O benefício é regulamentado pela Lei Estadual nº 13.246/99, art. 3º, II.
- (d) Créditos de descarbonização – CBIOS são reconhecidos no momento do reconhecimento da receita de etanol anidro e hidratado pelo valor de mercado. Ao identificar perda na avaliação do estoque de CBIOS, a provisão para perda é reconhecida em outras receitas (despesas) operacionais líquidas. A venda de créditos é reconhecida como receita bruta e a baixa do estoque no custo de produtos vendidos.

20 Resultado financeiro líquido

	Controladora			
	31/12/2021 (9 meses)	31/12/2020 (9 meses)	31/12/2021 (3 meses)	31/12/2020 (3 meses)
Despesas financeiras				
Juros	(92.764)	(81.931)	(30.128)	(30.608)
Variações cambiais passivas	(43.659)	(113.257)	(10.209)	(21.303)
Perdas em operações com hedge (MTM)	(404.000)	(183.983)	(86.522)	(58.331)
Perdas em operações com hedge (liquidadas)	(159.963)	(59.193)	(36.100)	(27.650)
Descontos concedidos	(1.216)	(2.284)	(545)	(207)
Outros	(26.118)	(719)	(17.379)	(183)
	<u>(727.720)</u>	<u>(441.367)</u>	<u>(180.883)</u>	<u>(138.282)</u>
Receitas financeiras				
Variações cambiais ativas	43.648	106.549	5.831	34.997
Ganhos em operações com hedge (MTM)	233.867	117.066	100.623	67.835
Rendimentos de aplicações financeiras	38.802	7.674	17.946	2.865
Ganhos em operações com hedge (liquidadas)	7.442	20.666	-	1.051
Juros	2.995	2.743	1.855	956
Outros	18.157	3.953	6.880	3.580
	<u>344.911</u>	<u>258.651</u>	<u>133.135</u>	<u>111.284</u>
Financeiras líquidas	<u>(382.809)</u>	<u>(182.716)</u>	<u>(47.748)</u>	<u>(26.998)</u>

Notas Explicativas

Jalles Machado S.A.
Informações contábeis trimestrais - ITR em
31 de dezembro de 2021

	Consolidado			
	31/12/2021	31/12/2020	31/12/2021	31/12/2020
	(9 meses)	(9 meses)	(3 meses)	(3 meses)
Despesas financeiras				
Juros	(92.506)	(82.386)	(29.226)	(30.953)
Variações cambiais passivas	(43.659)	(113.257)	(10.209)	(21.303)
Perdas em operações com hedge (MTM)	(404.000)	(183.983)	(86.522)	(58.331)
Perdas em operações com hedge (liquidadas)	(159.963)	(59.193)	(36.100)	(27.650)
Descontos concedidos	(1.216)	(2.284)	(545)	(207)
Outros	(26.122)	(745)	(17.379)	(184)
	<u>(727.466)</u>	<u>(441.848)</u>	<u>(179.981)</u>	<u>(138.628)</u>
Receitas financeiras				
Variações cambiais ativas	43.648	106.549	5.831	34.996
Ganhos em operações com hedge (MTM)	233.867	117.066	100.623	67.835
Rendimentos de aplicações financeiras	39.305	7.962	18.120	2.923
Ganhos em operações com hedge (liquidadas)	7.442	20.666	-	1.051
Juros	3.014	2.748	1.874	963
Outros	18.158	3.952	6.881	3.581
	<u>345.434</u>	<u>258.943</u>	<u>133.329</u>	<u>111.349</u>
Financeiras líquidas	<u>(382.032)</u>	<u>(182.905)</u>	<u>(46.652)</u>	<u>(27.279)</u>

21 Lucro por ação

O cálculo do lucro básico e diluído por ação foi baseado no lucro líquido atribuído aos detentores de ações ordinárias.

	Consolidado			
	31/12/2021	31/12/2020	31/12/2021	31/12/2020
	(9 meses)	(9 meses)	(3 meses)	(3 meses)
Resultado das operações continuadas	274.924	98.737	169.475	50.296
Número médio ponderado de ações	<u>294.697.091</u>	<u>228.099.500</u>	<u>294.697.091</u>	<u>228.099.500</u>
Resultado básico e diluído por ação (em reais)	<u>0,9329</u>	<u>0,4329</u>	<u>0,5751</u>	<u>0,2205</u>

22 Arrendamentos a pagar

A Companhia possui contratos de aluguel do parque industrial de sua filial e contratos de parceria agrícola de cana-de-açúcar com partes relacionadas e terceiros para garantir parte de sua produção para os próximos períodos de colheita.

Após avaliação e inventário dos contratos, a Jalles Machado S.A. reconheceu ativos e passivos relacionados aos contratos de: parcerias agrícolas para cultivo de cana-de-açúcar, que apesar da natureza jurídica ser parceria rural na forma do Estatuto da Terra (Lei nº 4.504 de 30 de novembro de 1964 com alterações pela Lei nº 11.443 de 05 de janeiro de 2007) passaram a ser enquadrados no conceito de direito de uso da norma contábil em conformidade com o CPC 06(R2)/IFRS 16.

Ao mensurar os passivos de arrendamento para aqueles arrendamentos anteriormente classificados como arrendamentos operacionais, a Companhia descontou os pagamentos do arrendamento e dos ativos identificados nos contratos de parceria rural utilizando a sua taxa incremental de empréstimo em 31 de dezembro de 2021 foi de 10,65% (7,08% a.a. em 31 de março de 2021).

Notas Explicativas

Jalles Machado S.A.
Informações contábeis trimestrais - ITR em
31 de dezembro de 2021

Os contratos de parceria agrícola abrangem as seguintes áreas:

	31/12/2021	31/03/2021
Área em parceria	71.992 hectares	64.806 hectares

A movimentação do direito de uso durante o período destas informações contábeis intermediárias foi a seguinte:

	Controladora			Consolidado
	Parceria agrícola	Planta industrial	Total	Parceria agrícola
Saldo em 31 de março de 2020	478.188	93.009	571.197	478.188
Adições	9.644		9.644	9.644
Depreciações	(47.481)	(23.476)	(70.957)	(47.481)
Remensurações	-	14.191	14.191	-
	<u>440.351</u>	<u>83.724</u>	<u>524.075</u>	<u>440.351</u>
Saldo em 31 de dezembro de 2020	440.351	83.724	524.075	440.351
Adições	2.277	-	2.277	2.277
Depreciações	(172)	(1.616)	(1.788)	(172)
Remensurações	64.781	-	64.781	64.781
	<u>507.237</u>	<u>82.108</u>	<u>589.345</u>	<u>507.237</u>
Saldo em 31 de março de 2021	507.237	82.108	589.345	507.237
Adições	167.986	-	167.986	167.986
Depreciações	(59.831)	(25.535)	(85.366)	(59.831)
Remensurações	132.529	25.487	158.016	132.529
Baixas	(68.408)	-	(68.408)	(68.408)
Saldo em 31 de dezembro de 2021	<u>679.513</u>	<u>82.060</u>	<u>761.573</u>	<u>679.513</u>

A movimentação no passivo de arrendamento foi a seguinte:

	Controladora			Consolidado
	Parceria agrícola	Planta industrial	Total	Parceria agrícola
Saldo em 31 de março de 2020	446.924	93.009	539.933	446.924
Adições	9.644	-	9.644	9.644
Amortizações	(29.209)	(15.965)	(45.174)	(29.209)
Pagamento de juros	(11.979)	(4.250)	(16.229)	(11.979)
Juros provisionados	11.979	4.250	16.229	11.979
Mensurações posteriores	-	6.680	6.680	-
Saldo em 31 de dezembro de 2020	<u>427.359</u>	<u>83.724</u>	<u>511.083</u>	<u>427.359</u>
Adições	2.277	-	2.277	2.277
Amortizações	(29.016)	(3.338)	(32.354)	(29.016)
Compensação com adiantamentos	31.264	-	31.264	31.264
Pagamento de juros	(3.801)	(5.809)	(9.610)	(3.801)
Juros provisionados	3.801	5.809	9.610	3.801
Mensurações posteriores	75.353	4.008	79.361	75.353
Saldo em 31 de março de 2021	<u>507.237</u>	<u>84.394</u>	<u>591.631</u>	<u>507.237</u>
Adições	167.987	-	167.987	167.987
Amortizações	(62.003)	(25.178)	(87.181)	(62.003)
Baixas	(68.409)	-	(68.409)	(68.409)
Pagamento de juros	(17.505)	(2.943)	(20.448)	(17.505)
Juros provisionados	17.505	2.943	20.448	17.505
Mensurações posteriores	120.190	22.844	143.034	120.190
Saldo em 31 de dezembro de 2021	<u>665.002</u>	<u>82.060</u>	<u>747.062</u>	<u>665.002</u>

Notas Explicativas

Jalles Machado S.A.
Informações contábeis trimestrais - ITR em
31 de dezembro de 2021

Os vencimentos das parcelas registrada no passivo estão demonstradas como segue:

Controladora	31 de dezembro de 2021				
	Valor contábil	Até 12 meses	Entre 1 e 2 anos	Entre 2 e 5 anos	Acima de 5 anos
Parcerias agrícolas a pagar	171.351	18.868	18.868	56.603	77.013
Parcerias agrícolas a pagar (partes relacionadas)	493.651	35.159	23.401	16.183	418.908
Arrendamentos mercantis a pagar (partes relacionadas)	82.060	32.824	32.824	16.412	-
	<u>747.062</u>	<u>86.851</u>	<u>75.092</u>	<u>89.198</u>	<u>495.921</u>
Circulante	86.851				
Não circulante	660.211				

Controladora	31 de março de 2021				
	Valor contábil	Até 12 meses	Entre 1 e 2 anos	Entre 2 e 5 anos	Acima de 5 anos
Parcerias agrícolas a pagar	214.827	13.935	13.935	41.805	145.152
Parcerias agrícolas a pagar (partes relacionadas)	292.410	39.771	37.141	97.328	118.170
Arrendamentos mercantis a pagar (partes relacionadas)	84.394	26.139	26.139	32.116	-
	<u>591.631</u>	<u>79.845</u>	<u>77.215</u>	<u>171.249</u>	<u>263.322</u>
Circulante	79.845				
Não circulante	511.786				

Consolidado	31 de dezembro de 2021				
	Valor contábil	Até 12 meses	Entre 1 e 2 anos	Entre 2 e 5 anos	Acima de 5 anos
Parcerias agrícolas a pagar	171.351	18.868	18.868	56.603	77.013
Parcerias agrícolas a pagar (partes relacionadas)	493.651	35.159	23.401	16.183	418.908
	<u>665.002</u>	<u>54.027</u>	<u>42.268</u>	<u>72.786</u>	<u>495.921</u>
Circulante	54.027				
Não circulante	610.975				

Consolidado	31 de março de 2021				
	Valor contábil	Até 12 meses	Entre 1 e 2 anos	Entre 2 e 5 anos	Acima de 5 anos
Parcerias agrícolas a pagar	214.827	13.935	13.935	41.805	145.152
Parcerias agrícolas a pagar (partes relacionadas)	292.410	39.771	37.141	97.328	118.170
	<u>507.237</u>	<u>53.706</u>	<u>51.076</u>	<u>139.133</u>	<u>263.322</u>
Circulante	53.706				
Não circulante	453.531				

23 Compromissos**Compromissos de venda de açúcar**

A Controladora possui diversos acordos no mercado de açúcar através dos quais se compromete a vender os volumes desses produtos em safras futuras. Esses volumes relacionados aos compromissos estão assim apresentados:

Notas Explicativas

*Jalles Machado S.A.
Informações contábeis trimestrais - ITR em
31 de dezembro de 2021*

Produto	31/12/2021	31/03/2021
Açúcar (em toneladas) - Unidade Jalles Machado	47.874	14.647
Etanol (em m ³)	4.377	1.807

Os compromissos por safra são os seguintes:

Safra	31/12/2021	31/03/2021
Açúcar		
2019/2020 (em toneladas)	2.238	975
2020/2021 (em toneladas)	8.811	13.672
2021/2022 (em toneladas)	36.825	-
	<u>47.874</u>	<u>14.647</u>
Etanol		
2020/2021 (em m ³)	-	1.807
2021/2022 (em m ³)	4.377	-
	<u>4.377</u>	<u>1.807</u>

24 Partes relacionadas***Operações com pessoal-chave da Administração******Remuneração de pessoal-chave da Administração***

O pessoal-chave da Administração da Companhia é composto pela Diretoria e membros dos Conselhos de Administração e de Auditoria, eleitos por ocasião da Assembleia Geral Ordinária. Os montantes referentes à remuneração do pessoal-chave da Administração durante o período de nove meses findo em 31 de dezembro de 2021 à título de benefícios de curto prazo foram de R\$ 5.128 (R\$ 5.279 em 31 de dezembro de 2020), registrados no grupo de despesas administrativas, e incluem salários, honorários, remunerações variáveis e benefícios diretos e indiretos.

A Companhia e suas controladas não possuem outros tipos de remuneração, tais como benefícios pós-emprego, outros benefícios de longo prazo ou benefícios de rescisão de contrato de trabalho.

Outras transações com partes relacionadas

Os principais saldos de ativos e passivos em 31 de dezembro de 2021 e 31 de março de 2021, bem como as transações que influenciaram o resultado dos períodos de nove meses findos em 31 de dezembro de 2021 e 2020, relativas a operações com partes relacionadas, decorrem principalmente de transações de acionistas e companhias ligadas ao mesmo grupo econômico.

Notas Explicativas

Jalles Machado S.A.
Informações contábeis trimestrais - ITR em
31 de dezembro de 2021

	Controladora							
	Ativo		Passivo		Resultado			
	31/12/2021	31/03/2021	31/12/2021	31/03/2021	31/12/2021 (9 meses)	31/12/2020 (9 meses)	31/12/2021 (3 meses)	31/12/2020 (3 meses)
Circulante								
Bancos conta movimento (nota 3) (c)	1.722	2.858	-	-	-	-	-	-
Aplicações financeiras (nota 3) (c)	54.746	65.138	-	-	3.362	536	1.530	393
Estoques (nota 6)	18	52	-	-	(282)	(527)	(56)	(230)
	<u>56.486</u>	<u>68.048</u>	<u>-</u>	<u>-</u>	<u>3.080</u>	<u>9</u>	<u>1.474</u>	<u>163</u>
Dividendos								
Jalles Machado Empreendimentos Imobiliários S/A	-	14.066	-	-	-	-	-	-
	<u>-</u>	<u>14.066</u>	<u>-</u>	<u>-</u>	<u>-</u>	<u>-</u>	<u>-</u>	<u>-</u>
Circulante								
Clientes e fornecedores (nota 5) (nota 12)								
Albioma Codora Energia S/A (a) (b)	-	-	-	-	870	1.478	-	-
Albioma Esplanada Energia S/A.	-	-	-	-	(767)	392	1	1.508
Agrojalles S.A.(i)	458	-	-	-	5	-	5	-
Goiás Látex S/A – Vendas	-	14	-	-	153	201	14	70
Jalles Machado Empreendimentos Imobiliários S/A	15	-	-	-	45	45	15	15
Vera Cruz Agropecuária Ltda	2	1	-	-	7	8	4	2
Outras partes relacionadas	2	3	-	-	11	5	11	(2)
CTC - Centro de Tecnologia Canavieira	25	-	-	-	(3.490)	(6.224)	(1.738)	-
	<u>502</u>	<u>18</u>	<u>-</u>	<u>-</u>	<u>(3.166)</u>	<u>(4.095)</u>	<u>(1.688)</u>	<u>1.593</u>
Remuneração de garantias a acionistas (h)	-	-	5.510	-	(5.931)	(3.721)	(5.509)	(1.112)
Arrendamentos (Nota 22)								
Arrendamentos a pagar (e)	-	-	32.824	26.139	(10.315)	(10.930)	(1.267)	3.132
Parcerias agrícolas a pagar (d)	-	-	35.159	39.773	(7.341)	(6.946)	(6.542)	(2.066)
	<u>-</u>	<u>-</u>	<u>67.983</u>	<u>65.912</u>	<u>(17.656)</u>	<u>(17.876)</u>	<u>(7.809)</u>	<u>1.066</u>
Não Circulante (Nota 5)								
Esplanada Bioenergia S/A	-	-	-	-	-	3	-	1
Goiás Látex S/A	-	-	-	-	-	4	-	3
Vera Cruz Agropecuária Ltda	-	-	-	-	-	4	-	-
	<u>-</u>	<u>-</u>	<u>-</u>	<u>-</u>	<u>-</u>	<u>11</u>	<u>-</u>	<u>4</u>
Contas a receber e outros recebíveis (Nota 5)								
Agrojalles S.A. (i)	667	-	-	-	1.331	-	1.331	-
Direitos de uso (Nota 22)								
Direito de uso - parcerias (f)	493.651	292.410	-	-	(35.555)	(27.533)	(20.440)	(9.004)
Direito de uso - arrendamentos (g)	82.060	82.108	-	-	(48)	(9.285)	(8.206)	(6.201)
	<u>575.711</u>	<u>374.518</u>	<u>-</u>	<u>-</u>	<u>(35.603)</u>	<u>(36.818)</u>	<u>(28.646)</u>	<u>(15.205)</u>
Arrendamentos (Nota 22)								
Arrendamentos a pagar (e)	-	-	49.236	58.255	(15.472)	-	362	-
Parcerias agrícolas a pagar (d)	-	-	458.492	252.639	(95.724)	-	(88.184)	-
	<u>-</u>	<u>-</u>	<u>507.728</u>	<u>310.894</u>	<u>(111.196)</u>	<u>-</u>	<u>(87.822)</u>	<u>-</u>

Notas Explicativas

Jalles Machado S.A.
 Informações contábeis trimestrais - ITR em
 31 de dezembro de 2021

	Consolidado							
	Ativo		Passivo		Resultado			
	31/12/2021	31/03/2021	31/12/2021	31/03/2021	31/12/2021 (9 meses)	31/12/2020 (9 meses)	31/12/2021 (3 meses)	31/12/2020 (3 meses)
Circulante								
Bancos conta movimento (nota 3) (c)	1.909	4.347	-	-	-	-	-	-
Aplicações financeiras (nota 3) (c)	68.293	71.951	-	-	3.792	616	1.704	407
Estoques (nota 6)	18	52	-	-	(282)	(482)	(56)	(277)
	<u>70.220</u>	<u>76.350</u>	<u>-</u>	<u>-</u>	<u>3.510</u>	<u>134</u>	<u>1.648</u>	<u>130</u>
Circulante								
Cientes e fornecedores								
Vera Cruz Agropecuária Ltda	2	1	-	-	7	8	4	6
Goiás Látex S.A.	-	14	-	-	153	-	14	-
Albioma Codora Energia S/A	-	-	-	-	870	1.478	-	-
Albioma Esplanada Energia S/A.	-	-	-	-	(767)	392	1	1.508
Agrojalles S.A. (i)	458	-	-	-	5	-	5	-
CTC - Centro de Tecnologia Canavieira	25	-	-	-	(3.490)	(6.224)	(1.738)	-
Outras partes relacionadas	2	3	-	-	11	31	11	(44)
	<u>487</u>	<u>18</u>	<u>-</u>	<u>-</u>	<u>(3.216)</u>	<u>(4.315)</u>	<u>(1.708)</u>	<u>1.470</u>
Remuneração de garantias a acionistas (h)	-	-	5.510	-	(5.931)	(3.721)	(5.509)	(1.112)
Arrendamentos (Nota 22)								
Parcerias agrícolas a pagar (d)	-	-	35.159	39.773	(7.341)	(6.946)	(6.542)	(5.159)
Não Circulante - Contas a receber (nota 5)								
Vera Cruz Agropecuária Ltda	-	-	-	-	-	4	-	4
Agrojalles S.A. (i)	667	-	-	-	1.331	-	1.331	-
	<u>667</u>	<u>-</u>	<u>-</u>	<u>-</u>	<u>1.331</u>	<u>4</u>	<u>1.331</u>	<u>4</u>
Direitos de uso (Nota 22)								
Direitos de uso - parceria agrícola (f)	493.651	292.410	-	-	(35.555)	(27.533)	(20.440)	(17.226)
Arrendamentos (Nota 22)								
Parcerias agrícolas a pagar (d)	-	-	458.492	252.639	(95.724)	-	(88.184)	-

Notas Explicativas

*Jalles Machado S.A.
Informações contábeis trimestrais - ITR em
31 de dezembro de 2021*

- (a) Venda de mercadorias e prestação de serviços diversos para a coligada Albioma Codora Energia S.A. e Albioma Esplanada Energia S.A.
- (b) Aquisição e venda de mercadorias e serviços da coligada Albioma Esplanada Energia S.A. e Albioma Esplanada Energia S.A.
- (c) Saldo correspondente a conta corrente, aplicações financeiras com incidência de juros à remuneração de mercado junto ao Banco Coopercred, cooperativa de crédito onde a Companhia é cotista.
- (d) Parcerias agrícolas são com os acionistas e Companhias do mesmo grupo econômico, para cultivo de cana-de-açúcar, que apesar da natureza jurídica ser parceria rural na forma do Estatuto da Terra (Lei nº 4.504 de 30 de novembro de 1964 com alterações pela Lei nº 11.443 de 05 de janeiro de 2007) passaram a ser enquadrados no conceito de direito de uso da norma contábil em conformidade com o CPC 06(R2)/IFRS 16. O cálculo do preço da cana para fins de pagamento de parcerias se baseia no valor do ATR precificado pela metodologia da Consecana utilizando o mix de produtos e preços praticados pela Jalles Machado S.A.. Esse valor sofre ajuste conforme o prazo contratual, volume de produção, capacidade de irrigação, viabilidade de produção de cana orgânica, extensão da fazenda, distância, qualidade do solo, relevo e interesse estratégico, tais condições específicas foram devidamente negociadas entre as partes.
- (e) Contrato de arrendamento de parque industrial da controlada Jalles Machado Empreendimentos Imobiliários S.A onde a Companhia tem instalada a filial Unidade Otávio Lage.
- (f) Direitos de uso de terras arrendadas em modalidade de parcerias agrícolas. Parcerias agrícolas acionistas e Companhias do mesmo grupo econômico para cultivo de cana-de-açúcar, que apesar da natureza jurídica ser parceria rural na forma do Estatuto da Terra (Lei nº 4.504 de 30 de novembro de 1964 com alterações pela Lei nº 11.443 de 05 de janeiro de 2007) passaram a ser enquadrados no conceito de direito de uso da norma contábil em conformidade com o CPC 06(R2)/IFRS 16. O cálculo do preço da cana para fins de pagamento de parcerias se baseia no valor do ATR precificado pela metodologia da Consecana utilizando o mix de produtos e preços praticados pela Jalles Machado S.A.. Esse valor sofre ajuste conforme o prazo contratual, volume de produção, capacidade de irrigação, viabilidade de produção de cana orgânica, extensão da fazenda, distância, qualidade do solo, relevo e interesse estratégico, tais condições específicas foram devidamente negociadas entre as partes.
- (g) Direito de uso sobre o arrendamento de parque industrial entre a Controladora e a Jalles Machado Empreendimentos Imobiliários S.A..
- (h) Remuneração de garantias (reais e fidejussórias) prestadas em contratos financeiros celebrados pela Jalles Machado S.A., onde os acionistas assumiram responsabilidade solidária para o cumprimento de todas as obrigações principais e acessórias. Prazo: prazo de duração de cada contrato financeiro, ou seja, enquanto perdurar a garantia. Taxa de remuneração: 1,60% a.a. equivalente a 80% do valor da carta fiança bancária – conforme cotação realizada com três instituições bancárias de grande porte.

Venda de 25% da aeronave para a Agrojalles S.A. conforme contrato firmado entre as partes em 07 de dezembro de 2021. A Agrojalles S.A. pagou em 22 de dezembro 2021 o correspondente à 25% da diferença entre o valor de mercado da aeronave e o saldo devedor do financiamento e pagará o percentual equivalente a 25% do valor de cada parcela vincenda da dívida contratada em 20 de julho de 2018. Na data de celebração do contrato restavam 33 parcelas a serem pagas.

Em 22 de abril de 2015 a Companhia firmou contrato com sua coligada Albioma Codora Energia S.A. e em 2018 com a coligada Albioma Esplanada Bioenergia S.A. com o objeto reunir ativos, insumos, recursos técnicos, humanos e financeiros das partes para produzir energia elétrica e vapor d'água, que utiliza biomassa (bagaço e palha de cana-de-açúcar, cavaco de madeira, serragem, dentre outros compostos) e tem vigência até 15 de março de 2035, sendo a Companhia a responsável pelo fornecimento dos insumos, recebendo em troca energia elétrica.

Benefícios a empregados

A Companhia e suas controladas fornecem aos seus colaboradores benefícios que englobam basicamente: alimentação, transporte, bolsa de estudos, seguro de vida, assistência médica, assistência odontológica, farmácia, educação, entre outros.

A Companhia e suas controladas incluem em suas políticas de recursos humanos o Programa de Participação nos Resultados (PPR), sendo elegíveis todos os colaboradores com vínculo

Notas Explicativas

*Jalles Machado S.A.
Informações contábeis trimestrais - ITR em
31 de dezembro de 2021*

empregatício formal. As metas e os critérios de definição e a distribuição da verba de premiação são acordados entre as partes, incluindo os sindicatos que representam os colaboradores, com objetivos de ganhos de produtividade, de competitividade e de motivação e engajamento dos participantes.

Os montantes referentes a benefícios a empregados registrados em despesas administrativas e custo do produto vendido no resultado estão apresentados abaixo:

	Controladora			
	31/12/2021 (9 meses)	31/12/2020 (9 meses)	31/12/2021 (3 meses)	31/12/2020 (3 meses)
Alimentação	7.556	5.565	2.804	1.700
Transporte	13.918	12.211	4.191	3.717
Participação nos lucros	11.646	8.064	3.563	1.205
Assistência médica/odontológica	5.447	4.691	1.740	1.694
Educação	872	1.078	279	315
Bolsa de estudos	34	42	22	10
Outros	5.684	4.471	2.383	1.405
	45.157	36.122	14.982	10.046

	Consolidado			
	31/12/2021 (9 meses)	31/12/2020 (9 meses)	31/12/2021 (3 meses)	31/12/2020 (3 meses)
Alimentação	7.556	5.565	2.804	1.700
Transporte	13.918	12.312	4.191	3.749
Participação nos lucros	11.646	8.064	3.563	1.205
Assistência médica/odontológica	5.447	4.697	1.740	1.684
Educação	872	1.087	279	319
Bolsa de estudos	34	42	22	10
Outros	5.684	4.472	2.383	1.405
	45.157	36.239	14.982	10.072

25 Informações por segmento

Um segmento operacional é um componente da Companhia e suas controladas que desenvolve atividades de negócio das quais pode obter receitas e incorrer em despesas, incluindo receitas e despesas relacionadas com transações com outros componentes da Companhia e suas controladas. Todos os resultados operacionais são revistos frequentemente pela Diretoria Executiva para decisões sobre os recursos a serem alocados ao segmento e para avaliação de seu desempenho, para o qual informações financeiras individualizadas estão disponíveis.

A Companhia e suas controladas possui dois segmentos operacionais de negócio: 1- Açúcar, Etanol e derivados do processo agroindustrial da cana-de-açúcar (AED); e 2- Borracha Natural (operação descontinuada em 31 de dezembro de 2020), conforme divulgado abaixo. As atividades apresentadas na coluna “Outros” não se qualificam como segmentos operacionais e representam atividades não alocadas a segmentos.

A administração definiu os segmentos operacionais da Companhia e suas controladas, com base nos relatórios utilizados para a tomada de decisões estratégicas, revisados pelos principais tomadores de decisão, sendo eles: a Diretoria Executiva conforme as alçadas estabelecidas no processo implementado pela Companhia e suas controladas.

Notas Explicativas

Jalles Machado S.A.
Informações contábeis trimestrais - ITR em
31 de dezembro de 2021

As análises são realizadas segmentando o negócio sob a ótica dos processos industriais pela Companhia e pelas suas controladas, compondo os seguintes segmentos:

- Açúcar, etanol e derivados do processo agroindustrial da cana-de-açúcar (AED).
 - Borracha natural (operação descontinuada em 31 de dezembro de 2020).
- As análises de desempenho dos segmentos operacionais são realizadas com base na demonstração do resultado por negócio, com foco na rentabilidade:

	31/12/2021		
	AED	Outros	Total
Receita Bruta			
Mercado interno			
Etanol	516.854	-	516.854
Açúcar branco	454.425	-	454.425
Açúcar orgânico	27.542	-	27.542
Soja	2.641	-	2.641
Saneantes	119.332	-	119.332
Derivados de levedura	6.424	-	6.424
CBIOS	7.578	-	7.578
Outras vendas	2.989	-	2.989
	<u>1.137.785</u>	<u>-</u>	<u>1.137.785</u>
Mercado externo			
Açúcar branco	31.849	-	31.849
Açúcar orgânico	114.572	-	114.572
	<u>146.421</u>	<u>-</u>	<u>146.421</u>
(-) Impostos, contr. e deduções sobre vendas	<u>(210.401)</u>	<u>(944)</u>	<u>(211.345)</u>
Receita Líquida	<u>1.073.805</u>	<u>(944)</u>	<u>1.072.861</u>
Custo dos produtos vendidos	(531.242)	-	(531.242)
Variação do Valor de Mercado do Ativo Biológico	140.764	-	140.764
Lucro bruto	<u>683.327</u>	<u>(944)</u>	<u>682.383</u>
Despesas com vendas	(69.710)	-	(69.710)
Demais despesas operacionais, líquidas	58.635	7	58.642
Lucro operacional	<u>672.252</u>	<u>(937)</u>	<u>671.315</u>
Participação nos lucros de empresas investidas por equivalência patrimonial	19.791		19.791
Resultado financeiro	(382.511)	479	(382.032)
Resultado antes dos tributos	309.551	(458)	309.093
Imposto de renda e contribuição social correntes e diferidos	(31.199)	(2.970)	(34.169)
Resultado do período	<u>278.352</u>	<u>(3.428)</u>	<u>274.924</u>

Notas Explicativas

Jalles Machado S.A.
Informações contábeis trimestrais - ITR em
31 de dezembro de 2021

	31/12/2020			Total
	AED	Borracha	Outros	
Receita Bruta				
Mercado interno				
Etanol	259.195	-	-	259.195
Açúcar branco	222.579	-	-	222.579
Açúcar orgânico	14.672	-	-	14.672
Soja	892	-	-	892
Saneantes	94.359	-	-	94.359
Derivados de levedura	7.939	-	-	7.939
Outras vendas	2.850	-	-	2.850
	<u>602.486</u>	<u>-</u>	<u>-</u>	<u>602.486</u>
Mercado externo				
Açúcar branco	84.912	-	-	84.912
Açúcar orgânico	202.122	-	-	202.122
	<u>287.034</u>	<u>-</u>	<u>-</u>	<u>287.034</u>
(-) Impostos, contr. e deduções sobre vendas	(121.877)	-	(743)	(122.620)
Receita Líquida	<u>767.643</u>	<u>-</u>	<u>(743)</u>	<u>766.900</u>
Custo dos produtos vendidos	(469.738)	-	-	(469.738)
Variação do Valor de Mercado do Ativo Biológico	99.637	-	-	99.637
Lucro bruto	<u>397.542</u>	<u>-</u>	<u>(743)</u>	<u>396.799</u>
Despesas com vendas	(81.948)	-	-	(81.948)
Demais despesas operacionais, líquidas	(5.757)	-	(100)	(5.857)
Lucro operacional	<u>309.837</u>	<u>-</u>	<u>(843)</u>	<u>308.994</u>
Participação nos lucros de empresas investidas por equivalência patrimonial	12.932			12.932
Resultado financeiro	(182.711)	-	(194)	(182.905)
Resultado antes dos tributos	140.058	-	(1.037)	139.021
Imposto de renda e contribuição social correntes e diferidos	(37.988)	-	(2.296)	(40.284)
Resultado das operações continuadas	<u>102.070</u>	<u>-</u>	<u>(3.333)</u>	<u>98.737</u>
Resultado líquido das operações descontinuadas (líquido de impostos)	-	534	-	534
Resultado do período	<u>102.070</u>	<u>534</u>	<u>(3.333)</u>	<u>99.271</u>

No período de nove meses findo em 31 de dezembro de 2021 nenhum cliente da Companhia respondeu por 10% ou mais das receitas líquidas (no mesmo período em 2020, um cliente do segmento de Açúcar, Etanol e Derivados respondeu por 10% das receitas líquidas).

Ativos e passivos operacionais por segmento:

Os principais ativos e passivos operacionais da Companhia e suas controladas foram segregados por segmento e estão abaixo apresentados.

Notas Explicativas

Jalles Machado S.A.
Informações contábeis trimestrais - ITR em
31 de dezembro de 2021

Ativo	AED		TOTAL	
	31/12/2021	31/03/2021	31/12/2021	31/03/2021
Circulante				
Caixa e equivalentes de caixa	855.864	1.194.100	855.864	1.194.100
Aplicações financeiras vinculadas	76	26.635	76	26.635
Contas a receber e outros recebíveis	43.674	36.523	43.674	36.523
Estoques	318.365	76.621	318.365	76.621
Adiantamento a fornecedores	2.676	14.133	2.676	14.133
Ativos biológicos	517.370	369.899	517.370	369.899
Operações de hedge	4.807	6.991	4.807	6.991
Impostos e contribuições a recuperar	35.794	36.494	35.794	36.494
Imposto de renda e contribuição social a recuperar	7.431	6.262	7.431	6.262
Outros ativos	4.293	2.563	4.293	2.563
Total do ativo circulante	1.790.350	1.770.221	1.790.350	1.770.221
Não circulante				
Realizável a longo prazo				
Aplicações financeiras vinculadas	319	1.685	319	1.685
Contas a receber e outros recebíveis	667	-	667	-
Instrumentos financeiros derivativos	47.300	24.713	47.300	24.713
Depósitos judiciais	99.057	87.166	99.057	87.166
Impostos e contribuições a recuperar	8.650	6.512	8.650	6.512
Investimentos	111.882	101.928	111.882	101.928
Imobilizado	1.023.266	952.519	1.023.266	952.519
Direitos de uso	679.513	507.237	679.513	507.237
Intangível	7.736	9.121	7.736	9.121
Total do ativo não circulante	1.978.390	1.690.881	1.978.390	1.690.881
Total do ativo	3.768.740	3.461.102	3.768.740	3.461.102

Notas Explicativas

Jalles Machado S.A.
Informações contábeis trimestrais - ITR em
31 de dezembro de 2021

	AED		TOTAL	
	31/12/2021	31/03/2021	31/12/2021	31/03/2021
Passivo				
Circulante				
Empréstimos e financiamentos	283.178	427.668	283.178	427.668
Arrendamentos a pagar	54.027	53.706	54.027	53.706
Fornecedores e outras contas a pagar	120.765	42.992	120.765	42.992
Operações de hedge	175.170	105.094	175.170	105.094
Provisões e encargos trabalhistas	20.875	20.858	20.875	20.858
Obrigações fiscais	18.070	12.514	18.070	12.514
Dividendos a pagar	-	10.800	-	10.800
Imposto de renda e contribuição social a recolher	1.051	765	1.051	765
Adiantamento de clientes	19.497	11.202	19.497	11.202
Total do passivo circulante	692.633	685.599	692.633	685.599
Não circulante				
Empréstimos e financiamentos	800.528	993.045	800.528	993.045
Arrendamentos a pagar	610.975	453.531	610.975	453.531
Instrumentos financeiros derivativos	182.960	62.500	182.960	62.500
Impostos de renda e contribuição social diferidos	126.947	95.749	126.947	95.749
Obrigações fiscais	4.415	10.523	4.415	10.523
Fornecedores e outras contas a pagar	549	553	549	553
Provisões para contingências	21.559	23.619	21.559	23.619
Total do passivo não circulante	1.747.933	1.639.520	1.747.933	1.639.520
Patrimônio líquido				
Capital social	982.096	989.045	982.096	989.045
Reservas de lucros	214.463	101.164	214.463	101.164
Ajustes de avaliação patrimonial	14.587	15.701	14.587	15.701
Dividendos adicionais propostos	-	30.073	-	30.073
Lucros acumulados	117.028	-	117.028	-
Total do patrimônio líquido	1.328.174	1.135.983	1.328.174	1.135.983
Total do passivo e patrimônio líquido	3.768.740	3.461.102	3.768.740	3.461.102

26 Demonstrações dos fluxos de caixa**Ativo imobilizado**

Durante o período de nove meses findo em 31 de dezembro de 2021 e 2020, conforme mencionado na nota explicativa 9, foram adquiridos ativos imobilizados ao custo total na controladora e no consolidado de R\$ 162.874 e R\$ 62.367, da seguinte forma:

	Controladora e consolidado	
	31/12/2021	31/12/2020
Custo com aquisição imobilizado	308.332	138.130
Saldo de fornecedor no fim do período	(65.568)	(4.506)
Aquisição Plantio	(79.890)	(71.257)
	162.874	62.367

27 Operação descontinuada

Em 31 de dezembro de 2020 a Companhia realizou cisão parcial na qual, dentre outros ativos e passivos, foi cindido o investimento na Goiás Látex S.A., anteriormente controlada pela Companhia e responsável pelo seguimento operacional de borracha natural.

O segmento de borracha natural não era anteriormente classificado como uma operação descontinuada ou como mantido para venda. A demonstração do resultado consolidado,

Notas Explicativas

Jalles Machado S.A.
Informações contábeis trimestrais - ITR em
31 de dezembro de 2021

demonstração do resultado abrangente e demonstração do fluxo de caixa consolidado do exercício comparativo estão sendo reapresentadas para apresentar a operação descontinuada separadamente das operações continuadas.

Resultado líquido de operação descontinuada

	Consolidado	
	31/12/2020 (9 meses)	31/12/2020 (3 meses)
Receita operacional líquida	1.709	799
Custo das vendas e serviços	(1.020)	(469)
Lucro bruto	<u>689</u>	<u>330</u>
Despesas operacionais		
Despesas administrativas e gerais	(117)	(33)
Resultado antes do resultado financeiro e impostos	<u>572</u>	<u>297</u>
Despesas financeiras	(5)	(4)
Receitas financeiras	33	33
Resultado financeiro líquido	<u>28</u>	<u>29</u>
Resultado antes dos impostos de renda e contribuição social	<u>600</u>	<u>326</u>
Imposto de renda e contribuição social correntes	(65)	(36)
Resultado líquido das operações descontinuadas	<u>535</u>	<u>290</u>
Resultado básico e diluído por ação (em reais)	<u>-</u>	<u>-</u>

Resultado abrangentes de operação descontinuada

	31/12/2020 (9 meses)	31/12/2020 (3 meses)
Resultado do exercício	535	290
Resultado abrangente	-	-
Resultado abrangente total	<u>535</u>	<u>290</u>

Notas Explicativas

Jalles Machado S.A.
Informações contábeis trimestrais - ITR em
31 de dezembro de 2021

Fluxos de caixa provenientes das (utilizado nas) operações descontinuadas

	Consolidado
	31/12/2020
	(9 meses)
Fluxo de caixa de atividades operacionais	
Resultado do período	535
Depreciação de lavoura	119
Amortização de tratos culturais	234
Impostos e contribuições correntes	65
Juros provisionados de empréstimos e financiamentos	4
Variações em:	
Contas a receber e outros recebíveis	57
Estoques	(121)
Ativos biológicos	(746)
Adiantamento a fornecedores	(750)
Fornecedores e outras contas a pagar	499
Provisões e encargos trabalhistas	(70)
Obrigações fiscais	11
Imposto de renda e contribuição social pagos	(61)
Fluxo de caixa líquido utilizado das atividades operacionais	(225)
Fluxo de caixa de atividades de investimentos	
Aquisição de outros investimentos	(6)
Fluxo de caixa líquido utilizado nas atividades de investimentos	(6)
Fluxo de caixa de atividades de financiamentos	
Empréstimos e financiamentos tomados	300
Caixa líquido decorrente das (utilizado nas) atividades de financiamentos	300
Aumento (redução) em caixa e equivalentes de caixa	70
Caixa e equivalentes no início do período	271
Caixa e equivalentes no fim do período	341
Aumento em caixa e equivalentes de caixa	70

Notas Explicativas

Jalles Machado S.A.
Informações contábeis trimestrais - ITR em
31 de dezembro de 2021

Efeito na posição financeira do consolidado da Companhia*(Em milhares de Reais)*

Ativo	31/12/2020	Passivo	31/12/2020
Circulante		Circulante	
Caixa e equivalentes de caixa	341	Empréstimos e financiamentos	300
Contas a receber e outros recebíveis	112	Fornecedores e outras contas a pagar	35
Estoques	133	Provisões e encargos trabalhistas	154
Adiantamento a fornecedores	750	Obrigações fiscais	81
Ativos biológicos	746	Imposto de renda e contribuição social a recolher	35
Impostos e contribuições a recuperar	1		
	<u>1</u>	Total do passivo circulante	<u>605</u>
Total do ativo circulante	<u>2.083</u>		
		Não circulante	
Não circulante		Fornecedores e outras contas a pagar	549
Investimentos	226		
Imobilizado	7.244	Total do passivo não circulante	<u>549</u>
	<u>7.244</u>		
Total do ativo não circulante	<u>7.470</u>	Patrimônio líquido	
		Capital social	8.000
		Reservas de lucros	40
		Lucros acumulados	359
		Total do patrimônio líquido	<u>8.399</u>
Total do ativo	<u>9.553</u>	Total do passivo e patrimônio líquido	<u>9.553</u>

28 Eventos subsequentes**Emissão de Debêntures Incentivadas**

A Companhia captou, em 05/01/2022, sua primeira emissão de debêntures verdes, não conversíveis em ações, da espécie quirografária, emitida em 2 (duas) séries, nos termos da Instrução da CVM nº 400, de 29 de dezembro de 2003. O volume inicial da oferta foi de R\$ 400.000 e, devido à maior demanda do mercado, foi exercido parcialmente o lote adicional, perfazendo o montante total de R\$ 451.000.

A operação não conta com qualquer tipo de garantia e foi coordenada pela XP Investimentos e UBS BB, teve *rating* AAA(bra) atribuído pela Standard & Poor's Ratings do Brasil Ltda e certificação verde emitida pela Sitawi, além de contar com a XP Investimentos como Formador de Mercado.

A primeira série tem prazo de vencimento em 7 anos, com amortização única e taxa de juros remuneratórios de IPCA+ 5,5923% ao ano, enquanto a segunda série tem vencimento em 10 anos, com amortizações no 8º, 9º e 10º anos e taxa de juros remuneratórios de IPCA+ 5,8041% ao ano, ambos com base 252 dias úteis.

Os documentos da oferta, bem como o parecer da Sitawi, estão disponíveis no site de RI da Companhia e da Comissão de Valores Mobiliários – CVM.

Elevação de *rating* nacional

Em 01 de fevereiro de 2022, a Fitch Ratings elevou o Rating Nacional de Longo Prazo da Companhia de A+ (bra) para AA-(bra), definindo perspectiva de *ratings* corporativos como “estável”.

Notas Explicativas

Jalles Machado S.A.
Informações contábeis trimestrais - ITR em
31 de dezembro de 2021

* * *

Composição da Administração

Conselho de Administração

Oscar de Paula Bernardes Neto
Presidente e Conselheiro Independente

Otávio Lage de Siqueira Filho
Membro

Alexandre Lahóz Mendonça de Barros
Vice-Presidente e Conselheiro
Independente

Silvia Regina Fontoura de Siqueira
Membro

Plínio Mário Nastari
Conselheiro Executivo

Clóvis Ferreira de Morais
Membro

Gibrail Kinjo Esber Brahim Filho
Membro

Diretoria Executiva

Otávio Lage de Siqueira Filho -
Diretor Presidente

Rodrigo Penna de Siqueira
Diretor Financeiro

Henrique Penna de Siqueira
Diretor Comercial

Joel Soares Alves da Silva
Diretor de Operações

Contador

Nelson Gomes da Silva Neto
CRC/GO nº 011 107/O-2

Pareceres e Declarações / Relatório da Revisão Especial - Sem Ressalva

Aos Acionistas, Conselheiros e Administradores da
Jalles Machado S.A.
Goianésia – GO

Introdução

Revisamos as informações contábeis intermediárias, individuais e consolidadas, da Jalles Machado S.A. (“Companhia”), contidas no Formulário de Informações Trimestrais (ITR) referente ao trimestre findo em 31 de dezembro de 2021, que compreendem o balanço patrimonial em 31 de dezembro de 2021 e as respectivas demonstrações do resultado e do resultado abrangente para os períodos de três e nove meses findos naquela data e das mutações do patrimônio líquido e dos fluxos de caixa para o período de nove meses findo naquela data, incluindo as notas explicativas.

A administração da Companhia é responsável pela elaboração das informações contábeis intermediárias individuais e consolidadas de acordo com o CPC 21(R1) e a norma internacional IAS 34 – Interim Financial Reporting, emitida pelo International Accounting Standards Board – (IASB), assim como pela apresentação dessas informações de forma condizente com as normas expedidas pela Comissão de Valores Mobiliários, aplicáveis à elaboração das Informações Trimestrais (ITR). Nossa responsabilidade é a de expressar uma conclusão sobre essas informações contábeis intermediárias com base em nossa revisão.

Alcance da revisão

Conduzimos nossa revisão de acordo com as normas brasileiras e internacionais de revisão de informações intermediárias (NBC TR 2410 - Revisão de Informações Intermediárias Executada pelo Auditor da Entidade e ISRE 2410 - Review of Interim Financial Information Performed by the Independent Auditor of the Entity, respectivamente). Uma revisão de informações intermediárias consiste na realização de indagações, principalmente às pessoas responsáveis pelos assuntos financeiros e contábeis e na aplicação de procedimentos analíticos e de outros procedimentos de revisão. O alcance de uma revisão é significativamente menor do que o de uma auditoria conduzida de acordo com as normas de auditoria e, conseqüentemente, não nos permitiu obter segurança de que tomamos conhecimento de todos os assuntos significativos que poderiam ser identificados em uma auditoria. Portanto, não expressamos uma opinião de auditoria.

Conclusão sobre as informações intermediárias individuais e consolidadas

Com base em nossa revisão, não temos conhecimento de nenhum fato que nos leve a acreditar que as informações contábeis intermediárias individuais e consolidadas incluídas nas informações trimestrais acima referidas não foram elaboradas, em todos os aspectos relevantes, de acordo com o CPC 21(R1) e a IAS 34, aplicáveis a elaboração de Informações Trimestrais -ITR e apresentadas de forma condizente com as normas expedidas pela Comissão de Valores Mobiliários.

Outros Assuntos - Demonstrações do valor adicionado

As informações trimestrais acima referidas incluem as demonstrações do valor adicionado (DVA), individuais e consolidadas, referentes ao período de nove meses findo em 31 de dezembro de 2021, elaboradas sob a responsabilidade da administração da Companhia e apresentadas como informação suplementar para fins de IAS 34. Essas demonstrações foram submetidas a procedimentos de revisão executados em conjunto com a revisão das informações trimestrais, com o objetivo de concluir se elas estão conciliadas com as informações contábeis intermediárias e registros contábeis, conforme aplicável, e se sua forma e conteúdo estão de acordo com os critérios definidos no Pronunciamento Técnico CPC 09 - Demonstração do Valor Adicionado. Com base em nossa revisão, não temos conhecimento de nenhum fato que nos leve a acreditar que essas demonstrações do valor adicionado não foram elaboradas, em todos os aspectos relevantes, segundo os critérios definidos nessa Norma e de forma consistente em relação às informações contábeis intermediárias individuais e consolidadas tomadas em conjunto.

Ribeirão Preto, 10 de fevereiro de 2022

KPMG Auditores Independentes Ltda.
CRC 2SP-027666/F

Marcos Roberto Bassi
Contador CRC 1SP217348/O-5

Pareceres e Declarações / Relatório Resumido do Comitê de Auditoria (estatutário, previsto em regulamentação específica da CVM)

EXTRATO DA ATA DA REUNIÃO DO COMITÊ DE AUDITORIA ESTATUTÁRIO REALIZADA EM 9 DE FEVEREIRO DE 2022

1 – Data, Hora e Local: Aos 9 (nove) dias de fevereiro de 2022, às 7:30 (sete horas e trinta minutos), realizada com a participação de seus membros e convidados de forma eletrônica por videoconferência por meio do aplicativo “Microsoft Teams”, mediante autorização prevista no § 6º do Artigo 10º do Regimento Interno do Comitê de Auditoria.

2 – Convocação e Presença: O coordenador do comitê, Sr. Ronaldo Tomazella Monteiro, convocou os membros para a reunião por edital de convocação encaminhado via e-mail em 2 (dois) de fevereiro de 2022. A presente reunião contou com a participação dos seguintes Membros: Sr. Ronaldo Tomazella Monteiro, Auditor Independente inscrito na CVM (Membro Coordenador do Comitê de Auditoria) e Sr. Alexandre Lahóz Mendonça de Barros, Engenheiro Agrônomo (Conselheiro de Administração Independente e Membro do Comitê de Auditoria), ambos com mandato de 30/11/2020 a 31/07/2022 e o Sr. Leandro Antonio Marini Pires, Auditor Independente inscrito na CVM (Membro do Comitê de Auditoria), com mandato de 11/01/2021 a 31/07/2022 e o Sr. Oscar Bernardes, Presidente do Conselho de Administração.

Participaram ainda, parcialmente, na qualidade de convidados pelo Coordenador do Comitê de Auditoria, na forma da letra “c” do Parágrafo 1º do Artigo 9º do Regimento Interno, para exposição dos temas em discussão, os administradores da Companhia, Srs.: Otavio Lage de Siqueira e Rodrigo Penna de Siqueira, os colaboradores da Jalles Machado S.A. das áreas de controladoria, auditoria interna, risco, contabilidade e jurídico, os Srs(as): Sr. Ivon Correa Junior e Sr. Nelson Gomes da Silva Neto (Contadores), Sr. Marcos Hissashi Iguti (Gerente de Controladoria e Contabilidade), Sra. Luana Barbosa de Melo Almeida (Auditora Interna), Ivan Zanatta, Dra. Erica Rodrigues Carneiro (Area Jurídica) e os representantes da auditoria, KPMG Auditores Independentes, o Sr. Marcos Roberto Bassi e o Sr. Andre F Silva

3 – Mesa: Sr. Ronaldo Tomazella Monteiro, como Coordenador e o Sr. Leandro Antonio Marini Pires, como secretário.

4 – Ordem do dia: De acordo com o Edital de convocação, a pauta da reunião foi elaborada com assuntos de sua competência regimental, bem como pelos temas propostos pelo Conselho de Administração, com a seguinte ordem do dia:

- a) Avaliar e monitorar a qualidade e integridade das informações trimestrais (3º trimestre 2021/2022), das demonstrações financeiras intermediárias da Companhia e de suas controladas e supervisionar as atividades dos auditores independentes; e,
- b) Outros assuntos regimentais relacionados ao Comitê de Auditoria.

5 – Matérias apreciadas e manifestações do Comitê: Com relação aos temas incluídos na ordem do dia, foi deliberado e aprovado, por unanimidade, o seguinte:

(a) Em relação ao item “a” da ordem do dia, os membros do Comitê de Auditoria Estatutário da Jalles Machado S.A., no exercício de suas atribuições e responsabilidades legais, conforme previsto no Regimento Interno do próprio Comitê, procederam à análise das demonstrações financeiras intermediárias individuais e consolidadas encerradas em 31 de dezembro de 2021, acompanhadas da minuta do relatório preliminar dos auditores independentes relativo ao 3º trimestre do exercício social que será encerrado em 31 de março de 2022, Safra 2021/2022. Tomando em conta as informações prestadas pela Administração da Companhia e com base nas informações recebidas em reunião com os auditores independentes da Companhia, KPMG Auditores Independentes, representados pelo sócio Sr. Marcos Roberto Bassi, este apresentou os trabalhos da auditoria referentes às Demonstrações Financeiras de 31 de dezembro de 2021 e apresentou o Relatório dos Auditores Independentes sobre as demonstrações financeiras individuais e consolidadas, emitido sem ressalvas. Após realizados os esclarecimentos dos auditores independentes, conforme item acima, analisado o Relatório dos Auditores Independentes sobre as Demonstrações Financeiras encerradas em 31 de dezembro de 2022, que será emitido sem ressalvas, feita a apresentação pelo Sr. Marcos Hissashi Iguti (Gerente de Controladoria e Contabilidade) e prestados os esclarecimentos solicitados, não havendo modificações, o Comitê avaliou e decidiu recomendar ao Conselho de Administração a aprovação das Demonstrações Financeiras individuais e consolidadas encerradas em 31 de dezembro de 2021, acompanhadas do relatório preliminar dos auditores independentes, elaborados de acordo com as práticas contábeis adotadas no Brasil e com as normas internacionais de relatório financeiro (IFRS). O Draft das Demonstrações Financeiras Consolidadas da Companhia acompanha a presente ata como Anexo I.

A íntegra da ata de reunião do Comitê de Auditoria Estatutário, realizada em 9 de fevereiro de 2022, encontra-se arquivada na sede da Companhia.

6. Encerramento e Lavratura: Nada mais havendo a ser discutido, a reunião foi encerrada e a ata na forma de sumário foi registrada, lida e assinada digitalmente pelos membros do Comitê de Auditoria, dando ciência a todos que a presente ata e os documentos suportes da presente reunião estão arquivados na sede da Companhia a disposição do Conselho de Administração.

Goianésia, GO, 9 fevereiro de 2022.

Atenciosamente

Ronaldo Tomazella Monteiro
Membro Coordenador do Comitê de Auditoria

Leandro Antonio Marini Pires
Membro do Comitê de Auditoria

Alexandre Lahóz Mendonça de Barros
Membro do Comitê de Auditoria

Pareceres e Declarações / Declaração dos Diretores sobre as Demonstrações Financeiras

Em cumprimento ao inciso VI do artigo 25, da Instrução CVM nº 480 de 7 de dezembro de 2009, os abaixo assinados Diretores da JALLES MACHADO S.A., sociedade por ações, com sede na Cidade de Goianésia, Estado de Goiás, na Fazenda São Pedro, Rodovia GO 080, KM 75,1185, s/n, CEP 76.388-899 inscrita no CNPJ/ME sob nº 02.635.522/0001- 95 ("Companhia"), declaram que reviram, discutiram e concordam com as informações contábeis, individuais e consolidadas, da Companhia referentes ao período de nove meses findo em 31 de dezembro de 2021.

Goianésia, 10 de fevereiro de 2022.

OTÁVIO LAGE DE SIQUEIRA FILHO
Diretor Presidente

RODRIGO PENNA DE SIQUEIRA
Diretor Financeiro e de Relações com Investidores

Pareceres e Declarações / Declaração dos Diretores sobre o Relatório do Auditor Independente

Em cumprimento ao inciso V do artigo 25 e artigo 29, da Instrução CVM nº 480 de 7 de dezembro de 2009, os abaixo assinados Diretores da JALLES MACHADO S.A., sociedade por ações, com sede na Cidade de Goianésia, Estado de Goiás, na Fazenda São Pedro, Rodovia GO 080, KM 75,1185, s/n, CEP 76.388-899 inscrita no CNPJ/ME sob nº 02.635.522/0001- 95 (“Companhia”), declaram que reviram, discutiram e concordam com as opiniões expressas no Relatório da KPMG Auditores Independentes (“KPMG”) sobre as Informações Contábeis Intermediárias da Companhia, emitidas nesta data, relativas ao período de nove meses encerrado em 31 de dezembro de 2021.

Goianésia, 10 de fevereiro de 2022

OTÁVIO LAGE DE SIQUEIRA FILHO
Diretor Presidente

RODRIGO PENNA DE SIQUEIRA
Diretor Financeiro e de Relações com Investidores